



ΣΤΑΤΙΣΤΙΚΗ

ΤΟΥ ΔΗΛΩΘΕΝΤΟΣ ΕΙΣΘΗΜΑΤΟΣ

ΦΥΣΙΚΩΝ ΠΡΟΣΩΠΩΝ

ΚΑΙ ΤΗΣ ΦΟΡΟΛΟΓΙΑΣ ΑΥΤΟΥ


ΚΑΤΑ ΤΟ ΟΙΚΟΝΟΜΙΚΟΝ ΕΤΟΣ 1961



ΕΛΛΗΝΙΚΗ ΔΗΜΟΚΡΑΤΙΑ
ΥΠΟΥΡΓΕΙΟ ΠΑΙΔΕΙΑΣ ΚΑΙ ΘΡΗΣΚΕΥΜΑΤΩΝ
ΙΝΣΤΙΤΟΥΤΟ ΤΕΧΝΟΛΟΓΙΑΣ ΥΠΟΛΟΓΙΣΤΩΝ ΚΑΙ ΕΚΔΟΣΕΩΝ ΔΙΔΑΚΤΙΚΩΝ ΒΙΒΛΙΩΝ
Αθήνα, 1982

ΕΛΛΗΝΙΚΗ ΔΗΜΟΚΡΑΤΙΑ
ΥΠΟΥΡΓΕΙΟ ΠΑΙΔΕΙΑΣ ΚΑΙ ΘΡΗΣΚΕΥΜΑΤΩΝ
ΙΝΣΤΙΤΟΥΤΟ ΤΕΧΝΟΛΟΓΙΑΣ ΥΠΟΛΟΓΙΣΤΩΝ ΚΑΙ ΕΚΔΟΣΕΩΝ ΔΙΔΑΚΤΙΚΩΝ ΒΙΒΛΙΩΝ

ΕΛΛΗΝΙΚΗ
ΤΟΥ ΔΗΛΩΘΕΝΤΟΣ ΕΙΣΘΗΜΑΤΟΣ
ΦΥΣΙΚΩΝ ΠΡΟΣΩΠΩΝ
ΚΑΙ ΤΗΣ ΟΡΓΑΝΩΣΙΑΣ ΑΥΤΟΥ
ΚΑΤΑ ΤΟ ΟΙΚΟΝΟΜΙΚΟΝ ΕΤΟΣ 1981



ΠΕΡΙΕΧΟΜΕΝΑ

	Σελίς
Α'. ΓΕΝΙΚΑ	5
Β'. ΣΥΝΤΟΜΟΣ ΠΕΡΙΓΡΑΦΗ ΧΡΗΣΙΜΟΠΟΙΗΘΕΙΣΗΣ ΣΤΑΤΙΣΤΙΚΗΣ ΕΡΕΥΝΗΣ	5
Β. 1. Πηγαί τών στοιχείων	5
Β. 2. Περιγραφή μεθόδου εκτιμήσεως	5
Β. 3. Αναγωγή τών δεδομένων του δείγματος εις τό σύνολον του πληθυσμού	6
Β. 4. Διακόμεναις δειγματοληψίας	6
Β. 5. Ταξινομήσεις τών στοιχείων	6
Γ'. ΕΠΕΞΗΓΗΣΙΣ ΟΡΩΝ ΤΙΝΩΝ ΑΝΑΦΕΡΟΜΕΝΩΝ ΕΙΣ ΤΟΥΣ ΠΙΝΑΚΑΣ	7
Γ. 1. Δηλωθέντα εισοδήματα	7
Γ. 2. Πηγαί προελεύσεως εισοδήματος	7
Γ. 3. Εκπτώσεις εκ του εισοδήματος	8
Γ. 4. Φορολογητέον εισόδημα και φόρος	9
Γ. 5. Προσδιορισμός τών κυρίων επαγγελματικών ομάδων	9
Δ'. ΤΑ ΚΥΡΙΩΤΕΡΑ ΑΠΟΤΕΛΕΣΜΑΤΑ ΕΚ ΤΗΣ ΕΡΕΥΝΗΣ	10
Δ. 1. Φορολογούμενοι και δηλωθέν υπ' αυτών εισόδημα, κατά εισοδηματικά επίπεδα	10
Δ. 2. Φορολογούμενοι και εισόδημα αυτών, κατά γεωγραφικά περιφέρειας	10
Δ. 3. Πηγαί προελεύσεως εισοδήματος	11
Δ. 4. Διάκρισις του εισοδήματος, αναλόγως του προσώπου τής οικογενείας επ' όνόματι του όποιου έφορολογήθη	15
Δ. 5. Φορολογούμενοι και εισόδημα αυτών, κατά επαγγελματικές ομάδας	16
Δ. 6. Δηλωθέν οικογενειακών εισόδημα υπό φορολογουμένων εκάστης τών επαγγελματικών ομάδων, αναλόγως τής πηγής προελεύσεως αυτού	17
Δ. 7. Φορολογούμενοι εκάστης τών επαγγελματικών ομάδων, κατά εισοδηματικά επίπεδα	17
Δ. 8. Απαλλαγαι και εκπτώσεις εκ του εισοδήματος	17
Δ. 9. Φορολογητέον εισόδημα και φόρος	19
Ε'. ΒΑΣΙΚΟΙ ΠΙΝΑΚΕΣ ΦΟΡΟΛΟΓΙΑΣ ΔΗΛΩΘΕΝΤΟΣ ΕΙΣΟΔΗΜΑΤΟΣ	25
ΣΤ'. ΣΥΓΚΡΙΤΙΚΗ ΑΝΑΛΥΣΙΣ ΚΑΙ ΠΙΝΑΚΕΣ ΦΟΡΟΛΟΓΙΑΣ ΕΙΣΟΔΗΜΑΤΟΣ ΚΑΤΑ ΤΑ ΟΙΚΟΝΟΜΙΚΑ ΕΤΗ 1958, 1959, 1960 ΚΑΙ 1961	43
Ζ'. ΧΡΗΣΙΜΟΠΟΙΗΘΕΝΤΑ ΕΝΤΥΠΑ	53



ΕΙΣΑΓΩΓΗ

Α. ΓΕΝΙΚΑ

Ἡ Ἐθνικὴ Στατιστικὴ Ὑπηρεσία τῆς Ἑλλάδος (Ε.Σ.Υ.Ε.), ἐν συνεργασίᾳ μετὰ τῆς Γενικῆς Διευθύνσεως Φορολογίας τοῦ Ὑπουργείου Οἰκονομικῶν, ὡς καὶ κατὰ τὰ προηγούμενα ἔτη, ἀνέλαβε, κατὰ τὸν Ἰούνιον τοῦ 1961, τὴν ἐπεξεργασίαν δείγματος ἐκ τῶν ὑποβληθεισῶν ἐμπροθέσμως θετικῶν δηλώσεων φόρου εισοδήματος ὑπὸ τῶν φυσικῶν προσώπων, κατὰ τὸ οἰκονομικὸν ἔτος 1961, διὰ τὰ κτηθέντα ὑπ' αὐτῶν εισοδήματα ἐντὸς τοῦ προηγούμενου οἰκονομικοῦ ἔτους 1960.

Σκοπὸς τῆς στατιστικῆς ταύτης ἐρεῦνης ἦτο νὰ παράσχη εἰς τὴν Δημοσιονομικὴν Διοίκησιν, ὡς καὶ κατὰ τὰ παρελθόντα ἔτη, ἐντὸς συντόμου χρόνου, ἀξιοπίστους ἐκτιμήσεις στατιστικῶν πληροφοριῶν, ἐν σχέσει μετὰ τὰ δηλωθέντα εισοδήματα καὶ τὸν βεβαιωθέντα φόρον, τὴν σύνθεσιν τοῦ εισοδήματος κατὰ πηγὰς προελεύσεως, τὴν κατανομήν τῶν φορολογουμένων κατὰ εισοδηματικά ἐπίπεδα, ἐπαγγέλματα καὶ περιοχάς, τὴν φορολογικὴν ἐπιβάρυνσιν αὐτῶν, ὡς καὶ ἕτερα χρήσιμα στατιστικὰ στοιχεῖα.

Ὁ ὅλικός ἀριθμὸς τῶν ὑποβληθεισῶν ὡς ἄνω δηλώσεων φόρου εισοδήματος ἀνῆλθεν εἰς 285.899 (1), τὸ δὲ συνολικῶς δηλωθὲν ὑπὸ τῶν φορολογουμένων τούτων εισόδημα ἦτο 15.731,6 ἑκατ. δραχμῶν. Τὸ προελθὸν ἐκ τοῦ εισοδήματος τούτου φορολογητέον εισόδημα ἦτο 9.061,1 ἑκατ. δραχμῶν καὶ ὁ ἀναλογῶν εἰς αὐτὸ φόρος 1.442,6 ἑκατ. δραχμῶν. Δέον νὰ σημειωθῆ, ὅτι κατὰ τὸ οἰκονομικὸν ἔτος 1961, οὐδεμίᾳ οὐσιώδους μεταβολῆ ἐγένετο εἰς τὴν νομοθεσίαν, τὴν σχετικὴν πρὸς τὴν φορολογίαν εισοδήματος τῶν φυσικῶν προσώπων.

Β. ΣΥΝΤΟΜΟΣ ΠΕΡΙΓΡΑΦΗ ΧΡΗΣΙΜΟΠΟΙΟΥΜΕΝΗΣ ΣΤΑΤΙΣΤΙΚΗΣ ΕΡΕΥΝΗΣ

Β. 1. Πηγὰι τῶν στοιχείων.

Ὡς καὶ ἀνωτέρω ἐλέχθη, τὰ στοιχεῖα τῆς παρουσίας ἐκθέσεως προέκυψαν ἐκ τῆς ἐπεξεργασίας τῶν ὑποβληθεισῶν, ὑπὸ τῶν φυσικῶν προσώπων, δηλώσεων φόρου εισοδήματος, διὰ τὰ ὑπ' αὐτῶν κτηθέντα ἐντὸς τοῦ οἰκονομικοῦ ἔτους 1960 εισοδήματα. Αἱ δηλώσεις αὗται, συμφώνως πρὸς τὴν σχετικὴν νομοθεσίαν, ἐπιδίδονται ὑπὸ τῶν ὑποχρέων εἰς τὰς κατὰ τόπους Οἰκονομικὰς Ἐφορίας κατὰ τὴν διάρκειαν τοῦ μηνὸς Ἰανουαρίου ἐκάστου ἔτους. Εἰς τὰς ἐν λόγῳ δηλώσεις, οἱ ὑπόχρεοι καταχωρίζουν τὰ, κατὰ τὸ διάστημα τοῦ προηγούμενου οἰκονομικοῦ ἔτους, κτηθέντα εισοδήματα ὑπ' αὐτῶν τούτων, τῆς συζύγου των ἢ ὑπὸ ὀρισμένης προϋποθέσεως, τὰ τυχόν ὑπάρχοντα ταιαῦτα τῶν ἀνηλίκων τέκνων αὐτῶν, κατὰ πηγὴν προελεύσεως.

(1) Ἐκτὸς τῶν δηλώσεων αὐτῶν ὑπεβλήθησαν καὶ 110.000 ταιαῦτα μὴ περιλαμβανόμενα φορολογητέον εισόδημα καὶ συνεπῶς μὴ περιληφθεῖσαι εἰς τὸ δείγμα.

Ὡσαύτως, αἱ ὡς ἄνω δηλώσεις περιέχουν καὶ διάφορα ἄλλα στοιχεῖα, σχετικὰ μετὰ τὴν οἰκογενειακὴν κατάστασιν τῶν φορολογουμένων, τὸ ἐπάγγελμα αὐτῶν κλπ., τὰ ὁποῖα εἶναι ἀπαραίτητα, προκειμένου νὰ ὑπολογισθῇ ὁ ἐπ' αὐτῶν ἀναλογῶν φόρος.

Κατ' ἀρχὴν, ὑποχρέωσιν διὰ τὴν ὑποβολὴν δηλώσεως φόρου εισοδήματος ἔχει πᾶν φυσικὸν πρόσωπον, τὸ ὁποῖον: α) κατοικεῖ ἐν Ἑλλάδι ἢ διαμένει ἐν τῇ Χώρα συνεχῶς ἢ διακεκομμένως ἐπὶ χρονικὸν διάστημα μεγαλύτερον τῶν δύο ἐτῶν, ἐντὸς τῆς πενταετίας ἢ ὁποῖα προηγεῖται τοῦ ἔτους τῆς φορολογίας καὶ β) κατοικεῖ ἐν ἀλλοδαπῇ, ἐφ' ὅσον τὸ ἀντικείμενον τοῦ φόρου, ἦτοι τὸ εισόδημα, πραγματοποιεῖται ἐν Ἑλλάδι.

Ἐκ τῆς ὑποχρέσεως πρὸς ὑποβολὴν δηλώσεως ἐξαιροῦνται αἱ κάτωθι κατηγορίαι φυσικῶν προσώπων:

α) Πρόσωπα τῶν ὁποίων τὸ εισόδημα μηδενίζεται μετὰ τὴν ἀφαίρεσιν ἐξ αὐτοῦ τῶν νομίμων ἀπαλλαγῶν καὶ ἐκπτώσεων (ἀφορολόγητον ὄριον, οἰκογενειακὰ βάρη, νοσήλεια κλπ.).

β) Πρόσωπα τῶν ὁποίων ὁ φόρος εισοδήματος καταβάλλεται ἐξ ὀλοκλήρου διὰ παρακρατήσεως εἰς τὴν πηγὴν (μισθωτοὶ ἐν γένει ἢ συνταξιούχοι, μὴ ἔχοντες ἕτερον εισόδημα ἐκτὸς τοῦ μισθοῦ ἢ τῆς συντάξεώς των) καὶ ἐφ' ὅσον τοῦτο δὲν ὑπερβαίνει τὰς 60.000 δραχμὰς ἐτησίως καὶ

γ) Πρόσωπα ἀσχολούμενα προσωπικῶς ἢ διὰ τῶν μελῶν τῆς οἰκογενείας των εἰς γεωργικὰς ἐπιχειρήσεις καὶ ἂν ἀκόμη χρησιμοποιοῦν ξένους ἐργάτας, ἐφ' ὅσον τὸ ἐξ αὐτῶν ἀκαθάριστον εισόδημα δὲν ὑπερβαίνει τὰς 125.000 δραχμὰς ἐτησίως.

Βάσει τῶν ὑποβαλλομένων δηλώσεων, αἱ ἀρμόδιαι κατὰ τόπους Οἰκονομικαὶ Ἐφορίαι συντάσσουν εἰς τριπλοῦν εἰδικὸν ἔντυπον, τὸ ἀποκαλούμενον «σημειῶμα ἐκκαθαρίσεως καὶ ὑπολογισμοῦ φόρου εισοδήματος». Τὸ ἐν ἀντίτυπον τοῦ σημειώματος τούτου ἀποστέλλεται εἰς τὴν Μηχανογραφικὴν Ὑπηρεσίαν Φορολογίας (Μ.Υ.Φ.). Εἰς τὸ ἐν λόγῳ «σημειῶμα» μεταφέρονται ὅλα τὰ στοιχεῖα τῆς δηλώσεως καὶ ὑπολογίζονται αἱ κατὰ περίπτωσιν ἀντιστοιχοῦσαι ἐκπτώσεις καὶ ἀπαλλαγαί, ὡς καὶ τὸ ἐναπομένον φορολογητέον εισόδημα μετὰ τοῦ ἀναλογούντος φόρου.

Τὰ προελθόντα ἐκ τῶν ἐμπροθέσμως ὑποβληθεισῶν θετικῶν δηλώσεων τοῦ οἰκονομικοῦ ἔτους 1961 καὶ ἀποσταλέντα ἐγκαίρως εἰς τὴν Μ.Υ.Φ. «σημειώματα» ἀπετέλεσαν τὸ πλαίσιον τοῦ πληθυσμοῦ ἐκ τοῦ ὁποίου ἐπελέγη τὸ κατάλληλον δείγμα διὰ τὴν ἐκτίμησιν τῶν δημοσιευομένων χαρακτηριστικῶν καὶ μεγεθῶν, μετὰ τῶν κατανομῶν τῶν.

Β. 2. Περιγραφή μεθόδου ἐκτιμήσεως.

Ἡ παροῦσα στατιστικὴ ἐρευνα, διὰ τῆς ὁποίας ἐγένοντο αἱ ἐκτιμήσεις τῶν εἰς τοὺς ἀκολουθοῦντας βασικοὺς πίνακας παρουσιαζομένων στοιχείων, διεξήχθη διὰ τῆς μεθόδου τῆς ἀπλῆς τυχαίας κατὰ στρώ-

ματα δειγματοληψίας. Κατά την μέθοδον ταύτην, όλοκληρος ὁ πληθυσμός, τῶν ὑπὸ τῆς Μ.Υ.Φ. παραληφθέντων «σημειωμάτων», διηρέθη εἰς πέντε ομάδας (στρώματα), ἀναλόγως τοῦ ὕψους τοῦ οἰκογενειακοῦ εἰσοδήματος, ὡς ἐμφαίνεται εἰς τὸν κατωτέρω πίνακα:

Στρώματα	Οἰκογενειακὸν εἰσόδημα (Χιλιάδες δραχμῶν)	Ἀριθμὸς σημειωμάτων εἰς τὸν πληθυσμὸν	Κλάσματα δειγματοληψίας	Ἀριθμὸς σημειωμάτων εἰς τὸ δείγμα
1ον	Ἀπὸ 12 ἕως καὶ 20	33.598	1/314	107
2ον	» 20 » » 50	150.094	1/71	2.114
3ον	» 50 » » 100	74.304	1/36	2.064
4ον	» 100 » » 400	26.586	1/6	4.431
5ον	» 400 καὶ ἄνω	1.317	1/1	1.317
Σύνολον		285.899		10.033

Ἐκ τοῦ ἀριθμοῦ τῶν «σημειωμάτων» ἐκάστου στρώματος ἐπελέγησαν τυχαίως, βάσει τῶν ἀντιστοίχων κλασμάτων δειγματοληψίας, τὰ ἀναγραφόμενα εἰς τὴν 4ην στήλην τοῦ ὡς ἄνω πίνακος ὑπο-δείγματα, τὸ σύνολον δὲ τῶν περιληφθέντων εἰς αὐτὰ «σημειωμάτων» ἀπετέλεσε τὸ ὅλικόν δείγμα. Τὰ «σημειώματα» τοῦ πληθυσμοῦ τοῦ πέμπτου στρώματος περιελήφθησαν ἅπαντα εἰς τὸ δείγμα. Τοῦτο ἐπεβλήθη ἐκ τοῦ γεγονότος, ὅτι εἰς τὸ τελευταῖον αὐτὸ στρώμα αἱ μονάδες τοῦ πληθυσμοῦ παρουσίαζον μεγάλην διασποράν καὶ ἡ διακύμανσις τῶν ἐκτιμήσεων θὰ ἦτο λίαν ἔντονος, ἐὰν ἐλαμβάνετο δείγμα καὶ ἐκ τοῦ ἐν λόγῳ στρώματος.

Τελικῶς, τὸ ὅλον δείγμα ἀπετελέσθη ἐκ 10.033 μονάδων «σημειωμάτων», ἀντιπροσωπεύει δὲ τὰ 3,5% περίπου τοῦ συνολικοῦ πληθυσμοῦ τῶν ὑποβληθεισῶν 285.899 δηλώσεων φόρου εἰσοδήματος.

Τὰ περιληφθέντα εἰς τὸ δείγμα «σημειώματα» ὑπεβλήθησαν εἰς συστηματικόν, οὐσιαστικόν καὶ μηχανικόν ἔλεγχον, διὰ τὴν ἐξάλειψιν τῶν τυχόν ὑπαρχόντων συστηματικῶν σφαλμάτων ἐκ μὴ ὀρθῶν καταχωρίσεων καὶ ὑπολογισμῶν.

Τέλος, τὸ ὅλον δείγμα τῶν «σημειωμάτων», μετὰ τὴν ἀναγκαίαν κωδικογράφησίν του, ἐγένετο ἀντικείμενον μηχανογραφικῆς ἐπεξεργασίας (διάτρησις, διάλογη, πινακογράφησις) εἰς τὸ μηχανογραφικὸν συγκρότημα τῆς Μ.Υ.Φ.

Β. 3. Ἀναγωγή τῶν δεδομένων τοῦ δειγματος εἰς τὸ σύνολον τοῦ πληθυσμοῦ.

Τὰ ἐκ τοῦ δειγματος προκύψαντα δεδομένα ἀνήχθησαν εἰς τὸ σύνολον τοῦ πληθυσμοῦ διὰ πολλαπλασιασμοῦ αὐτῶν ἐπὶ τοὺς πρὸς τοῦτο ἀνυψωτικούς συντελεστάς. Οἱ συντελεσταὶ οὗτοι προήλθον ἐκ τῆς, κατὰ στρώμα, διαιρέσεως τοῦ ἀριθμοῦ τῶν «σημειωμάτων» τοῦ πληθυσμοῦ διὰ τοῦ ἀριθμοῦ τῶν «σημειωμάτων» τοῦ δειγματος καὶ εἶναι οἱ ἀντίστροφοι ἀριθμοὶ τῶν κλασμάτων δειγματοληψίας, τῶν ἀναγραφόμενων εἰς τὸν προηγούμενον πίνακα (ἦτοι 314 διὰ τὸ πρῶτον στρώμα, 71 διὰ τὸ δεύτερον, 36 διὰ τὸ τρίτον καὶ 6 διὰ τὸ τέταρτον). Εἰς τὸ πέμπτον στρώμα, ἔνθα ἐλήφθησαν

εἰς τὸ δείγμα ἅπασαι αἱ μονάδες τοῦ πληθυσμοῦ, τὰ στοιχεῖα τοῦ δειγματος ἦσαν καὶ τοιαῦτα τοῦ πληθυσμοῦ.

Β. 4. Διακύμανσις δειγματοληψίας.

Ἡ ἀκρίβεια τῶν ἀποτελεσμάτων καθωρίσθη διὰ τοῦ ὑπολογισμοῦ τῶν συντελεστῶν μεταβλητικότητος, ὡς πρὸς ὠρισμένα μόνον κύρια μεγέθη, ἦτοι τὸ συνολικὸς δηλωθέν οἰκογενειακὸν εἰσόδημα, τὸ συνολικὸν φορολογητέον εἰσόδημα καὶ τὸ συνολικὸν ποσὸν τοῦ φόρου εἰσοδήματος. Οἱ συντελεσταὶ οὗτοι ἀνταπεκρίνοντο εἰς μεγάλον βαθμὸν πρὸς τοὺς συντελεστάς ἐκείνους, οἵτινες εἶχον ὑπολογισθῆ ἐκ τῶν προτέρων κατὰ τὸν σχεδιασμὸν τῆς δειγματοληψίας. Εἰς τὸν ἀκολουθοῦντα πίνακα δίδονται οἱ ἐν λόγῳ συντελεσταί.

Ἡ ἀκρίβεια τῶν ἐκτιμήσεων, ἦτις καταφαίνεται ἐκ τῶν κατωτέρω συντελεστῶν μεταβλητικότητος, κρίνεται λίαν ἐπαρκῆς, ὅσον ἀφορᾷ τοὺς σκοποὺς διὰ τοὺς ὁποίους προορίζεται ἡ χρησιμοποίησις τῶν ἀποτελεσμάτων τῆς δειγματοληπτικῆς ἐρεῦνης.

Ἡ ἔννοια τῶν συντελεστῶν τούτων, ἐρμηνευομένη κατὰ τὸν συνήθη τρόπον, δύναται νὰ ἐξηγηθῆ ὡς ἐξῆς, ἐν συναφείᾳ, π.χ., πρὸς τὸ συνολικὸς δηλωθέν οἰκογενειακὸν εἰσόδημα.

Τάξεις οἰκογενειακοῦ εἰσοδήματος (Δραχμαί)	Συντελεσταὶ μεταβλητικότητος ἐπὶ τοῖς % διὰ:		
	Οἰκογενειακὸν εἰσόδημα	Φορολογητέον εἰσόδημα	Συνολικὸν φόρον
12.000 — 20.000	1,06	3,42	0,18
20.000 — 50.000	0,53	0,96	1,03
50.000 — 100.000	0,42	0,61	0,81
100.000 — 400.000	0,53	0,68	0,36
400.000 καὶ ἄνω	—	—	—
Ὅλαι αἱ τάξεις ...	0,26	0,41	0,51

Βάσει τοῦ δειγματος, ὑπολογίζεται, ὅτι τὸ συνολικὸν οἰκογενειακὸν εἰσόδημα, τὸ δηλωθέν ὑπὸ τῶν 285.899 προσώπων, ἀνῆλθεν εἰς 15.731 ἑκατ. δραχμῶν. Εἶναι λίαν ἀπίθανον, ὅτι τὸ πραγματικὸς δηλωθέν ποσὸν (δηλ. τὸ ποσὸν τὸ ὁποῖον θὰ ἐξευρίσκετο, ἐὰν εἶχε γίνεῖ ἐπεξεργασία ὅλων τῶν «σημειωμάτων») θὰ ἦτο κατώτερον τῶν 15.650 ἑκατ. δραχμῶν (ἦτοι 15.731 ἑκατ. μείον τοῦ διπλασίου συντελεστοῦ μεταβλητικότητος) ἢ ἀνώτερον τῶν 15.811 ἑκατ. δραχμῶν (ἦτοι 15.731 ἑκατ. πλέον τοῦ διπλασίου συντελεστοῦ μεταβλητικότητος). Τὸ αὐτὸ βεβαίως ἰσχύει κατ' ἀναλογίαν καὶ διὰ τὸ δηλωθέν φορολογητέον εἰσόδημα καὶ τὸν ἐπ' αὐτοῦ φόρον.

Β. 5. Ταξινόμησις τῶν στοιχείων.

Τὰ στατιστικὰ στοιχεῖα, τὰ ὁποῖα παρατίθενται εἰς τοὺς ἀκολουθοῦντας βασικοὺς πίνακας, τὰ σχετικὰ πρὸς τὴν φορολογίαν εἰσοδήματος τῶν φυσικῶν προσώπων κατὰ τὸ οἰκονομικὸν ἔτος 1961, ταξινομοῦνται ὡς πρὸς: α) τὸ μέγεθος τοῦ δηλωθέντος οἰκογενεια-

κού εισοδήματος, β) τὸ μέγεθος τοῦ δηλωθέντος εισοδήματος τοῦ συζύγου, γ) τὸ μέγεθος τοῦ δηλωθέντος εισοδήματος τῆς συζύγου, δ) τὴν πηγὴν προελεύσεως αὐτῶν, ε) τὸ μέγεθος τοῦ φορολογητέου εισοδήματος, στ) τὸ δηλωθὲν κύριον ἐπάγγελμα ὑπὸ τοῦ δηλώσαντος ἀρχηγοῦ τῆς οἰκογενείας, ζ) τὴν γεωγραφικὴν περιοχὴν ἐνθα ἐπεδόθη ἢ δήλωσις καὶ η) τὸ πρόσωπον τῆς οἰκογενείας ἐπ' ὀνόματι τοῦ ὁποίου ἐδηλώθη τὸ εισόδημα.

Γ. ΕΠΕΞΗΓΗΣΙΣ ΟΡΩΝ ΤΙΝΩΝ ΑΝΑΦΕΡΟΜΕΝΩΝ ΕΙΣ ΤΟΥΣ ΠΙΝΑΚΑΣ

Πρὸς πληρεστέραν κατανόησιν τοῦ περιεχομένου τῶν κατωτέρω δημοσιευομένων πινάκων, παρέχεται συνοπτικὴ ἐπεξηγήσις τῶν εἰς τοὺς πίνακας τούτους ἀναφερομένων καὶ χρῆζόντων διευκρινήσεως ὄρων.

Γ. 1. Δηλωθέντα εισόδηματα.

α) Δηλωθὲν οἰκογενειακὸν εισόδημα. Ὡς οἰκογενειακὸν εισόδημα θεωρεῖται τὸ ἐκ πάσης πηγῆς προερχόμενον τοιοῦτον καὶ κτῶμενον ὑπὸ τοῦ συζύγου ἢ ὑπὸ τῆς συζύγου, μετὰ τὴν ἀφαίρεσιν τῶν δαπανῶν κτήσεως αὐτοῦ. Εἰς τοῦτο προστίθεται καὶ τὸ εισόδημα τῶν ἀνηλίκων τέκνων, ἐξαιρέσει τοῦ προερχομένου ἐκ τῆς ἰδίας αὐτῶν ἐργασίας καὶ ἐκ περιουσιακῶν στοιχείων περιελθόντων εἰς αὐτὰ ἐκ κληρονομίας.

β) Δηλωθὲν ἐπ' ὀνόματι τοῦ συζύγου εισόδημα νοεῖται: 1) τὸ κύριον εισόδημα αὐτοῦ, ὡς καὶ τὸ ὑπὸ τὰς ἀνωτέρω προϋποθέσεις τοιοῦτον τῶν ἀνηλίκων αὐτοῦ τέκνων, 2) ὀλόκληρον τὸ εισόδημα τῆς συζύγου, ἐφ' ὅσον τοῦτο προέρχεται: α) ἀπὸ κινητῆς ἀξίας καὶ β) ἀπὸ ἐμπορικῶν ἐπιχειρήσεως ἢ γεωργικῶν ἐκμεταλλεύσεως καὶ δὲν ἀσκεῖ αὐτὴ ἴδιον καὶ ἀνεξάρτητον ἀπὸ τὸ τοῦ συζύγου τῆς ἐπάγγελμα καὶ 3) τὸ μέρος τοῦ εισοδήματος τῆς συζύγου πέραν τοῦ ποσοῦ τῶν 25.000 δραχμῶν, ἐφ' ὅσον τοῦτο προέρχεται ἀπὸ οἰκοδομῆς ἢ γαίας, ὡς καὶ τὸ πέραν τοῦ ποσοῦ τῶν 40.000 δραχμῶν, ἐφ' ὅσον τοῦτο προέρχεται ἀπὸ: α) μισθωτῆς ὑπηρεσίας ἢ ἐλευθέρου ἐπάγγελμα καὶ β) ἀπὸ ἐμπορικῶν ἐπιχειρήσεως ἢ γεωργικῶν ἐκμεταλλεύσεως καὶ ἀσκεῖ αὐτὴ ἴδιον καὶ ἀνεξάρτητον ἀπὸ τοῦ συζύγου τῆς ἐπάγγελμα.

γ) Δηλωθὲν ἐπ' ὀνόματι τῆς συζύγου εισόδημα. Εἰς τὸ εισόδημα τοῦτο περιλαμβάνεται μόνον τὸ μέρος τοῦ εισοδήματος τῆς συζύγου, τὸ μέχρι τοῦ ποσοῦ τῶν 25.000 δραχμῶν, ἐφ' ὅσον τοῦτο προέρχεται ἀπὸ οἰκοδομῆς καὶ γαίας, ἢ τὸ μέχρι τοῦ ποσοῦ τῶν 40.000 δραχμῶν, ἐφ' ὅσον τοῦτο προέρχεται: α) ἀπὸ μισθωτῆς ὑπηρεσίας ἢ ὑπηρεσίας ἐξ ἐλευθερίων ἐπαγγελμάτων καὶ β) ἀπὸ ἐμπορικῶν, βιομηχανικῶν, βιοτεχνικῶν καὶ γεωργικῶν ἐπιχειρήσεως καὶ ἀσκεῖ αὐτὴ ἴδιον καὶ ἀνεξάρτητον ἀπὸ τοῦ συζύγου τῆς ἐπάγγελμα.

Γ. 2. Πηγαί προελεύσεως εισοδήματος.

α) Τὸ εισόδημα ἐξ οἰκοδομῶν περιλαμβάνει τὴν καθαρὰν πρόσοδον ἐκ μισθωμάτων (εἴτε ἐξ ἐλευθέρως ἐκμισθώσεως, εἴτε βάσει ἐνοικιοστασίου), ὡς καὶ τὸ ἀντίστοιχον τεκμαρτὸν μίσθωμα ἐπὶ ἰδιοκατοικήσεως. Βάσει ἐιδικῆς νομοθεσίας, τὸ ἐξ ὠρι-

σμένων νεοδημῶν οἰκοδομῶν εισόδημα, ἐφ' ὅσον τὸ ὀλικὸν οἰκογενειακὸν εισόδημα μετὰ τὴν ἀφαίρεσιν ὠρισμένων ἀπαλλαγῶν δὲν ὑπερβαίνει τὰς 75.000 δραχμῆς ἑτησίως, ἀπαλλάσσεται, ἐν μέρει, τοῦ φόρου εισοδήματος (ΚΗ΄ Ψήφισμα). Ὡς καθαρὰ δὲ πρόσοδος νοεῖται τὸ ἐναπομένον εισόδημα μετὰ τὴν ἀφαίρεσιν: α) τῶν δαπανῶν καὶ βαρῶν τῆς οἰκοδομῆς κλπ., αἱ ὁποῖαι ὀρίζονται εἰς ποσοστὸν 25% τοῦ ἀκαθαρίστου εισοδήματος καὶ β) τῶν τόκων ἐνυποθήκων χρεῶν.

β) Εἰσόδημα ἐξ ἐκμισθώσεως γαιῶν. Εἰσόδημα ἐκ τῆς πηγῆς ταύτης εἶναι τὸ καθ' ἕκαστον οἰκονομικὸν ἔτος προκύπτον δι' ἐκμισθώσεως μιᾶς ἢ πλειόνων γαιῶν, μετὰ τὴν ἀφαίρεσιν τῶν δαπανῶν καὶ βαρῶν τῶν γαιῶν, αἱ ὁποῖαι εἶναι αἱ αὐταὶ περίπου ὡς καὶ ἀνωτέρω εἰς τὸ εισόδημα ἐξ οἰκοδομῶν.

Ὁ ὄρος «γαίαι» λαμβάνεται ἐνταῦθα ὑπὸ τὴν εὐρεῖαν αὐτοῦ ἔννοϊαν, περιλαμβάνων τὰς καλλιεργουμένας καὶ φυτευομένας γαίας, τὰ δάση καὶ τὰς δενδρώδεις ἐκτάσεις, τὰ λειβάδια καὶ τὰς βοσκησίμους γαίας πάσης φύσεως, τὰ μεταλλεῖα καὶ λατομεῖα, τὰς πηγὰς, τὰ φρέατα, τὰς λίμνας καὶ δεξαμενάς, τὰ ἰχθυοτροφεῖα, ὡς καὶ πᾶσαν ἄλλην ἐκτασιν γῆς μετὰ τῶν ἐπὶ τῆς ἐπιφανείας τοῦ ἐδάφους περιουσιακῶν στοιχείων καὶ τῶν ὑπὸ τὸ ἐδαφος πάσης φύσεως ὑλῶν.

γ) Εἰσόδημα ἐκ κινητῶν ἀξιῶν. Τὸ εισόδημα ἐκ τῆς πηγῆς ταύτης προέρχεται ἐκ τῆς τοποθετήσεως κεφαλαίου εἰς κινητᾶς ἀξίας, διακρίνεται δὲ εἰς εισόδημα ἐκ τίτλων ἡμεδαπῆς προελεύσεως (μερίσματα τίτλων ἡμεδαπῶν ἀνωνύμων ἐταιριῶν, τόκοι ὁμολογιακῶν δανείων κλπ.), εἰς εισόδημα ἐκ τίτλων ἀλλοδαπῆς προελεύσεως καὶ εἰς τοιοῦτον ἐκ τόκων πάσης φύσεως, μὴ περιλαμβανομένων εἰς τὰς ἄλλας περιπτώσεις. Ἐπίσης, εἰς τὸ εισόδημα τοῦτο περιλαμβάνονται καὶ αἱ ἀμοιβαὶ τῶν διοικητικῶν συμβούλων τῶν ἀνωνύμων ἐταιριῶν. Εἰς τὸ εισόδημα τοῦτο δὲν περιλαμβάνονται οἱ τόκοι ὠρισμένων δανείων τοῦ Δημοσίου καὶ τραπεζικῶν καταθέσεων, λόγῳ ἀπαλλαγῶν τῶν ἐκ τῆς φορολογίας τοῦ εισοδήματος.

δ) Εἰσόδημα ἐξ ἐμπορικῶν ἐπιχειρήσεων. Εἰσόδημα ἐκ τῆς πηγῆς ταύτης εἶναι τὸ προκύπτον κέρδος κατὰ τὸ ἡμερολογιακὸν ἔτος ἢ, προκειμένου περὶ ἐπιχειρήσεων τηρουσῶν βιβλίον ἀπογραφῆς κατὰ τὸ διαχειριστικὸν αὐτῶν ἔτος, τὸ λήξαν ἐντὸς τοῦ προηγουμένου τῆς φορολογίας οἰκονομικοῦ ἔτους, τὸ κτῶμενον ἐκ μιᾶς ἢ πλειόνων ἀτομικῶν ἐπιχειρήσεων ἢ προσωπικῶν ἐταιριῶν, ἐμπορικῶν, βιομηχανικῶν, βιοτεχνικῶν ἢ ἐκ τῆς ἀσκήσεως οἰουδήποτε ἄλλου κερδοσκοπικοῦ ἢ βιοποριστικοῦ ἐπαγγέλματος. Εἰς τὸ εισόδημα ἐξ ἐμπορικῶν ἐπιχειρήσεων, περιλαμβάνεται, ἐπίσης, καὶ τὸ κέρδος τὸ προκύπτον ἐκ τῆς ἀσκήσεως ἐπιχειρήσεως μεταπωλήσεως ἀκινήτων.

Ἐν περιπτώσει πραγματοποιήσεως ζημίας ἐξ ἐμπορικῆς ἐπιχειρήσεως, αὕτη δύναται νὰ συμψηφισθῇ πρὸς εισοδήματα ἄλλων πηγῶν τοῦ αὐτοῦ οἰκονομικοῦ ἔτους, ὅποτε τὸ συνολικὸν οἰκογενειακὸν εισόδημα μειοῦται ἀντιστοίχως.

Ἐάν ἡ ζημία δὲν καλύπτεται ἐκ τῶν εισοδημάτων τῶν ἄλλων πηγῶν, δύναται αὕτη νὰ μεταφερθῇ, κατὰ τὸ ἀκάλυπτον μέρος αὐτῆς, εἰς τὸ ἐπόμενον καὶ μεθεπόμενον ἔτος, μέχρι πλήρους καλύψεώς της.

ε) Είσοδημα ἐκ γεωργικῶν ἐπιχειρήσεων. Είσοδημα ἐκ γεωργικῶν ἐπιχειρήσεων εἶναι τὸ καθ' ἕκαστον οἰκονομικὸν ἔτος προκύπτον κέρδος, τὸ κτώμενον ἐκ τῆς ἐκμεταλλεύσεως μιᾶς ἢ πλειόνων γεωργικῶν ἐπιχειρήσεων πάσης φύσεως, ἤτοι ἀγροτικῶν, κτηνοτροφικῶν, πτηνοτροφικῶν, μελισσοκομικῶν, σιροτροφικῶν, δασικῶν, ἀλιευτικῶν κλπ.

Διὰ τὸν προσδιορισμὸν τοῦ ἀκαθαρίστου εἰσοδήματος ἐκ γεωργικῶν ἐπιχειρήσεων, λαμβάνεται τὸ σύνολον τῶν ἀκαθαρίστων ἐσόδων ἐκ τῆς γεωργικῆς ἐκμεταλλεύσεως, ὡς ταῦτα προκύπτουν ἐκ τῶν λογιστικῶν βιβλίων τῆς ἐπιχειρήσεως, ἐφ' ὅσον ταῦτα κρίνονται εἰλικρινῆ. Διὰ τὸν ὑπολογισμὸν τοῦ καθαροῦ εἰσοδήματος, ἐκπίπτουν τὰ γενικὰ ἐξόδα τῆς ἐπιχειρήσεως, αἱ δαπάναι ἐπισκευῶν καὶ συντηρήσεως, ἡ ἀξία τῶν χρησιμοποιηθεισῶν πρώτων ὑλῶν, οἱ τόκοι, φόροι κλπ., αἱ ἀποσβέσεις, αἱ ζημίαι φθορᾶς, ἀπωλείας ἢ ὑποτιμήσεως κεφαλαίου κλπ., ἐφ' ὅσον αἱ δαπάναι αὗται ἀνεγράφησαν εἰς τὰ βιβλία τῆς ἐπιχειρήσεως. Κατὰ κανόνα, τὸ καθαρὸν εἰσόδημα, ἐφ' ὅσον δὲν τηροῦνται λογιστικὰ βιβλία, βάσει τῶν ὁποίων νὰ ἐξυρίσκεται τὸ καθαρὸν κέρδος, καθορίζεται δι' ἐφαρμογῆς συντελεστοῦ 10-20% ἐπὶ τῆς ἀξίας τῆς παραγωγῆς. Ὁ συντελεστὴς οὗτος δύναται νὰ φθάσῃ τὸ 30%, ἐφ' ὅσον ὁ κτώμενος τὸ γεωργικὸν εἰσόδημα δὲν ἀσχολεῖται προσωπικῶς εἰς τὴν γεωργίαν.

στ) Εἰσόδημα ἐκ μισθωτῶν ὑπηρεσιῶν. Εἰς τὸ εἰσόδημα ἐκ μισθωτῶν ὑπηρεσιῶν περιλαμβάνονται οἱ μισθοί, τὰ ἡμερομίσθια, αἱ ἐπιχορηγήσεις, τὰ ἐπιδόματα, αἱ συντάξεις καὶ γενικῶς αἱ παντὸς εἶδους παροχαί, καταβαλλόμεναι περιοδικῶς διὰ παροδῶν ἢ παρωχημένην ὑπηρεσίαν ἢ δι' οἰανδήποτε ἄλλην αἰτίαν.

Διὰ τὴν ἐξέυρεσιν τοῦ καθαροῦ εἰσοδήματος ἐκπίπτουν: α) πᾶς φόρος, τέλος, ἢ δικαίωμα τοῦ Δημοσίου ἢ οἰουδήποτε τρίτου, βαρύνων τὸ εἰσόδημα, ὡς εἶναι λ.χ. τὰ τέλη χαρτοσήμου καὶ β) αἱ ὑπὲρ τῶν Ἀσφαλιστικῶν Ταμείων ἐπιβαλλόμεναι κρατήσεις. Ὡς Ἀσφαλιστικὰ Ταμεῖα θεωροῦνται ἅπαντα τὰ Ταμεῖα, τὰ ὁποῖα ἔχουν ὡς σκοπὸν τὴν καθ' οἰονδήποτε τρόπον ἀσφάλισιν τῶν μισθωτῶν, ἔναντι, νόμῳ, ὑπὲρ αὐτῶν ἐπιβαλλομένων εἰσφορῶν, κρατουμένων ἐκ τῶν ἀποδοχῶν τῶν ἠσφαλισμένων, ὡς π.χ. τὰ Μετοχικὰ Ταμεῖα, τὰ τοιαῦτα κυρίας ἢ ἐπικουρικῆς ἀσφαλίσεως κλπ.

ζ) Εἰσόδημα ἐξ ὑπηρεσιῶν ἐλευθερίων ἐπαγγελματιῶν. Εἰσοδήματα ἐξ ὑπηρεσιῶν ἐλευθερίων ἐπαγγελματιῶν εἶναι τὸ κατὰ τὴν διάρκειαν τοῦ οἰκονομικοῦ ἔτους κτώμενον ποσὸν ἀμοιβῶν ἐκ τῆς ἀσκήσεως τοῦ ἐπαγγέλματος τοῦ ἱατροῦ ἢ ὀδοντιάτρου ἢ κτηνιάτρου ἢ μαΐας (ἄνευ κλινικῆς), δικηγόρου, δικολάβου, συμβολαιογράφου, ἀμίσθου ὑποθηκοφύλακος, δικαστικοῦ κλητῆρος, ἀρχιτέκτονος, μηχανικοῦ, τοπογράφου, χημικοῦ, συγγραφῆς, καθηγητοῦ, διδασκάλου, καλλιτέχνου, ἰδιοκτήτου ἢ διευθυντοῦ φορολογικοῦ ἢ λογιστικοῦ γραφείου.

Εἰς τὸ ἀνωτέρω εἰσόδημα περιλαμβάνεται ἐπίσης καὶ πᾶσα ἀμοιβὴ καταβαλλομένη:

α) εἰς πραγματογνώμονας, διαιτητάς, ἐκκαθαριστάς ἐν γένει, ἐλεγκτάς ἀνωνύμων ἑταιριῶν, ἐκτελεστάς διαθηκῶν, ἐκκαθαριστάς κληρονομιῶν καὶ κηδεμόνας σχολαζούσης κληρονομίας.

β) εἰς συγγραφεῖς καὶ μουσικοσυνθέτας ἐκ συγγραφικῶν ἐν γένει δικαιωμάτων καὶ

γ) εἰς ἀντιπροσώπους ἐπαγγελματικῶν ὀργανώσεων καὶ ιδιώτας διὰ τὴν συμμετοχὴν τῶν εἰς πάσης φύσεως ἐπιτροπὰς ἢ συμβούλια ὑπὸ τοῦ Δημοσίου, νομικῶν προσώπων δημοσίου ἢ ιδιωτικοῦ δικαίου, σωματείων, ἰδρυμάτων, συνεταιρισμῶν καὶ ὀργανισμῶν ἐν γένει.

Ὡς εἰσόδημα ἐξ ἐλευθερίων ἐπαγγελμάτων λογίζεται καὶ πᾶν εἰσόδημα, μὴ δυνάμενον νὰ ὑπαχθῇ εἰς τινὰς τῶν ἀνωτέρω α) ἕως ζ) περιπτώσεων.

Γ. 3. Ἐκπτώσεις ἐκ τοῦ εἰσοδήματος.

α) Ἀφορολόγητον ὄριον. Τὸ ἐκπιπτόμενον ἀφορολόγητον ποσόν, ὡς ἐλάχιστον ὄριον συντηρήσεως, ὀρίζεται διὰ πάντα φορολογούμενον εἰς 12.000 δραχμὰς, ἀνεξαρτήτως τῶν πηγῶν ἀπὸ τὰς ὁποίας κτᾶται ὁ ὑπόχρεος τὸ εἰσόδημά του. Τὸ ὡς ἄνω ἐκπιπτόμενον ποσόν, ὡς ἐλάχιστον ὄριον συντηρήσεως, τριπλασιάζεται προκειμένου περὶ ἀναπήρων ἀξιοματικῶν καὶ ὀπλιτῶν, ὡς καὶ θυμάτων πολέμου καὶ τοῦτο μόνον εἰς τοὺς λαμβάνοντας σύνταξιν ἐκ τοῦ Δημοσίου Ταμείου, λόγῳ τῆς ἀναπηρικῆς τῶν ιδιότητος.

β) Οἰκογενειακὰ βάρη. Ἐκ τοῦ εἰσοδήματος ἐκάστου τῶν φορολογουμένων ἐκπίπτει ποσόν ἐκ 2.000 δραχμῶν δι' ἕκαστον τῶν συνοικούντων μετ' αὐτοῦ προσώπων, τὰ ὁποῖα θεωροῦνται, κατὰ τὰς διατάξεις τοῦ Νόμου, ὅτι βαρύνουν αὐτόν. Ἐκ τῶν συνοικούντων μελῶν τῆς οἰκογενείας, θεωροῦνται ὅτι βαρύνουν τὸν φορολογούμενον τὰ κάτωθι πρόσωπα:

1) Ἡ σύζυγος καὶ τὰ, μέχρι συμπληρώσεως τοῦ 18ου ἔτους τῆς ἡλικίας τῶν, τέκνα, ἐφ' ὅσον τὰ πρόσωπα ταῦτα δὲν ὑπέχουν ἰδίαν φορολογικὴν ὑποχρέωσιν.

2) Τὰ συνεργαζόμενα μετὰ τοῦ φορολογουμένου καὶ μετὰ τὴν συμπλήρωσιν τοῦ 18ου ἔτους τῆς ἡλικίας τῶν τέκνα, μόνον ὅμως εἰς τὴν περιπτώσιν τῶν ἀγροτικῶν οἰκογενειῶν.

3) Τὰ σπουδάζοντα, εἰς ἀνεγνωρισμένας σχολὰς ἡμεδαπῆς καὶ ἀλλοδαπῆς, τέκνα μέχρι τοῦ 25ου ἔτους τῆς ἡλικίας τῶν.

4) Οἱ γονεῖς ἀμφοτέρων τῶν συζύγων, τὰ ἀνίκανα πρὸς ἐργασίαν τέκνα, ὡς καὶ αἱ ἄγαμοι θυγατέρες καὶ ἀδελφαὶ αὐτῶν.

Προκειμένου περὶ φορολογουμένων ἐχόντων περισσότερα τῶν δύο τέκνα, τὸ ἐκπιπτόμενον δι' ἕκαστον τῶν, πέραν τοῦ δευτέρου, τέκνων ποσόν, διπλασιάζεται καὶ ὀρίζεται εἰς 4.000 δραχμὰς.

Ἐπίσης, τὸ ἐκπιπτόμενον ποσόν ἐκ τοῦ εἰσοδήματος τῆς συζύγου, ἐπὶ τοῦ ὁποίου ὁ φόρος ὑπολογίζεται κειωρισμένως, αὐξάνεται εἰς 12.000 δραχμὰς, εἰς ἂς περιπτώσεις αὕτη κτᾶται εἰσόδημα ἐκ μισθωτῶν ὑπηρεσιῶν ἢ ἐξ ὑπηρεσιῶν ἐξ ἐλευθερίων ἐπαγγελμάτων ἢ ἐξ ἐμπορικῶν καὶ γεωργικῶν ἐπιχειρήσεων, ἐφ' ὅσον, εἰς τὰς δύο τελευταίας περιπτώσεις, ἀσκεῖ αὕτη ἴδιον καὶ ἀνεξάρτητον τοῦ συζύγου τῆς ἐπάγγελμα.

γ) Ἐκπτώσεις 30% καὶ 25% ἀντιστοίχως ἐκ τοῦ εἰσοδήματος ἐκ μισθωτῶν ὑπηρεσιῶν καὶ ἐξ ἐλευθερίων ἐπαγγελματιῶν. Εἰς ἂς περιπτώσεις ὁ φορολογούμενος

κτάται εισόδημα εκ μισθωτών υπηρεσιών, τότε εκ του εισοδήματος της πηγής ταύτης εκπίπτει το 30% αυτού, μη δυνάμενον όμως να υπερβή τας 18.000 δραχμάς ετησίως. Ομοίως, γίνεται έκπτωσης εκ του εισοδήματος εξ ελευθερίων επαγγελματιών κατά τα 25% αυτού, μη δυναμένη όμως να υπερβή τας 12.500 δραχμάς ετησίως. Προκειμένου δε περι φορολογουμένου, ο οποίος κτάται εισόδημα και εκ των δύο ως άνω πηγών, τότε η έκπτωσης εκ των εισοδημάτων αυτών δεν δύναται να υπερβή τας 18.000 δραχμάς.

δ) Λοιπαί έκπτώσεις. Εις τας περιπτώσεις ταύτας περιλαμβάνονται :

1) Υπό ώρισμένους περιορισμούς το ποσόν των ασφαλιστρών ζωής ή θανάτου ή κατά κινδύνου τυχαίως συμβεβηκότων αυτού τούτου του υποχρέου, της συζύγου του και των μέχρι της συμπλήρωσεως του 18ου έτους της ηλικίας των τέκνων αυτού, εφ' όσον η σύζυγος και τα τέκνα δεν υπέχουν ιδίαν φορολογικήν υποχρέωσιν.

2) Το ποσόν, το όποιον έχει επιδικασθῆ και καταβάλλεται εις την σύζυγον του φορολογουμένου, λόγω διατροφής.

3) Το ποσόν των εξόδων ιατρικής και νοσοκομειακής περιθάλψεως αυτού τούτου του υποχρέου δηλώσεως, της συζύγου του και των μέχρι της συμπλήρωσεως του 18ου έτους της ηλικίας τέκνων αυτού, εφ' όσον δεν υπέχουν ιδίαν φορολογικήν υποχρέωσιν, ως επίσης και τα έξοδα νοσοκομειακής περιθάλψεως των αγάμων τέκνων, ανεξαρτήτως ηλικίας, εφ' όσον πάσχουν εξ ανιάτου νοσήματος και δεν έχουν ίδιον εισόδημα.

4) Το ποσόν των καταβληθεισών δωρεών, εις το Δημόσιον, τους Δήμους και τας Κοινοτήτας, εις τα νομίμως ύφιστάμενα Έλληνικά θρησκευτικά, έθνωφελή, κοινωφελή, φιλανθρωπικά, εκπαιδευτικά ιδρύματα, εις την Έρανικήν Έπιτροπήν προς προικοδότησιν άπόρων κορασίδων και εις άνεγνωρισμένα άθλητικά σωματεία.

5) Το ποσόν των καταβληθεισών υποχρεωτικών εισφορών εις τα ταμεία άσφαλίσεως του φορολογουμένου, της συζύγου του και των μέχρι της συμπλήρωσεως του 18ου της ηλικίας των τέκνων και

6) Το ποσόν των καταβληθέντων τόκων επί προσωπικών δανείων συναφθέντων άποδεδειγμένως υπό του ή της συζύγου του παρά προσώπων διαμενόντων εν Έλλάδι, όσάκις άποδεικνύεται ή χρησιμοποίησις του δανεισθέντος κεφαλαίου δι' έκτάκτους δαπάνας τοκετού ή άσθeneίας ή κηδείας του φορολογουμένου και των συνοικούντων και βαρυνόντων αυτόν μελών της οικογενείας του.

Γ. 4. Φορολογητέον εισόδημα και φόρος.

α) Φορολογητέον εισόδημα. Ός φορολογητέον εισόδημα του φορολογουμένου λαμβάνεται το έναπομένον ποσόν εισοδήματος μετά την άφαίρεσιν εκ του καθαρού τοιούτου των άναφερθεισών άνωτέρω υπό στοιχεία Γ. 3. έκπτώσεων. Το ποσόν του εισοδήματος αυτού μεταφέρεται άκολούθως εις την κλίμακα φορολογίας εισοδήματος (1) και ούτως εξευρίσκειται ο άναλογών φόρος.

(1) Βλέπε σελίδα 52.

β) Άναλογών φόρος. Ός άναφέρθη άμέσως άνωτέρω, ο ύπολογισμός του φόρου γίνεται βάσει φορολογικής κλίμακος, εις την όποιαν ο φορολογικός συντελεστής άκολουθεί όμαλήν και σταθεράν πρόοδον, με κατώτατον όριακόν συντελεστήν 4% και άνωτατον 60% διά το άνω του 1.000.000 δραχμών εισόδημα.

γ) Συμπληρωματικός φόρος. Έπί του καθαρού εισοδήματος, το όποιον προέρχεται εξ οικοδομών ή εκμισθώσεως γαιών ή εκ κινητών αξιών ή εκ μερισμάτων εταιριών, μη λαμβανομένων υπ' όψιν των άνωτέρω υπό στοιχεία Γ. 3. έκπτώσεων, επιβάλλεται συμπληρωματικός άναλογικός φόρος 3%.

Γ. 5. Προσδιορισμός των κυρίων επαγγελματικών ομάδων.

Το σύνολον των φορολογουμένων διηρέθη εις έξ κυρίας επαγγελματικές ομάδας. Ό χαρακτηρισμός και ή κατάταξις των φορολογουμένων εις τας άνωτέρω ομάδας έγένετο υπό των κατά τόπους Οικονομικών Έφοριών, συμφώνως προς τα στοιχεία, τα όποια άνεγράφοιτο εις την ύποβληθεισαν δήλωσιν, εν σχέσει με το υπό των φορολογουμένων έξασκούμενον επάγγελμα. Όδηγία έδόθησαν, όπως, εις τας περιπτώσεις εκείνας, κατά τας όποιάς ο φορολογούμενος έδήλωσε περισσότερας της μίας άπασχολήσεις και συνεπώς τα εισοδήματά του προήρχοντο εκ περισσοτέρων πηγών, ληφθῆ υπ' όψιν, ως κριτήριον διά την υπαγωγήν του εις μίαν των κατηγοριών τούτων, ή κυριώτερα αυτού άπασχολήσις. Έάν και πάλιν υπήρχον άμβιβολία, θα έλαμβάνετο ως κριτήριον ή πηγή εκ της όποιάς προήρχετο το μεγαλύτερον μέρος του εισοδήματος.

Αί επαγγελματικάς αύται ομάδες έχουν ως άκολούθως:

α) Είσοδηματία. Εις την κατηγορίαν ταύτην ενετάχθησαν τα πρόσωπα εκείνα, των όποιων το εισόδημα προήρχετο μόνον εξ οικοδομών ή εξ εκμισθώσεως γαιών ή εκ κινητών αξιών.

β) Έμποροι-βιομήχανοι-βιοτέχναι και επαγγελματία. Ένταύθα έλήφθησαν οί φορολογούμενοι εκείνοι, των όποιων το εισόδημα προήρχετο κατά το μεγαλύτερον αυτού μέρος εκ της Δ' πηγής (έξ έμπορικών, βιομηχανικών, βιοτεχνικών κλπ. επιχειρήσεων).

γ) Γεωργοί-κτηνοτρόφοι-άλιεις-έκμεταλλευταί δασών. Εις την ομάδα ταύτην των επαγγελματιών υπήχθησαν τα πρόσωπα εκείνα, των όποιων τα εισοδήματα προήρχοντο εκ γεωργικών επιχειρήσεων (Ε' πηγή).

δ) Μισθωτοί εν γένει. Εις την κατηγορίαν ταύτην ενετάχθησαν οί φορολογούμενοι, των όποιων το εισόδημα, ως επί το πλείστον, προήρχετο εκ της ΣΤ' πηγής, ήτοι εκ μισθωτών υπηρεσιών.

ε) Έλεύθεροι επαγγελματία. Ένετάχθησαν εις την κατηγορίαν ταύτην οί φορολογούμενοι, των όποιων ή επικρατεστέρα πηγή προελεύσεως ήτο ή πηγή Ζ' εξ ελευθερίων επαγγελματιών.

στ) Συνταξιοϋχοι. Η κατηγορία αύτη περιέλαμβανε τους φορολογούμενους, των όποιων το κύριον εισόδημα, κατά την δήλωσιν, ήτο ή σύνταξις.

Α'. ΤΑ ΚΥΡΙΩΤΕΡΑ ΑΠΟΤΕΛΕΣΜΑΤΑ ΕΚ ΤΗΣ ΕΡΕΥΝΗΣ

Α. 1. Φορολογούμενοι και δηλωθέν ύπ' αὐτῶν εἰσόδημα, κατὰ εἰσοδηματικά ἐπίπεδα.

Τὸ σύνολον τῶν φυσικῶν προσώπων, τὰ ὁποῖα κατὰ τὸ οἰκονομικὸν ἔτος 1961 ὑπέβαλον δηλώσεις φόρου εἰσοδήματος, ἀνῆλθεν εἰς 285.899 ἄτομα. Ὁ ἀριθμὸς οὗτος ἀποτελεῖ μικρὸν ποσοστὸν, μὲν τὸ 13,1% τοῦ συνολικοῦ ἀριθμοῦ τῶν οἰκογενειῶν τῆς Ἑλλάδος, ὅστις, συμφώνως πρὸς τὰ προσωρινὰ στοιχεῖα τῆς διενεργηθείσης τὴν 19ην Μαρτίου 1961 ἀπογραφῆς πληθυσμοῦ, ἀνῆρχετο εἰς 2.172.844. Κύριον αἴτιον τῆς τοιαύτης μικρᾶς ἀναλογίας εἶναι τὸ γεγονός, ὅτι πλεῖσται κατηγορίαι φυσικῶν προσώπων ἔχουν, διὰ νόμου, ἀπαλλαγὴ τῆς ὑποχρέωσης πρὸς ὑποβολὴν δηλώσεως (βλέπε κεφάλ. Β. 1.).

Τὸ συνολικῶς δηλωθέν ὑπὸ τῶν ἀνωτέρω φυσικῶν προσώπων οἰκογενειακὸν εἰσόδημα ἀνῆλθεν εἰς 15.731,6

ἑκατ. δραχμῶν. Ἐκ τοῦ εἰσοδήματος αὐτοῦ, ποσὸν ἑκ 14.676,2 ἑκατ. δραχμῶν, ἴτοι τὰ 93,3% τοῦ συνόλου, ἐδηλώθη καὶ ἐφορολογήθη ἐπ' ὀνόματι τοῦ συζύγου ἢ τοῦ ἀρχηγοῦ τῆς οἰκογενείας (1) καὶ ποσὸν ἑκ 1.055,4 ἑκατ. δραχμῶν, ἴτοι τὰ 6,7% τοῦ συνόλου, ἐδηλώθη καὶ ἐφορολογήθη ἐπ' ὀνόματι τῆς συζύγου. Τὸ ὑπὸ τῆς συζύγου κτηθὲν εἰσόδημα (τὸ ὑπερβαῖνον τὰς 25.000 ἢ 40.000 δραχμάς, ἀναλόγως τῆς πηγῆς ἐκ τῆς ὁποίας τοῦτο προήρχετο), ὅπερ προσετέθη εἰς τὸ ἀντίστοιχον τοῦ συζύγου, ἀνῆλθεν εἰς τὸ ποσὸν τῶν 218,8 ἑκατ. δραχμῶν, μὲν τὸ 1,4% τοῦ συνολικῶς δηλωθέντος εἰσοδήματος.

Ὁ παρατιθέμενος πίναξ κατανομῆς τῶν φορολογουμένων καὶ τῶν ὑπ' αὐτῶν δηλωθέντων εἰσοδημάτων, ἀναλόγως τοῦ ὕψους τοῦ οἰκογενειακοῦ εἰσοδήματος, ἐμφανίζει εἰς τὰ χαμηλὰ κλιμάκια μεγάλην συγκέντρωσιν τῶν φορολογουμένων τῶν ἐχόντων μικρὸν ποσοστὸν, ἐν σχέσει πρὸς τὸ σύνολον τοῦ οἰκογενειακοῦ εἰσοδήματος.

Πίναξ Α'. Φορολογούμενοι καὶ οἰκογενειακὸν εἰσόδημα αὐτῶν, κατὰ κλιμάκια εἰσοδήματος

Κλιμάκια εἰσοδήματος (Χιλιάδες δραχμῶν)	Ἀριθμὸς φορολογουμένων	Φορολογούμενοι ἐπὶ τοῖς % τοῦ συνόλου	Δηλωθέν οἰκογενειακὸν εἰσόδημα (Ἑκατ. δραχμῶν)	Εἰσόδημα ἐπὶ τοῖς % τοῦ συνόλου
Σύνολον	285.899	100,0	15.731,6	100,0
Κάτω τῶν 20	27.632	9,7	471,2	3,0
ἀπὸ 20 ἕως 30	67.097	23,5	1.637,8	10,4
» 30 — 50	88.963	31,1	3.445,4	21,9
» 50 — 100	74.232	26,0	5.080,1	32,3
» 100 — 400	26.658	9,3	4.171,4	26,5
» 400 καὶ ἄνω	1.317	0,4	925,7	5,9

Ὡς ἐξάγεται ἐκ τοῦ ἀνωτέρω πίνακος, οἱ δηλώσαντες ἐτήσιον οἰκογενειακὸν εἰσόδημα κατώτερον τῶν 20.000 δραχμῶν ἀπετέλεσαν τὸ 9,7% τοῦ συνόλου τῶν δηλωσάντων, ἐνῶ τὸ ἀντιστοιχοῦν εἰς αὐτοὺς εἰσόδημα ἦτο μὲν τὰ 3% τοῦ συνολικῶς δηλωθέντος. Ἀντιθέτως, ποσοστὸν 0,5% τῶν φορολογουμένων τοῦ τελευταίου κλιμακίου συνεκέντρωσε περὶ τὰ 5,9% τοῦ συνολικοῦ εἰσοδήματος. Περὶ τοὺς 183.000 φορολογουμένους, ἴτοι τὰ 64% τοῦ ὅλου ἀριθμοῦ αὐτῶν, εἶχον ἕκαστος εἰσόδημα κατώτερον τῶν 50.000 δραχμῶν. Ὁ ἀριθμὸς, ὅμως, οὗτος τῶν φορολογουμένων μὲν συνεκέντρωσε τὰ 35,3% τοῦ ὅλου εἰσοδήματος. Ἐπομένως, τὰ 36% τῶν φορολογουμένων, οἱ ὅποιοι εἶχον ἕκαστος εἰσόδημα ἀνώτερον τῶν 50.000 δραχμῶν, ἑκάλυψαν τὸ 64,7% τοῦ συνολικοῦ οἰκογενειακοῦ εἰσοδήματος.

Παρατηροῦμεν λοιπὸν, ὅτι τὸ εἰσόδημα τοῦ μεγαλύτερου μέρους τοῦ ἀριθμοῦ τῶν φορολογουμένων εὐρίσκειτο κάτω τοῦ μέσου ὄρου (55.025 δραχμῶν). Ἡ ἐμφάνισις ὑψηλοῦ μέσου ὄρου ὀφείλεται, προφανῶς, εἰς σχετικῶς μικρὸν ἀριθμὸν δηλώσεων, αἱ ὁποῖαι περιεῖχον πολὺ ὑψηλότερον εἰσόδημα ἐκείνου, τὸ ὁποῖον ἀνεγράφη εἰς τὰς περισσοτέρας δηλώσεις.

Α. 2. Φορολογούμενοι καὶ εἰσόδημα αὐτῶν, κατὰ γεωγραφικὰς περιφέρειας.

Παρ' ὅλον ὅτι ὁ πληθυσμὸς τῆς περιφέρειας Πρωτευούσης ἀποτελεῖ τὸ ἐν πέμπτον περίπου τοῦ συνολικοῦ πληθυσμοῦ τῆς Ἑλλάδος, ὁ ἀριθμὸς τῶν φυσικῶν προσώπων, τὰ ὁποῖα ὑπέβαλον δήλωσιν φόρου εἰσοδήματος εἰς τὴν περιφέρειαν ταύτην, ἦτο κατὰ 55.000 περίπου ἀνώτερος τῶν δηλωσάντων εἰς τὴν λοιπὴν Χώραν (βλέπε πίνακα Β'). Τοῦτο ὀφείλεται εἰς τὴν συγκέντρωσιν τῆς μεταποιητικῆς δραστηριότητος, καὶ δὴ τῆς βιομηχανικῆς, ὡς καὶ τοῦ ἐμπορίου καὶ τῶν προσωπικῶν ὑπηρεσιῶν εἰς τὴν περιφέρειαν Πρωτευούσης. Ἄλλος λόγος εἶναι ἡ προμνησθεῖσα ἀπαλλαγὴ διὰ τοὺς ἐκ τῆς γεωργίας ἀποζώντας, ἥτις ἰσοδυναμεῖ πρὸς γενικὴν φορολογικὴν ἀπαλλαγὴν.

(1) Δεόν νὰ ληφθῇ ὑπ' ὄψιν, ὅτι εἰς τὸ ποσὸν αὐτὸ περιλαμβάνεται καὶ τὸ δηλωθέν ὑπὸ τῶν θηλέων συζύγων εἰσόδημα, διὰ τὰς περιπτώσεις ἐκείνας εἰς τὰς ὁποίας ἦσαν αὐταὶ ἀρχηγοὶ τῆς οἰκογενείας, ἐφ' ὅσον οἱ σύζυγοι τῶν εἶχον ἀποθάνει ἢ εὐρίσκοντο μακρὰν τοῦ τόπου διαμονῆς τῶν ἢ ἦσαν μὲν αὐταὶ μέλη τῆς οἰκογενείας, ἀλλ' εἶχον ἰδίαν φορολογικὴν ὑποχρέωσιν.

	Άριθμός φορολογουμένων	Δηλωθέν οικογενειακόν εισόδημα (Έκατ. δραχμών)	Μέσον εισόδημα (Δραχμαί)
Σύνολον Χώρας	285.899	15.731,6	55.025
Περιφέρεια Πρωτευούσης	170.403	10.294,6	60.413
Ποσοστόν επί τοις % του συνόλου τής Χώρας	59,6%	65,4%	
Λοιπή Χώρα	115.496	5.437,0	47.075
Ποσοστόν επί τοις % του συνόλου τής Χώρας	40,4%	34,6%	

Έκ του πίνακος Β', επίσης, συνάγεται, ότι εκ του συνόλου των 15.731,6 έκατ. δραχμών, εδηλώθη εις τήν περιφέρειαν Πρωτευούσης εισόδημα άνερχόμενον εις 10.294,6 έκατ. δραχμάς ή τὰ 65,4% του συνολικώς εις όλόκληρον τήν Χώραν δηλωθέντος και εις τήν λοιπήν Χώραν τὸ ποσὸν των 5.437,0 έκατ. δραχμών ή τὰ 34,6% αúτου.

Βάσει των άνωτέρω στοιχείων, τὸ μέσον οικογενειακόν εισόδημα, τὸ ὁποῖον δι' ὀλόκληρον τήν Χώραν άνήλθεν εις 55.025 δραχμάς, εις τήν περιφέρειαν Πρωτευούσης ήτο 60.413 δραχμών και εις τήν λοιπήν Χώραν 47.075 δραχμών. Βεβαίως, οἱ μέσοι οúτοι ὄροι δέν είναι αντιπροσωπευτικοὶ του γενικοῦ επιπέδου εισοδήματος, δεδομένου ὅτι αναφέρονται μόνον εις πρόσωπα με εισόδημα τοιοῦτον, ὥστε νὰ ὑποχρεοῦνται εις ὑποβολήν δηλώσεως φόρου εισοδήματος.

Δ. 3. Πηγαί προελεύσεως εισοδήματος.

Συμφώνως πρὸς τὰ εκτεθέντα εις προηγούμενον κεφάλαιον, εις τὸ εισόδημα, ἐπὶ του ὁποίου επιβάλλεται ή φορολογία, περιλαμβάνεται τὸ εκ πάσης πηγῆς προερχόμενον τοιοῦτον. Ἡ νομοθεσία ἔχουσα ὑπ' ὄψιν, ὅτι τὸ πάσης φύσεως εισόδημα δέν κτάται ὁμοιομόρφως, ὅποτε ή διακρίβωσις τῆς φορολογίας αúτου θὰ ήτο εὔκολος, ἀλλὰ συντρέχουν ἐκάστοτε διάφοροι συνθήκαι και απαιτοῦνται ποικίλης μορφῆς δαπάναι διὰ τήν ἀπόκτησιν αúτου, συναρτώμεναι κυρίως με τήν πηγήν, εκ τῆς ὁποίας τούτο ἔχει τήν προέλευσίν του, διακρίνει τούτο ἀναλόγως τῆς πηγῆς του, ὥστε νὰ είναι δυνατή ή επιτυχῆς εφαρμογή του προσωπικοῦ φόρου.

Υπὸ τῆς νομοθεσίας ἀναγνωρίζονται, ἐν συνόλω, ἐπτὰ πηγαί προελεύσεως του εισοδήματος, αἰτινες ἐξητάσθησαν ἐκτενῶς εις προηγούμενα κεφάλαια. Έκ των ἐπτὰ τούτων πηγῶν, αἱ σπουδαιότεραι εις ἀπόδοσιν ήσαν μόνον τρεῖς, εκ τούτων δὲ προήλθε τὸ 92% του συνολικώς δηλωθέντος εισοδήματος. Αὗται ήσαν κατά σειράν σπουδαιότητος, ἀπὸ ἀπόψεως δηλωθέντος εισοδήματος: α) ή των μισθωτῶν ὑπηρεσιῶν, με ποσοστόν συμμετοχῆς εις τὸ συνολικόν οικογενειακόν εισόδημα 38,8%, β) ή των ἐμπορικῶν και βιομηχανικῶν ἐπιχειρήσεων με 35,1% και γ) ή των οἰκοδομῶν με 18,1%.

Τήν σύνθεσιν του δηλωθέντος οικογενειακοῦ εισοδήματος ἀπὸ ἀπόψεως πηγῆς προελεύσεως ἐντὸς ἐκάστου εισοδηματικοῦ επιπέδου ἐμφανίζουν οἱ πίνακες Γ' και Δ'.

Πίναξ. Γ'. Μέσος ὄρος πηγῶν εισοδήματος, κατὰ φορολογούμενον ἐντὸς ἐκάστου εισοδηματικοῦ κλιμακίου

Κλιμάκια δηλωθέντος οικογενειακοῦ εισοδήματος (Χιλιάδες δραχμών)	Μέσος ὄρος πηγῶν εισοδήματος κατὰ φορολογούμενον
Έως <14	1,2
14 — 16	1,2
16 — 18	1,4
18 — 20	1,4
20 — 22	1,3
22 — 26	1,5
26 — 30	1,5
30 — 34	1,6
34 — 40	1,7
40 — 50	1,8
50 — 60	1,8
60 — 80	1,8
80 — 100	2,1
100 — 200	2,2
200 — 400	2,4
400 — 600	2,5
600 — 800	2,5
800 — 1000	2,6
1000 — 2000	2,8
2000 — 3000	3,3
3000 — <5000	2,5
5000 και άνω	2,5
Σύνολον κλιμακίων	1,7

Πίναξ Δ'. Κατανομή δηλωθέντος οικογενειακού εισοδήματος, κατά πηγήν προελεύσεως και κλιμάκια οικογενειακού εισοδήματος

Πηγαι εισοδήματος	Κλιμάκια οικογενειακού εισοδήματος (Δραχμαι)													
	Σύνολον		Κάτω τών 20.000		20.000-30.000		30.000-50.000		50.000-100.000		100.000-400.000		400.000 και άνω	
	*Εκατομ- μύρια δραχμών	*Επί τοίς % του συνόλου κλιμακίου	*Εκατομ- μύρια δραχμών	*Επί τοίς % του συνόλου κλιμακίου	*Εκατομ- μύρια δραχμών	*Επί τοίς % του συνόλου κλιμακίου	*Εκατομ- μύρια δραχμών	*Επί τοίς % του συνόλου κλιμακίου	*Εκατομ- μύρια δραχμών	*Επί τοίς % του συνόλου κλιμακίου	*Εκατομ- μύρια δραχμών	*Επί τοίς % του συνόλου κλιμακίου	*Εκατομ- μύρια δραχμών	*Επί τοίς % του συνόλου κλιμακίου
Μισθοί υπηρέσται	6.101,9	38,8	59,6	12,6	416,4	26,0	1.395,6	40,0	2.570,8	50,6	1.520,5	36,5	139,0	15,0
*Εμπορικοί και βιομηχανικοί επιχειρήσεις	5.528,8	35,1	270,8	57,5	883,2	55,1	1.300,0	37,4	1.378,2	27,1	1.283,1	30,8	413,5	44,7
Οικοδομαί	2.844,7	18,1	134,6	28,6	258,1	16,1	602,8	17,3	793,4	15,6	849,0	20,4	206,8	22,3
Σύνολον τριών πηγών	14.475,4	92,0	465,0	98,7	1.557,7	97,2	3.298,4	94,7	4.742,4	93,3	3.652,6	87,7	759,3	82,0
*Ελευθέρια επαγγέλματα	820,6	5,2	4,2	0,9	36,8	2,2	153,8	4,4	256,9	5,1	338,6	8,1	30,3	3,3
Κινηται άξεται	373,4	2,4	—	—	2,8	0,2	16,1	0,5	58,4	1,2	162,0	3,8	134,1	14,5
Γεωργικοί επιχειρήσεις	43,6	0,3	1,9	0,4	4,7	0,3	9,5	0,3	17,4	0,3	8,7	0,2	1,4	0,2
*Εκμισθώσεις γαιών	18,6	0,1	0,1	0,0	1,4	0,1	2,3	0,1	4,9	0,1	9,4	0,2	0,5	0,0
Σύνολον όλων τών πηγών	15.731,6	100,0	471,2	100,0	1.603,4	100,0	3.480,1	100,0	5.080,0	100,0	4.171,3	100,0	925,6	100,0
Ποσοστόν εισοδήματος κλιμα- κίου επί τοίς % του συνολι- κού εισοδήματος	100,0		3,0		10,2		22,1		32,3		26,5		5,9	

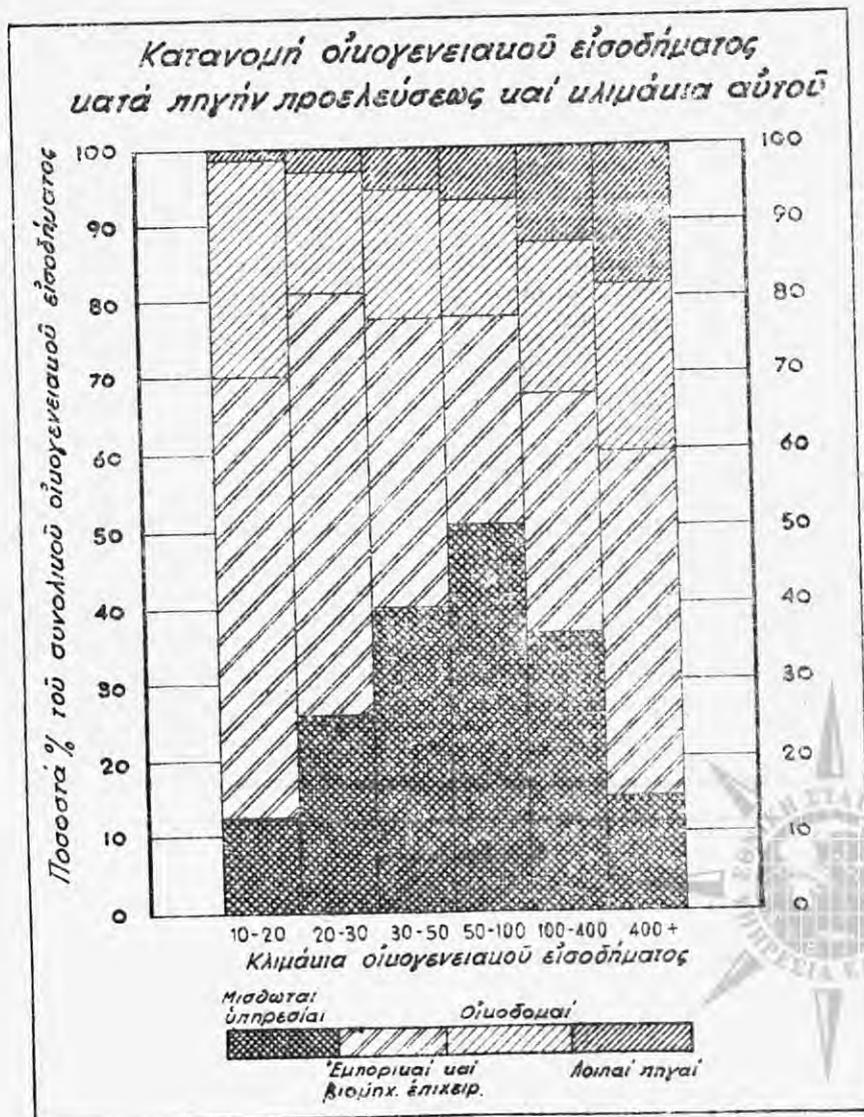
Ἐκ τῆς μελέτης τῶν στοιχείων τοῦ πίνακος Γ' προκύπτει, ὅτι ὁ μέσος ὄρος τῶν πηγῶν εἰσοδήματος, κατὰ φορολογούμενον, αὐξάνει, καθ' ὅσον τὸ συνολικὸν εἰσόδημα ἀνέρχεται.

Ὅτι, ἐνῶ εἰς τὸ πρῶτον κλιμάκιον (12.000 - 14.000 δραχμῶν) ἀντιστοιχοῦν, κατὰ μέσον ὄρον, 1,2 πηγαί εἰς ἕκαστον φορολογούμενον, ὁ ἀριθμὸς οὗτος ἀνέρχεται εἰς 2,1 πηγὰς εἰς τὸ κλιμάκιον 80.000 - 100.000 δραχμῶν, διὰ τὴν φθάση τὰς 3,3 πηγὰς εἰς τὸ κλιμάκιον 2.000 - 3.000 δραχμῶν. Ἀκολουθῶς, εἰς τὰ ἐπόμενα δύο κλιμάκια ὁ ἀριθμὸς οὗτος πίπτει εἰς 2,5 πηγὰς κατὰ φορολογούμενον, τῆς πτώσεως ὀφειλομένης εἰς τὸ γεγονός, ὅτι εἰς τὰ κλιμάκια ταῦτα αἱ κατὰ μεγάλην συχνότητα ἐμφανισθεῖσα πηγαί εἶναι αἱ τῶν μισθωτῶν ὑπηρεσιῶν καὶ τῶν ἐμπορικῶν ἐπιχειρήσεων. Ἐξ ἄλλου, εἰς τὸ συνολικὸν εἰσόδημα ἀντιστοιχοῦν, κατὰ μέσον ὄρον, 1,7 πηγαί εἰσοδήματος κατὰ φορολογούμενον.

Ἐπίσης, ἐκ τῆς μελέτης τῶν στοιχείων τοῦ πίνακος Δ', ἐν συνδυασμῷ μὲ τὰ τοιαῦτα τοῦ προμνησθέντος, συνάγεται, ὅτι τὸ εἰσόδημα τῶν κατωτέρων κλιμακίων προήρχετο, κατὰ τὸ μεγαλύτερον αὐτοῦ μέρος, ἐκ τῆς πηγῆς τῶν ἐμπορικῶν καὶ βιομηχανικῶν

ἐπιχειρήσεων (57,5%) τοῦ συνολικοῦ εἰσοδήματος, διὰ τὰ μέχρι τῶν 20.000 δραχμῶν εἰσοδηματικά ἐπίπεδα καὶ 55,1% διὰ τὸ κλιμάκιον μεταξὺ 20.000 - 30.000 δραχμῶν. Τὸ ποσοστὸν τοῦτο πίπτει εἰς 37,4% εἰς τὸ ἀμέσως ἐπόμενον κλιμάκιον καὶ φθάνει, διὰ τὸ κλιμάκιον 50.000 - 100.000 δραχμῶν, εἰς τὸ κατώτατον ὄριον αὐτοῦ (27,1%), σημειῶναι δὲ ἄνοδον ἐκ νέου ἀπὸ τοῦ κλιμακίου 100.000 - 400.000. Εἰς τὰ τρία ταῦτα κλιμάκια, τὸ ἐξ ἐμπορικῶν καὶ βιομηχανικῶν ἐπιχειρήσεων εἰσόδημα χάνει τὴν πρώτην θέσιν τοῦ πρὸς ὄφελος τοῦ εἰσοδήματος ἐκ μισθωτῶν ὑπηρεσιῶν. Ἀκολουθῶς, εἰς τὰ ἐπίπεδα ἄνω τῶν 400.000 δραχμῶν, τὸ ἐξ ἐμπορικῶν καὶ βιομηχανικῶν ἐπιχειρήσεων εἰσόδημα ἐπανευρίσκει τὴν πρώτην αὐτοῦ θέσιν, ἀκολουθούμενον ὑπὸ τοῦ εἰσοδήματος ἐξ οἰκοδομῶν. Τὸ εἰσόδημα ἐκ μισθωτῶν ὑπηρεσιῶν εἰς τὰ κλιμάκια ταῦτα περιπίπτει εἰς τὴν τρίτην θέσιν, ἀκολουθούμενον ὑπὸ τοῦ εἰσοδήματος ἐκ κινητῶν ἀξιῶν.

Παραστατικὴν εἰκόνα τῆς μεταβολῆς τῶν ποσοστῶν συμμετοχῆς τοῦ εἰσοδήματος ἐκάστης πηγῆς εἰς τὴν τελικὴν σύνθεσιν αὐτοῦ, ἐντὸς ἐκάστου τῶν κυριωτέρων εἰσοδηματικῶν ἐπέδων, παρέχει τὸ κατωτέρω διάγραμμα:



Είς την περιφέρειαν Πρωτευούσης, ή πλέον σημαντική πηγή εισοδήματος ήτο ή τών μισθωτών υπηρεσιών, εκ τής οποίας προήρχετο τὸ 42,3% τοῦ εἰς τὴν περιοχὴν ταύτην δηλωθέντος οικογενειακοῦ εισοδήματος. Ἀντιθέτως, εἰς τὰς Ἐπαρχίας ἢ πλέον σημαντικὴ πηγὴ εισοδήματος ήτο ή τών ἐμπορικῶν καὶ βιομηχανικῶν ἐπιχειρήσεων, ἐξ ἧς προήλθε τὸ 44,5% τοῦ εἰς τὰς Ἐπαρχίας δηλωθέντος οικογενειακοῦ εισοδήματος, ἐνῶ τὸ ἐκ μισθωτῶν υπηρεσιῶν εισόδημα κατέλαβεν εἰς τὴν περιοχὴν ταύτην τὴν δευτέραν θέσιν, με ποσοστὸν 32,2% τοῦ συνόλου.

Ἡ προμνησθεῖσα συγκέντρωσις τῶν εισοδημάτων εἰς τὴν περιφέρειαν Πρωτευούσης παρουσιάζεται λίαν ἔντονος εἰς τὸ εισόδημα ὀρισμένων πηγῶν, ὅπου τὸ ποσοστὸν εἰς τὴν περιοχὴν ταύτην ὑπερβαίνει τὰ 70% τοῦ δηλωθέντος εισοδήματος (οἰκοδομαί, μισθωταὶ ὑπηρεσίαι, κινητὰ ἀξίαι). Μόνον τὸ ἐξ ἐμπορικῶν καὶ βιομηχανικῶν ἐπιχειρήσεων εισόδημα κατενεμήθη εἰς τὰς δύο ταύτας περιφέρειας ἴσχυον ὁμοιομόρφως, ἦτοι 56,2% εἰς τὴν περιφέρειαν Πρωτευούσης καὶ 43,8% εἰς τὴν λοιπὴν Χώραν.

Ὡς ἐκ τῆς σπουδαιότητος τὴν ὁποίαν παρουσιάζουν αἱ τρεῖς αὐταὶ πηγαὶ εἰς τὴν ἐν γένει σύνθεσιν τοῦ εισοδήματος, ἀκολουθεῖ ἀμέσως κατωτέρω, κεχωρισμένως, ἰδιαιτέρως αὐτῶν ἀνάλυσις.

α) Εἰσόδημα ἐξ οἰκοδομῶν. Ἐπὶ συνό-

λου 285.899 δηλωσάντων κατὰ τὸ οικονομικὸν ἔτος 1961, οἱ 166.891, ἦτοι πλέον τῶς ἡμίσεος, εἶχον δηλώσει εισόδημα ἐξ οἰκοδομῶν. Χαρακτηριστικὸν τῆς ὡς ἄνω κατηγορίας εἶναι, ὅτι κατὰ τὸ μεγαλύτερον ποσοστὸν τὰ ἐκ τῆς πηγῆς ταύτης εισοδήματα ἦσαν λίαν χαμηλά. Οὕτω, ὡς ἐμφαίνεται ἐκ τοῦ κατωτέρω πίνακος Ε', τὰ 78,3% τῶν φορολογουμένων με εισόδημα ἐξ οἰκοδομῶν εἶχον τοιοῦτον, κατώτερον τῶν 20.000 δραχμῶν. Ἐπίσης, τὸ σύνολον σχεδὸν τῶν φορολογουμένων, ἦτοι τὰ 94,4% αὐτῶν, εἶχον εισόδημα ἐκ τῆς πηγῆς ταύτης, κατώτερον τῶν 50.000 δραχμῶν, εἰς δὲ τὸ ὑπόλοιπον ἀνελόγουν τὰ 36% τοῦ συνολικῶς δηλωθέντος ἐκ τῆς πηγῆς ταύτης εισοδήματος. Εἰς τῶν κυριωτέρων λόγων τῶν χαμηλῶν ἐπιπέδων τοῦ ἐξ οἰκοδομῶν εισοδήματος εἶναι καὶ τὸ γεγονός, ὅτι σοβαρὸς ἀριθμὸς φορολογουμένων εἶχε δηλώσει ἐνοικιοστασιακὰ μισθώματα.

Ἐκ τῶν 166.891 φορολογουμένων, με εισόδημα ἐξ οἰκοδομῶν, οἱ 48.704, ἦτοι τὰ 29,2%, εἶχον ἀναγράψει εισόδημα ἐκ τῆς πηγῆς ταύτης ἐπ' ὄνόματι τῶν συζύγων τῶν (γυναικῶν) ἀνερχόμενον εἰς 451 ἑκατ. δραχμῶν. Τὰ εισοδήματα ταῦτα ἦσαν πολὺ χαμηλά καὶ μόνον 4.471 φορολογούμενοι σύζυγοι εἶχον παρουσιάσει εισόδημα ἀνώτερον τῶν 25.000 δραχμῶν, ὅριον, πέραν τοῦ ὁποίου τὰ ποσὰ τῆς συζύγου προστίθενται εἰς τὰ ἀντίστοιχα τοῦ συζύγου.

Πίναξ Ε'. Ἀριθμὸς φορολογουμένων καὶ εισόδημα αὐτῶν ἐξ οἰκοδομῶν

Κλιμάκια εισοδήματος ἐξ οἰκοδομῶν (Δραχμαί)	Φορολογούμενοι		Δηλωθὲν εισόδημα (1)	
	Ἀριθμὸς	Ἐπὶ τοῖς % τοῦ συνόλου	Ἐκατομμύρια δραχμῶν	Ἐπὶ τοῖς % τοῦ συνόλου
Κάτω τῶν 10.000	94.031	56,3	461,9	16,4
» » 20.000	130.752	78,3	988,9	35,1
» » 30.000	145.912	87,4	1.357,7	48,2
» » 50.000	157.603	94,4	1.801,2	64,0
» » 100.000	163.871	98,2	2.222,0	78,9
» » 2.000.000	166.891	100,0	2.815,1	100,0

(1) Δὲν περιλαμβάνεται τὸ ἀπαλλασσόμενον ἐκ τοῦ ΚΗ' Ψηφίσματος εισόδημα.

β) Εἰσόδημα ἐξ ἐμπορικῶν καὶ βιομηχανικῶν ἐπιχειρήσεων. Οἱ δηλώσαντες εισόδημα προερχόμενον ἐκ τῆς ἀνωτέρω πηγῆς ἀνέρχονται εἰς 142.792, με ἀντίστοιχον εισόδημα ἐκ 5.528,8 ἑκατ. δραχμῶν. Ὁ ἀριθμὸς οὗτος τῶν φορολογουμένων ἀποτελεῖ περίπου τὸ ἡμισὺ τοῦ συνολικοῦ ἀριθμοῦ τῶν δηλωσάντων καὶ εἶναι ὀλιγώτερος κατὰ 24.099 τοῦ

ἀριθμοῦ τῶν φορολογουμένων με εισόδημα ἐξ οἰκοδομῶν. Δὲν ἀποκλείεται, βεβαίως, σημαντικὸς ἀριθμὸς ἐκ τῶν φορολογουμένων τῆς κατηγορίας ταύτης νὰ εἶχε δηλώσει καὶ εισόδημα ἐξ οἰκοδομῶν. Ἐκ τοῦ παρατηθέντος ὑπ' ἀριθ. Ζ' πίνακος δύνανται νὰ παρατηρηθῆσι τὴν ἄνισον κατανομὴν τῶν ἐξ ἐμπορικῶν καὶ βιομηχανικῶν ἐπιχειρήσεων προερχομένων εισοδημάτων.

Πίναξ Ζ'. Ἀριθμὸς φορολογουμένων καὶ εισόδημα αὐτῶν ἐξ ἐμπορικῶν καὶ βιομηχανικῶν ἐπιχειρήσεων

Κλιμάκια εισοδήματος ἐξ ἐμπορικῶν καὶ βιομηχανικῶν ἐπιχειρήσεων (Δραχμαί)	Φορολογούμενοι		Δηλωθὲν εισόδημα	
	Ἀριθμὸς	Ἐπὶ τοῖς % τοῦ συνόλου	Ἐκατομμύρια δραχμῶν	Ἐπὶ τοῖς % τοῦ συνόλου
Κάτω τῶν 20.000	38.248	26,8	513,5	9,3
» » 30.000	81.667	57,2	1.546,4	28,0
» » 50.000	117.098	82,0	2.874,7	52,0
» » 100.000	135.826	95,1	4.091,8	74,0
» » 5.000.000	142.791	99,9	5.522,8	99,9
» » 6.000.000	142.792	100,0	5.528,8	100,0

Ότω, τὸ ἐτήσιον εἰσόδημα ἐξ ἐμπορικῶν καὶ βιομηχανικῶν ἐπιχειρήσεων, εἰς τὸ μεγαλύτερον μέρος τοῦ ἀριθμοῦ τῶν δηλωσάντων, ἦτοι εἰς τὰ 82% αὐτῶν, ἦτο κατώτερον τῶν 50.000 δραχμῶν. Ἐν τούτοις, ἡ συνολικὴ ἐτήσια πρόσδοδος τῶν φορολογουμένων τῆς κατηγορίας ταύτης ἀπετέλει τὰ 52% τοῦ ἐκ τῆς πηγῆς ταύτης προελθόντος εἰσοδήματος καὶ ἐπομένως εἰς μικρὸν ἀριθμὸν φορολογουμένων, περίπου εἰς τὰ 4,9% τοῦ συνόλου αὐτῶν, ἀνελόγει μέγα ποσοστὸν, περὶ τὰ 26% τοῦ εἰσοδήματος.

Ὁ ἀριθμὸς τῶν δηλώσεων μὲ εἰσόδημα ἐπ' ὀνόματι τῆς συζύγου, προερχόμενον ἐκ τῆς πηγῆς ταύτης, ἦτο πολὺ μικρὸς, ἀνελθὼν εἰς 10.910 μόνον, ἦτοι μόλις εἰς τὸ ἕν δέκατον τρίτον τῶν φορολογουμένων μὲ εἰσόδημα ἐξ ἐμπορικῶν καὶ βιομηχανικῶν ἐπιχειρήσεων, τὸ δὲ δηλωθὲν ὑπ' αὐτῶν εἰσόδημα ἐκ τῆς ἑν λό-

γῶ πηγῆς ἀνήλθεν εἰς διακόσια εἴκοσι (220) ἑκατ. δραχμῶν. Ἐξ ἄλλου, μόνον 1.752 φορολογούμενοι σύζυγοι εἶχον εἰσόδημα ἀνώτερον τῶν 40.000 δραχμῶν, ὅριον, πέραν τοῦ ὁποίου τὸ ἐκ τῆς πηγῆς ταύτης προερχόμενον εἰσόδημα προστίθεται εἰς τὸ ἀντίστοιχον τοῦ συζύγου.

γ) Εἰσόδημα ἐκ μισθωτῶν ὑπηρεσιῶν. Χαρακτηριστικὸν τῶν φορολογουμένων μὲ εἰσόδημα προερχόμενον ἐκ τῆς πηγῆς τῶν μισθωτῶν ὑπηρεσιῶν εἶναι, ὅτι οὗτοι παρουσιάζονται συγκεντρούμενοι μεταξὺ τῶν κλιμακίων 30.000 ἕως 100.000 δραχμῶν. Ὡς ἐμφαίνεται ἐκ τοῦ πίνακος Η', ἐκ τῶν 134.855 φορολογουμένων, εἰς τὰ ἑν λόγῳ ἐπίπεδα εἰσοδήματος εὑρίσκονται περὶ τὰ 75% αὐτῶν, μὲ συνολικὸν ἐτήσιον εἰσόδημα ἐκ μισθῶν τὰ 76% τοῦ συνολικῶς δηλωθέντος ἐκ τῆς πηγῆς ταύτης.

Πίναξ Η'. Ἀριθμὸς φορολογουμένων καὶ εἰσόδημα αὐτῶν ἐκ μισθωτῶν ὑπηρεσιῶν

Κλιμάκια εἰσοδήματος ἐκ μισθωτῶν ὑπηρεσιῶν (Δραχμαί)	Φορολογούμενοι		Δηλωθέν εἰσόδημα	
	Ἀριθμὸς	Ἐπὶ τοῖς % τοῦ συνόλου	Ἐκατομμύρια δραχμῶν	Ἐπὶ τοῖς % τοῦ συνόλου
Κάτω τῶν 10.000	8.919	6,6	59,8	0,1
» » 20.000	24.451	18,3	298,7	4,9
» » 30.000	50.475	37,4	948,3	15,5
» » 50.000	92.032	68,2	9.563,4	42,0
» » 100.000	126.923	94,1	4.946,9	81,1
» » 5.000.000	134.855	100,0	6.101,9	100,0

Ἐκ τῶν ἀνωτέρω δηλώσεων μὲ εἰσόδημα ἐκ μισθωτῶν ὑπηρεσιῶν, μόνον 13.314 τοιαῦται εἶχον εἰσόδημα προερχόμενον ἐκ μισθωτῶν συζύγων (γυναικῶν) καὶ ἐξ αὐτῶν 2.773 παρουσίασαν ἄνω τῶν 40.000 ἐτήσιον ἐκ μισθωτῶν ὑπηρεσιῶν εἰσόδημα, ὅριον, πέραν τοῦ ὁποίου τὸ ποσὸν προστίθεται εἰς τὸ ἀντίστοιχον τοῦ ἀνδρός.

Δ. 4. Διάκρισις τοῦ εἰσοδήματος, ἀναλόγως τοῦ προσώπου τῆς οἰκογενείας ἐπ' ὀνόματι τοῦ ὁποίου ἐφορολογήθη.

Συμφώνως πρὸς τὰ προεκτεθέντα, τὸ τμήμα τοῦ εἰσοδήματος τῆς συζύγου, τὸ ὁποῖον δὲν ὑπερβαίνει τὰς 40.000 δραχμάς (ἢ εἰς περίπτωσιν εἰσοδήματος ἐξ οἰκοδομῶν ἢ γαιῶν δὲν ὑπερβαίνει τὰς 25.000 δραχμάς), ἀναγράφεται ἰδιαιτέρως εἰς τὴν δήλωσιν τοῦ συζύγου, ὁ δὲ ἀναλογῶν ἐπ' αὐτοῦ φόρος ὑπολογίζεται κεχωρι-

σμένως, προστιθέμενος εἰς τὸν φόρον τοῦ συζύγου. Ὁ πίναξ Θ' δεικνύει, ὅτι ἡ περίπτωσης αὕτη ἀφορᾷ ποσὸν 1.055,4 ἑκατ. δραχμῶν, ἐπὶ συνόλου 15.731,6 ἑκατ. δραχμῶν, ἦτοι τὸ 6,7% τοῦ δηλωθέντος οἰκογενειακοῦ εἰσοδήματος.

Ἐκ τοῦ πίνακος αὐτοῦ, ἐπίσης, ἐμφαίνεται, ὅτι παρὰ τὸν περιορισμὸν, ὅστις ἀνεφέρθη ἀνωτέρω, ὡς πρὸς τὰ ἐξ οἰκοδομῶν εἰσόδημα, ταῦτα ἀποτελοῦν τὴν σπουδαιότεραν πηγὴν εἰσοδήματος τῶν γυναικῶν, ἀνερχόμενα εἰς 456,3 ἑκατ. δραχμάς, ἦτοι εἰς τὰ 43,2% τοῦ κεχωρισμένως δηλωθέντος εἰσοδήματος αὐτῶν.

Τὰ ἐπὶ πλέον τῶν ποσῶν 40.000 ἢ 25.000 δραχμῶν εἰσόδημα, τὰ ὁποῖα προσετέθησαν εἰς τὰ ἀντίστοιχα τοῦ ἀνδρός, ἦσαν 219 ἑκατ. δραχμῶν καὶ προήρχοντο κατὰ τὰ 53% αὐτῶν ἐξ οἰκοδομῶν.

Πίναξ Θ'. Κατανομὴ δηλωθέντος οἰκογενειακοῦ εἰσοδήματος, ἀναλόγως τοῦ προσώπου τῆς οἰκογενείας ἐπ' ὀνόματι τοῦ ὁποίου ἐφορολογήθη

Πηγαι εἰσοδήματος	Σύνολον εἰσοδήματος		Εἰσόδημα τοῦ συζύγου		Εἰσόδημα τῆς συζύγου	
	Ἐκατομμύρια δραχμῶν	Ἐπὶ τοῖς % τοῦ συνόλου	Ἐκατομμύρια δραχμῶν	Ἐπὶ τοῖς % τοῦ συνόλου	Ἐκατομμύρια δραχμῶν	Ἐπὶ τοῖς % τοῦ συνόλου
Σύνολον πηγῶν	15.731,6	100,0	14.676,2	100,0	1.055,4	100,0
Εἰσόδημα ἐξ:						
Οἰκοδομῶν	2.844,7	18,1	2.388,4	16,3	456,3	43,2
Κινητῶν ἀξιών	373,4	2,4	373,4	2,5	—	—
Ἐμπορικῶν κλπ. ἐπιχειρήσεων	5.528,8	35,1	5.308,6	36,2	220,2	20,9
Μισθωτῶν ὑπηρεσιῶν	6.101,9	38,8	5.744,7	39,1	357,2	33,9
Ἐλευθερίων ἐπαγγελματιῶν	820,6	5,2	806,8	5,5	13,8	1,3
Λοιπῶν πηγῶν (1)	62,2	0,4	54,3	0,4	7,9	0,7

(1) Ἐκμίσθωσις γαιῶν καὶ γεωργικαὶ ἐπιχειρήσεις.

Α. 5. Φορολογούμενοι και εισόδημα αὐτῶν, κατὰ ἐπαγγελματικὰς ὁμάδας.

Τὸ σύνολον τῶν φορολογουμένων διηρέθη εἰς ἕξ κυρίας ἐπαγγελματικὰς ὁμάδας, ἀναλόγως, ἀφ' ἑνὸς τῆς δηλωθείσης ὑπ' αὐτῶν κυρίας ἐπαγγελματικῆς ἀπασχολήσεως καὶ ἀφ' ἑτέρου τῆς εισοδηματικῆς πηγῆς, ἐκ τῆς ὁποίας προήρχετο τὸ μεγαλύτερον μέρος τοῦ εισοδήματός των (1).

Ἡ πολυπληθεστέρα ἐπαγγελματικὴ ὁμάς ἦτο ἡ τῶν ἐμπόρων, βιομηχάνων, βιοτεχνῶν καὶ ἐπαγγελματιῶν. Οἱ φορολογούμενοι τῆς ὁμάδος ταύτης ἀπετέλεσαν

σχεδὸν τὸ ἥμισυ τοῦ ὅλου ἀριθμοῦ τῶν φορολογουμένων, μὲ συνολικὸν οἰκογενειακὸν εισόδημα 6.823,5 ἑκατ. δραχμῶν. Ἡ ὁμάς τῶν μισθωτῶν, ἐν γένει, περιέλαβε τὸ ἐν τέταρτον περίπου τῶν φορολογουμένων, μὲ δηλωθὲν ὑπ' αὐτῶν εισόδημα ἐκ 4.975,6 ἑκατ. δραχμῶν.

Ὁ ἀριθμὸς τῶν φυσικῶν προσώπων, τὰ ὁποῖα ἀντλοῦν τὸ κύριον εισόδημά των ἐξ ἐλευθερίων ἐπαγγελμάτων, ἦτο περίπου τὸ 6% τοῦ συνόλου τῶν δηλωσάντων, τῶν δὲ συνταξιούχων τὸ 7,5% αὐτῶν. Αἱ ὀλίγαι ἑκατοντάδες γεωργῶν ἀπετέλεσαν ἐντελῶς ἀσήμαντον ποσοστὸν τοῦ συνόλου.

Πίναξ Γ'. Φορολογούμενοι καὶ δηλωθὲν, εισόδημα αὐτῶν, καθ' ὁμάδας ἐπαγγελμάτων

Ὅμαδες ἐπαγγελμάτων	Φορολογούμενοι		Δηλωθὲν εισόδημα		
	Ἀριθμὸς	Ἐπὶ τοῖς % τοῦ συνόλου	Ἑκατομμύρια δραχμῶν	Ἐπὶ τοῖς % τοῦ συνόλου	Μέσον εἰς δραχμὰς
Σύνολον ὁμάδων	285.899	100,0	15.731,6	100,0	55.025
Εἰσοδηματῖαι	32.387	11,3	1.624,2	10,3	50.149
Ἐμποροὶ-βιομηχανοὶ κλπ.	135.922	47,5	6.823,5	43,4	50.201
Γεωργοὶ	514	0,2	33,3	0,2	64.785
Μισθωτοὶ ἐν γένει	78.138	27,4	4.975,6	31,6	63.644
Ἐλεύθεροὶ ἐπαγγελματῖαι	17.500	6,1	1.283,6	8,2	73.348
Συνταξιούχοι	21.398	7,5	991,4	6,3	46.331

Ὁ μέσος ὄρος τοῦ συνολικῶς δηλωθέντος οἰκογενειακοῦ εισοδήματος, ὡς καὶ προηγουμένως ἀνεφέρθη, ἦτο 55.025 δραχμῶν. Τὸ ὑψηλότερον μέσον εισόδημα ἦτο 73.348 δραχμῶν καὶ ἀντιστοιχεῖ εἰς φορολογουμένους, οἱ ὁποῖοι ἤσκουν ἐλεύθερα ἐπαγγέλματα. Ἡ ὁμάς τῶν γεωργῶν παρουσίασε μέσον εισόδημα

64.785 δραχμῶν καὶ ἡ τῶν μισθωτῶν ἐν γένει 63.644 δραχμῶν. Εἰς τὰς ὑπολοίπους ὁμάδας, οἱ μέσοι ὄροι τῶν εισοδημάτων ἦσαν χαμηλότεροι τοῦ γενικοῦ μέσου ὄρου. Οὗτοι ἦσαν 50.201 δραχμῶν διὰ τὴν ὁμάδα τῶν ἐμπόρων - βιομηχάνων κλπ., 50.149 δραχμῶν διὰ τοὺς εισοδηματῖας καὶ 46.331 διὰ τοὺς συνταξιούχους.

Πίναξ ΙΑ'. Δηλωθὲν οἰκογενειακὸν εισόδημα, κατὰ πηγὴν προελεύσεως καὶ ὁμάδας ἐπαγγελμάτων

Εἰς ἑκατομμύρια δραχμῶν

Ὅμαδες ἐπαγγελμάτων	Σύνολον πηγῶν	Πηγὰι προελεύσεως τοῦ εισοδήματος					
		Οἰκοδομαὶ	Κινητὰ ἀξίαι	Ἐμπορικαὶ καὶ βιομηχ. ἐπιχειρήσεις	Μισθωταὶ ὑπηρεσίαι	Ἐλευθερία ἐπαγγέλματα	Λοιπαὶ πηγὰι (2)
Ὅλαι αἱ ὁμάδες	15.731,6	2.844,7	373,4	5.528,8	6.101,9	820,6	62,2
Εἰσοδηματῖαι	1.624,2	997,1	123,3	34,3	456,9	3,5	9,1
Ἐμποροὶ - βιομηχανοὶ - βιοτεχνικοὶ κλπ.	6.823,5	909,5	86,0	5.325,2	415,2	62,5	25,1
Γεωργοὶ κλπ.	33,3	6,6	—	—	8,8	—	17,9
Μισθωτοὶ ἐν γένει	4.975,6	530,9	137,8	110,4	4.131,9	61,7	2,9
Ἐλεύθεροὶ ἐπαγγελματῖαι	1.283,6	224,6	16,7	44,3	306,4	687,0	4,6
Συνταξιούχοι	991,4	176,0	9,6	14,6	782,7	5,9	2,6

Ποσοστιαία κατανομή ἐπὶ τοῖς %

Ὅλαι αἱ ὁμάδες	100,0	18,1	2,4	35,1	38,8	5,2	0,4
Εἰσοδηματῖαι	100,0	61,4	7,6	2,1	28,1	0,2	0,6
Ἐμποροὶ - βιομηχανοὶ - βιοτεχνικοὶ κλπ.	100,0	13,3	1,3	78,0	6,1	0,9	0,4
Γεωργοὶ κλπ.	100,0	19,8	—	—	26,4	—	53,8
Μισθωτοὶ ἐν γένει	100,0	10,7	2,8	2,2	83,0	1,2	0,1
Ἐλεύθεροὶ ἐπαγγελματῖαι	100,0	17,5	1,3	5,3	23,9	53,5	0,3
Συνταξιούχοι	100,0	17,8	1,0	1,5	78,9	0,6	0,2

(1) Περί τοῦ τρόπου διαιρέσεως καὶ χαρακτηρισμοῦ τῶν ὁμάδων τούτων βλέπε εἰς Γ. 5.

(2) Ἐκμίσθωσις γαιῶν καὶ γεωργικαὶ ἐπιχειρήσεις.

Δ. 6. Δηλωθέν οικογενειακόν εισόδημα υπό φορολογουμένων εκάστης των επαγγελματικών ομάδων, αναλόγως της πηγής προελεύσεως αὐτοῦ.

Ἐκ τῆς μελέτης τῶν στοιχείων τοῦ ἀνωτέρω πίνακος ΙΑ' διαπιστοῦται, ὅτι τὸ μεγαλύτερον μέρος τοῦ ὑπὸ τῶν φορολογουμένων ἐκάστης τῶν επαγγελματικῶν ομάδων δηλωθέντος οικογενειακοῦ εισοδήματος προήρχετο ἐκ τῆς πηγῆς τῆς ἀντιστοίχου πρὸς τὴν ομάδα ἐπαγγελματιῶν. Πράγματι, τὸ εισόδημα τῶν φορολογουμένων τῆς ομάδος «εἰσοδηματῖα» προέρχεται κατὰ τὰ 61,4% αὐτοῦ ἐκ μισθωμάτων οἰκοδομῶν, μέρος αὐτοῦ (28,1%) ἐκ μισθωτῶν ὑπηρεσιῶν, προφανῶς ἀπὸ συντάξεις, καὶ τὸ ὑπόλοιπον 7,6% ἐκ κινητῶν ἀξιῶν. Τὰ 78% τοῦ εισοδήματος τῶν φορολογουμένων,

τῶν ἀνηκόντων εἰς τὴν ομάδα τῶν ἐμπόρων - βιομηχάνων κλπ., προήλθεν ἐκ τῶν ἐπιχειρήσεων τῶν, μέρος αὐτοῦ (13,3%) ἀπὸ οἰκοδομῶν καὶ ἐκ τοῦ ὑπολοίπου 6,1% ἐκ μισθωτῶν ὑπηρεσιῶν.

Τὸ εισόδημα τῶν μισθωτῶν, ἐν γένει, εἶχε τὴν προέλευσίν του ἐκ τῶν μισθῶν τῶν (83,0%) καὶ τὸ μεγαλύτερον μέρος τοῦ ὑπολοίπου (10,7%) ἐξ οἰκοδομῶν. Τέλος, τὸ εισόδημα τῶν ἐλευθέρων ἐπαγγελματιῶν, κατὰ μέγα μέρος αὐτοῦ (53,5%) ἐκτήθη ἐκ τῆς ἀσκήσεως τοῦ ἐπαγγέλματός των, 23,9% ἐκ μισθῶν καὶ σχεδὸν τὸ ὑπόλοιπον 17,8% ἐκ μισθωμάτων οἰκοδομῶν, καὶ τῶν συνταξιούχων τὰ 78,9% ἀπὸ μισθωτῶν ὑπηρεσίας, ἤτοι ἀπὸ συντάξεις, καὶ ἐκ τοῦ ὑπολοίπου 17,8% ἐκ μισθωμάτων οἰκοδομῶν.

Πίναξ ΙΒ'. Φορολογούμενοι, ἀναλόγως τῶν κλιμακίων οικογενειακοῦ εισοδήματος καὶ ομάδων ἐπαγγελμάτων

Κλιμάκια οικογενειακοῦ εισοδήματος (Χιλιάδες δραχμῶν)	Σύνολον	Ὅμαδες ἐπαγγελμάτων					
		Εἰσοδηματῖα	Ἐμποροὶ, βιομήχανοι κλπ.	Μισθωτοὶ ἐν γένει	Γεωργοὶ κλπ.	Ἐλεύθεροὶ ἐπαγγελματῖα	Συνταξιούχοι
Σύνολον	285.899	32.387	135.922	78.178	514	17.500	21.398
Ἔως <20	27.632	6.908	17.270	1.256	—	314	1.884
20— 30	67.097	8.236	41.537	10.934	—	2.130	4.260
30— 50	88.963	8.094	40.754	26.128	142	5.112	8.733
50— 100	74.232	6.408	25.344	30.060	324	6.624	5.472
100—<400	26.658	2.532	10.248	9.552	48	3.234	1.044
400 καὶ ἄνω	1.317	209	769	248	—	86	5
<i>Ποσοστιαία κατανομή ἐπὶ τοῖς %</i>							
Σύνολον	100,0	100,0	100,0	100,0	100,0	100,0	100,0
Ἔως <20	9,7	21,3	12,7	1,6	—	1,8	8,8
20— 30	23,5	25,4	30,6	14,0	—	12,2	19,9
30— 50	31,1	25,0	30,0	33,4	27,6	29,2	40,8
50— 100	26,0	19,8	18,6	38,5	63,0	37,9	25,6
100—<400	9,3	7,8	7,5	12,2	9,4	18,5	4,9
400 καὶ ἄνω	0,4	0,7	0,6	0,3	—	0,4	0,0

Δ. 7. Φορολογούμενοι ἐκάστης τῶν επαγγελματικῶν ομάδων, κατὰ εἰσοδηματικά ἐπίπεδα.

Εἰς προηγούμενον κεφάλαιον τῆς παρουσίας ἐκθέσεως ἀνεφέρθη, ὅτι τὸ μεγαλύτερον ποσοστὸν τῶν φορολογουμένων εἶχεν ἐτήσιον οικογενειακόν εισόδημα, κατώτερον τοῦ μέσου ὄρου, ἐκ 55.025 δραχμῶν. Ἡ συγκέντρωσις αὕτη τῶν φορολογουμένων εἰς κατώτερα εἰσοδηματικά ἐπίπεδα, ὡς προκύπτει ἐκ τοῦ πίνακος ΙΒ', παρουσιάζεται σχεδὸν εἰς ὅλας τὰς ἐπαγγελματικὰς ομάδας τῶν φορολογουμένων, ἐκτὸς τῶν ομάδων τῶν μισθωτῶν, τῶν γεωργῶν καὶ τῶν ἐλευθέρων ἐπαγγελματιῶν, ὅπου ἡ μεγίστη συγκέντρωσις τῶν φορολογουμένων μετατοπίζεται ἐλαφρῶς πρὸς ἀνώτερα ἐπίπεδα τῆς κλίμακος τῶν εἰσοδημάτων.

Οὕτω, ἐκ τῶν στοιχείων τοῦ προμηθεύοντος πίνακος

ἐμφαίνεται, ὅτι εἰς τὴν ομάδα τῶν εἰσοδηματιῶν καὶ τῶν ἐμπόρων, βιομηχάνων κλπ., ἡ μεγαλύτερα συγκέντρωσις τῶν φορολογουμένων εὐρίσκεται εἰς τὸ δεύτερον κλιμάκιον 20.000 - 30.000 δραχμῶν. Εἰς τὴν ομάδα τῶν μισθωτῶν ἐν γένει, τῶν γεωργῶν καὶ τῶν ἐλευθέρων ἐπαγγελματιῶν, ἡ μεγαλύτερα συγκέντρωσις αὐτῶν παρατηρεῖται εἰς τὸ κλιμάκιον 50.000 - 100.000 δραχμῶν, ἐνῶ εἰς τὴν ομάδα τῶν συνταξιούχων ἡ συγκέντρωσις αὐτῶν παρατηρεῖται κατὰ μέγα μέρος εἰς τὸ κλιμάκιον 30.000 - 50.000 δραχμῶν.

Δ. 8. Ἀπαλλαγὰι καὶ ἐκπτώσεις ἐκ τοῦ εισοδήματος.

Ἐκ τοῦ δηλωθέντος συνολικοῦ οικογενειακοῦ εισοδήματος τῶν 15.731,6 ἑκατ. δραχμῶν, ποσὸν ἐξ 6.670,6 ἑκατ. δραχμῶν, ἤτοι τὰ 42,4% αὐτοῦ, ἀπηλλάγη

τῆς φορολογίας ὑπὸ μορφήν διαφόρων ἀπαλλαγῶν ἢ ἐκπτώσεων. Τὸ ποσὸν τοῦτο ἀναλύεται ὡς ἀκολουθῶς εἰς τὰ ἐπὶ μέρους τοιαῦτα τῶν εἰδικῶν ἐκπτώσεων.

α) Ἀπαλλαγή 30% ἐπὶ τοῦ εἰσοδήματος ἐκ μισθωτῶν ὑπηρεσιῶν (μὴ δυναμένη, εἰς ἐκάστην περίπτωσιν, νὰ ὑπερβῆ τὰς 18.000 δραχμὰς)..... 1.566,7 ἑκ. δρχ.

β) Ἀπαλλαγή 25% ἐπὶ τοῦ εἰσοδήματος ἐξ ἐλευθερίων ἐπαγγελματιῶν (μὴ δυναμένη, εἰς ἐκάστην περίπτωσιν, νὰ ὑπερβῆ τὰς 12.500 δρχ.) 127,9 » »

γ) Ἐκπτώσεις δι' ἐλάχιστον ὄριον συντηρήσεως (δραχμαὶ 12.000 δι' ἑκαστὸν φορολογούμενον) 3.482,2 » »

δ) Ἐκπτώσεις διὰ τὴν σύζυγον (2.000 δραχμῶν ἢ 12.000 δραχμῶν εἰς ὄρισμένας περιπτώσεις) 623,1 » »

ε) Ἐκπτώσεις διὰ τὰ τέκνα καὶ τὰ λοιπὰ μέλη τῆς οἰκογενείας, τὰ βαρύνοντα τὸν ὑπόχρεον 533,7 ἑκ. δρχ.

στ) Ἐκπτώσεις διὰ λοιπὰς περιπτώσεις 337,0 » »

Σύνολον 6.670,6 ἑκ. δρχ.

Τὸ ποσὸν τῶν ἀπαλλαγῶν καὶ ἐκπτώσεων, ὅπερ ἐξεπέστη ἐκ τοῦ δηλωθέντος κατὰ τὸ 1961 εἰσοδήματος, ὡς ἀνεφέρθη καὶ ἀνωτέρω, ἀντιπροσωπεύει τὰ 42,4% αὐτοῦ. Τὸ ποσοστὸν ὁμοίως αὐτὸ, ἐξεταζόμενον εἰς τὰ κατ' ἰδίαν εἰσοδηματικά ἐπίπεδα, παρουσιάζει διάφορον μορφήν. Παρατηρεῖται ὅθεν, ἐκ τοῦ ἐπομένου πίνακος ΙΓ', ὅτι αἱ χαμηλότεραι εἰσοδηματικαὶ τάξεις παρουσίασαν, ὡς ἦτο ἄλλωστε ἐπόμενον, ὑψηλὸν ποσοστὸν ἐκπτώσεων.

Πίναξ ΙΓ'. Ἀπαλλαγὰι καὶ ἐκπτώσεις, κατὰ κλιμάκια οἰκογενειακοῦ εἰσοδήματος

Κλιμάκια οἰκογενειακοῦ εἰσοδήματος (Χιλιάδες δραχμῶν)	Ἀριθμὸς φορολογουμένων	Δηλωθὲν εἰσόδημα (Ἑκατ. δραχμῶν)	Ἀπαλλαγὰι καὶ ἐκπτώσεις (Ἑκατ. δραχμῶν)	Ἐπὶ τοῖς % τοῦ εἰσοδήματος	Μέσος ὄρος ἀπαλλαγῶν καὶ ἐκπτώσεων (Δραχμαὶ)
Σύνολον	285.899	15.731,6	6.670,6	42,4	23.332
Ἔως 20	27.632	471,2	394,0	83,6	14.258
20— 30	67.097	1.637,8	1.176,7	71,8	17.537
30— 50	88.963	3.445,4	1.970,9	57,2	22.154
50— 100	74.232	5.080,1	2.183,3	43,0	29.411
100—(400)	26.658	4.171,4	882,5	21,2	33.104
400 καὶ ἄνω	1.317	925,7	63,2	6,8	47.987

Εἰς ὄρισμένα μάλιστα πολὺ χαμηλὰ ἐπίπεδα εἰσοδήματος, τὸ ποσὸν τῶν ἐκπτώσεων τείνει νὰ πλησιάσῃ τὸ σύνολον τοῦ δηλωθέντος εἰσοδήματος. Ἀντιθέτως, εἰς τὰ ὑψηλὰ κλιμάκια τοῦ εἰσοδήματος, τὰ ἐκπεσθέντα ποσὰ, λόγῳ ἀπαλλαγῆς δὲν ἀπετέλεσαν, παρὰ ἐλάχιστον ποσοστὸν τοῦ δηλωθέντος εἰσοδήματος.

Τὸ μέσον, κατὰ φορολογούμενον, ἐκπιπτόμενον ἐκ τοῦ εἰσοδήματος τοῦ ποσὸν ἦτο 23.332 δραχμῶν. Καθὼς ὁμοίως δεῖκνυται ὁ κατωτέρω πίναξ ΙΔ', ὁ μέσος ὄρος εἰς τὴν περιφέρειαν Πρωτεύουσῆς ἦτο 24.227 δραχμῶν κατὰ φορολογούμενον καὶ εἰς τὴν λοιπὴν Χώραν 22.011 δραχμῶν.

Πίναξ ΙΔ'. Ἀπαλλαγὰι καὶ ἐκπτώσεις εἰς τὴν περιφέρειαν Πρωτεύουσῆς καὶ λοιπὴν Χώραν

Περιφέρειαι	Ἀριθμὸς φορολογουμένων	Δηλωθὲν εἰσόδημα (Ἑκατ. δραχμῶν)	Ἀπαλλαγὰι καὶ ἐκπτώσεις (Ἑκατ. δραχμῶν)	Ἐπὶ τοῖς % τοῦ εἰσοδήματος	Μέσος ὄρος ἀπαλλαγῶν καὶ ἐκπτώσεων (Δραχμαὶ)
Σύνολον Ἑλλάδος	285.899	15.731,6	6.670,6	42,4	23.332
Περιφέρεια Πρωτεύουσῆς	170.403	10.294,6	4.128,4	40,1	24.227
Λοιπὴ Χώρα	115.496	5.437,0	2.542,2	46,8	22.011

Λαμβανομένου ὑπ' ὄψιν, ὅτι εἰς τὰς δύο ἀνωτέρω περιφέρειαι τὸ μέσον δηλωθὲν οἰκογενειακὸν εἰσόδημα ἦτο ἀντιστοίχως 60.413 καὶ 47.075 δραχμῶν, συνάγεται, ὅτι εἰς μὲν τὴν περιφέρειαν Πρωτεύουσῆς τὸ ἐκπεσθὲν ποσὸν ἀντεπροσώπευσε τὰ 40,1% τοῦ δηλωθέντος εἰσοδήματος, εἰς δὲ τὴν λοιπὴν Χώραν τὸ ποσὸν τοῦτο ἐκάλυψε τὰ 46,8% τοῦ δηλωθέντος τοιούτου.

Τὸ μεγαλύτερον μέσον κατὰ φορολογούμενον ἐκπιπτόμενον ποσὸν εἶχον οἱ μισθωτοὶ (31.157 δραχμῶν),

ἀκολουθοῦμενοι ὑπὸ τῶν ἐλευθέρων ἐπαγγελματιῶν (29.091 δραχμῶν) καὶ τῶν συνταξιούχων (25.750 δραχμῶν) (βλέπε πίνακα ΙΕ'). Ἡ ἐμφάνισις τῶν ὑψηλῶν τούτων μέσων ὄρων, εἰς τοὺς φορολογουμένους τῶν τριῶν ἀνωτέρω ὁμάδων, ὀφείλεται εἰς τὸ γεγονός, ὅτι τὰ εἰσοδήματα αὐτῶν προήρχοντο κατὰ κύριον λόγον ἐκ τῶν δύο πηγῶν ἐκείνων, ἤτοι μισθωτῶν ὑπηρεσιῶν καὶ ἐλευθερίων ἐπαγγελματιῶν, διὰ τὰς ὁποίας τὸ εἰσόδημα ἀπηλλάγη νομίμως κατὰ 30% ἢ 25% ἀντιστοίχως.

Ομάδες επαγγελματιών	Αριθμός φορολογουμένων	Δηλωθέν εισόδημα ('Εκατ. δραχμών)	'Απαλλαγαι και εκπτώσεις ('Εκατ. δραχμών)	'Επί τοίς % του δηλωθέντος εισοδήματος	Μέσος δρος απαλλαγών και εκπτώσεων (Δραχμαί)
'Όλοι αι ομάδες	285.899	15.731,6	6.670,6	42,4	23.332
Εισοδηματíαι	32.387	1.624,2	608,3	37,5	18.782
'Εμποροι-βιομήχανοι-βιοτέχναι κλπ.	135.922	6.823,5	2.554,6	37,4	18.794
Γεωργοί κλπ.	514	33,3	11,8	35,4	22.957
Μισθωτοί εν γένει	78.178	4.975,6	2.435,8	49,0	31.157
'Ελεύθεροι επαγγελματíαι	17.500	1.283,6	509,1	39,7	29.091
Συνταξιούχοι	21.398	991,4	551,0	55,6	25.750

Ὡς προκύπτει ἐκ τοῦ ἀνωτέρω πίνακος, εἰς τὴν ομάδα τῶν συνταξιούχων τὰ ἐκπεσθέντα ποσὰ ὑπερέβησαν τὰ 55% τοῦ ὑπὸ τῆς ομάδος ταύτης δηλωθέντος εισοδήματος, εἰς δὲ τὴν ομάδα τῶν μισθωτῶν τὰ ἐκπεσθέντα ποσὰ προσήγγισαν τὸ ἡμισυ τοῦ δηλωθέντος εισοδήματος, ἐνῶ τὸ μικρότερον ἐκπεσθὲν ποσὸν ἀφεώρα τοὺς γεωργοὺς (35,4% τοῦ δηλωθέντος εισοδήματος).

Δ. 9. Φορολογητέον εισόδημα καὶ φόρος.

Τὸ φορολογητέον εισόδημα, ἦτοι τὸ ἐναπομένον μετὰ τὴν ἀφαίρεσιν τῶν ἀπαλλαγῶν καὶ ἐκπτώσεων εισόδημα, ἀνῆλθεν εἰς 9.061,1 ἑκατ. δραχμῶν. Τοῦτο ἀντεπροσώπευε τὰ 57,6% τοῦ συνολικῶς δηλωθέντος εισοδήματος καὶ προήρχετο, κατὰ τὰ 68,1% αὐτοῦ, ἐκ τῶν φορολογουμένων τῆς περιφέρειας Πρωτευούσης καὶ κατὰ τὸ ὑπόλοιπον (31,9%) ἐκ τῶν φορολογουμένων τῆς λοιπῆς Χώρας (βλέπε κατωτέρω πίνακα ΙΖ').

Εἰς τὸ ἐν λόγω ποσὸν περιλαμβάνονται τὰ φορολογητέα εισοδήματα ἀμφοτέρων τῶν συζύγων, τὰ ὅποια, διὰ μὲν τὸν σύζυγον ἀνῆλθον εἰς 8.520,4 ἑκατ. δραχμῶν, διὰ δὲ τὴν σύζυγον εἰς 540,7 ἑκατ. δραχμῶν.

Ὁ συνολικὸς φόρος εισοδήματος, ὑπολογιζόμενος βάσει τῶν δηλώσεων, ἀνῆλθεν εἰς 1.442,6 ἑκατ. δραχμῶν. Τὸ ποσὸν τοῦτο ἀπετέλει τὰ 15,9% τοῦ φορολογητέου εισοδήματος καὶ 9,2% τοῦ δηλωθέντος ὁμοίου, πρὸ τῶν ἐκπτώσεων δι' ἐλάχιστον ὄριον συντηρήσεως, οἰκογενειακὰ βάρη κλπ. Ἡ σύνθεσις τοῦ συνολικοῦ ποσοῦ τοῦ φόρου εισοδήματος ἐμφανίζεται ὡς κάτωθι:

α) Προοδευτικὸς φόρος κλίμακος ἀντιστοιχῶν εἰς

τὸ εισόδημα τοῦ συζύγου	1.306,6 ἑκ. δρχ.
β) Προοδευτικὸς φόρος κλίμακος ἀντιστοιχῶν εἰς τὸ εισόδημα τῆς συζύγου	37,7 » »
γ) Συμπληρωματικὸς φόρος 3%	98,3 » »
Σύνολον	1.442,6 ἑκ. δρχ.

Εἰς τὴν κατωτέραν εισοδηματικὴν τάξιν (14.000-20.000 δρχ.) ὁ συνολικὸς φόρος εισοδήματος ἀντεπροσώπευε μόλις τὸ 1,6% τοῦ οικογενειακοῦ εισοδήματος, εἰς δὲ τὴν ἀμέσως ἀνωτέραν τάξιν (20.000-30.000 δρχ.) οὗτος ἀντεπροσώπευε τὰ 2,2% τοῦ οἰκογενειακοῦ εισοδήματος. Εἰς τὸ κλιμάκιον τοῦ εισοδήματος (30.000-50.000 δρχ.), τὸ ὅποιον περιλαμβάνει τὸν μεγαλύτερον ἀριθμὸν τῶν φορολογουμένων (βλέπε πίνακα ΙΣΤ'), ὁ συνολικὸς φόρος εισοδήματος ἀπετέλει τὰ 3,6% τοῦ οικογενειακοῦ εισοδήματος καὶ διὰ τὰς οἰκογενείας, αἵτινες ἐδήλωσαν εισόδημα, ἀντιστοιχοῦν περίπου εἰς τὸν γενικὸν μέσον δρον (περὶ τὰς 55.000 δρχ.), ὁ φόρος εισοδήματος ἀπετέλει τὰ 5,0% τοῦ δηλωθέντος οἰκογενειακοῦ εισοδήματος. Εἰς τὰς ἀνωτέρας εισοδηματικὰς τάξεις, τὰ ἀντιστοιχὰ ποσοστὰ τοῦ φόρου βαίνουν, βεβαίως, αὐξανόμενα, λόγῳ τοῦ προοδευτικοῦ χαρακτῆρος τῆς φορολογίας, καὶ φθάνουν τὰ 47,9% περίπου διὰ τοὺς ἔχοντας 1.000.000-2.000.000 δρχ. καὶ 52,4% κατὰ μέσον δρον, δι' ἐκείνους, οἵτινες εἶχον ἔτι μεγαλύτερον εισόδημα.

Πίναξ ΙΣΤ'. Συνολικὸς καὶ μέσος κατὰ φορολογούμενον φόρος καὶ μέση φορολογικὴ ἐπιβάρυνσις, κατὰ κλιμάκια οἰκογενειακοῦ εισοδήματος

Κλιμάκια οἰκογενειακοῦ εισοδήματος (Χιλιάδες δραχμῶν)	Αριθμός φορολογουμένων	Δηλωθέν εισόδημα ('Εκατ. δρχ.)	Φορολογητέον εισόδημα ('Εκατ. δρχ.)	Σύνολον φόρου ('Εκατ. δρχ.)	'Επί τοίς % τοῦ συνόλου	Μέσος κατὰ φορολογούμενον φόρος (Δραχμαί)	Μέση ἐπιβάρυνσις τοῦ δηλωθέντος εισοδήματος %	Μέση ἐπιβάρυνσις τοῦ φορολογουμένου εισοδήματος %
Σύνολον	285.899	15.731,6	9.061,1	1.442,6	100,0	5.046	9,2	15,9
Ἔως <20	27.632	471,2	77,2	7,4	0,5	268	1,6	9,6
20— 30	67.097	1.637,8	461,1	35,0	2,4	522	2,2	7,6
30— 50	88.963	3.445,4	1.474,6	125,4	8,7	1.409	3,6	8,5
50— 100	74.232	5.080,1	2.896,8	312,2	21,6	4.206	6,1	10,8
100—<400	26.658	4.171,4	3.288,9	602,6	41,8	22.605	14,4	18,3
400 καὶ ἄνω	1.317	925,7	862,5	360,0	25,0	273.343	38,9	41,7

Τὰ ἀνωτέρω ποσοστὰ εἶναι χαρακτηριστικά τῆς ἀνισότητος τῆς κατανομῆς τοῦ δηλωθέντος εἰσοδήματος, ἀλλὰ καὶ τῶν ὑψηλῶν φορολογικῶν συντελεστῶν τῶν ἀνωτέρω εἰσοδηματικῶν ἐπιπέδων, οἱ ὅποιοι συντελε-

σταὶ περιστέλλουν σημαντικῶς τὴν ἀνισότητα ταύτην.

Ἡ κατανομή τοῦ φόρου, ἀναλόγως τῆς περιφέρειας ἔνθα ὑπεβλήθησαν αἱ δηλώσεις, παρέχεται εἰς τὸν πίνακα ΙΖ'.

Πίναξ ΙΖ'. Κατανομή φόρου καὶ ἀναλογιῶν αὐτοῦ εἰς τὴν περιφέρειαν Πρωτευούσης καὶ λοιπὴν Χώραν

	Σύνολον Ἑλλάδος	Περιφέρεια Πρωτευούσης	Λοιπὴ Χώρα
Ἄριθμός φορολογουμένων	285.899	170.403	115.496
Δηλωθέν εἰσόδημα (έκατ. δραμῶν)	15.731,6	10.294,6	5.437,0
Φορολογητέον εἰσόδημα (έκατ. δραμῶν)	9.061,1	6.166,2	2.894,9
Ἐπὶ τοῖς % τοῦ συνόλου	100,0	68,1	31,9
Σύνολον φόρου (έκατ. δραμῶν)	1.442,6	1.076,0	366,6
Ἐπὶ τοῖς % τοῦ συνόλου	100,0	74,6	25,4
Μέσος φόρος (δραχμαὶ)	5.045	6.314	3.174
Μέση ἐπιβάρυνσις τοῦ δηλωθέντος εἰσοδήματος.....	9,2%	10,4%	6,7%
Μέση ἐπιβάρυνσις τοῦ φορολογηθέντος εἰσοδήματος...	15,9%	17,4%	12,6%

Ἐκ τοῦ πίνακος τούτου παρατηρεῖται, ὅτι τὰ 74,6% τοῦ συνολικοῦ φόρου ἐδηλώθησαν εἰς τὴν περιφέρειαν Πρωτευούσης, τὰ δὲ ὑπόλοιπα (25,4%) εἰς τὴν λοιπὴν Χώραν. Ἐξ ἄλλου, ἐκ τῶν στοιχείων τοῦ αὐτοῦ ὡς ἄνω πίνακος ἐμφαίνεται, ὅτι ὁ μέσος κατὰ φορολογούμενον φόρος εἰς τὴν περιφέρειαν Πρωτευούσης ἦτο σχεδὸν διπλάσιος (6.314 δραμῶν) τοῦ μέσου φόρου εἰς τὴν λοιπὴν Χώραν (3.174 δραμῶν). Ἡ μικρὰ αὕτη φοροδοτικὴ ἰκανότης τῶν φορολογουμένων

τῶν Ἐπαρχιῶν ὀφείλεται, ἀσφαλῶς, εἰς τὸ ὅτι τὰ δηλωθέντα εἰσοδήματα τοῦ μεγαλυτέρου μέρους τῶν φορολογουμένων τῶν Ἐπαρχιῶν ἐμπίπτουν εἰς τὰ χαμηλὰ κλίμακια, καὶ συνεπῶς, λόγῳ τῆς προοδευτικότητος τῆς φορολογικῆς κλίμακος, ἀποδίδουν χαμηλὸν φόρον.

Τὴν κατὰ ἐπαγγελματικὰς πλεον ὁμάδας φοροδοτικὴν ἰκανότητα τῶν φορολογουμένων παρέχει ὁ ἀμέσως κατωτέρω πίναξ ΙΗ'.

Πίναξ ΙΗ'. Κατανομή φόρου καὶ ἀναλογιῶν αὐτοῦ, κατὰ ἐπαγγελματικὰς ὁμάδας

	Ὅλαι αἱ ὁμάδες	Εἰσοδηματῖαι	Ἐμποροὶ, βιομηχανοὶ, βιοτέχνηται κλπ.	Γεωργοὶ κλπ.	Μισθωτοὶ ἐν γένει	Ἐλεύθεροὶ ἐπαγγελματῖαι	Συνταξιούχοι
Ἄριθμός φορολογουμένων	285.899	32.387	135.922	514	78.178	17.500	21.398
Δηλωθέν εἰσόδημα (έκατ. δρχ.)	15.731,6	1.624,2	6.823,5	33,3	4.975,6	1.283,6	991,4
Φορολογητέον εἰσόδημα (έκατ. δρχ.)	9.061,1	1.015,9	4.268,9	21,6	2.539,9	774,5	440,3
Ἐπὶ τοῖς % τοῦ συνόλου	100,0	11,2	47,1	0,2	28,0	8,6	4,9
Σύνολον φόρου (έκατ. δρχ.)	1.442,6	202,6	705,8	2,9	359,2	123,2	48,9
Ἐπὶ τοῖς % τοῦ συνόλου	100,0	14,1	48,9	0,2	24,9	8,5	3,4
Μέσος φόρος (δραχμαὶ)	5.045	6.255	5.192	5.642	4.594	7.040	2.285
Μέση ἐπιβάρυνσις τοῦ δηλωθέντος εἰσοδήματος.....	9,2%	12,5%	10,3%	8,7%	7,2%	9,6%	4,9%
Μέση ἐπιβάρυνσις τοῦ φορολογηθέντος εἰσοδήματος.....	15,9%	19,9%	16,5%	13,4%	14,1%	15,9%	11,1%

Ἐκ τοῦ ἀνωτέρω πίνακος ἐξάγεται, ὅτι τὸ ἡμισυ σχεδὸν τοῦ ποσοῦ τοῦ φόρου, ἦτοι 48,9% αὐτοῦ προέρχεται ἐκ τῶν φορολογουμένων τῆς ὁμάδος τῶν ἐμ-

πόρων-βιομηχάνων κλπ., ἐνῶ περὶ τὸ 24,9% αὐτοῦ, ἔχει τὴν προέλευσίν του ἐκ τῶν μισθωτῶν ἐν γένει, τὸ 14,1% ἀντιστοιχεῖ εἰς τοὺς φορολογουμένους τῆς

ομάδος των εισοδηματιών, τὸ 8,5% εἰς τοὺς ἐλευθέρους ἐπαγγελματίας καὶ τὸ ὑπόλοιπον (3,6%) εἰς τὰς λοιπὰς ομάδας.

Ὁ μεγαλύτερος μέσος ἐτήσιος φόρος ἀντιστοιχεῖ εἰς τοὺς ἐλευθέρους ἐπαγγελματίας (7.040 δρχ.), ἀντιπροσωπεύσας τὰ 9,6% τοῦ δηλωθέντος μέσου εἰσοδήματος καὶ τὰ 15,9% τοῦ φορολογηθέντος ὁμοίου.

Οἱ φορολογούμενοι τῆς ομάδος τῶν εισοδηματιῶν ἐδήλωσαν κατὰ μέσον ὄρον ἐτήσιον φόρον ἐξ 6.255 δραχμῶν ἀντιπροσωπεύοντα τὰ 12,5% τοῦ δηλωθέντος μέσου εἰσοδήματος καὶ τὰ 19,9% τοῦ φορολογηθέντος ὁμοίου. Ἡ ομάδα τῶν ἐμπόρων, βιομηχάνων, βιοτεχνῶν

κλπ. παρουσιάζει σχεδὸν χαμηλὸν μέσον ἐτήσιον φόρον, 5.192 δραχμῶν, ἀντιστοιχοῦντα εἰς τὰ 10,3% τοῦ δηλωθέντος ὑπ' αὐτῶν μέσου ἐτησίου εἰσοδήματος καὶ εἰς τὰ 16,5% τοῦ φορολογηθέντος ὁμοίου.

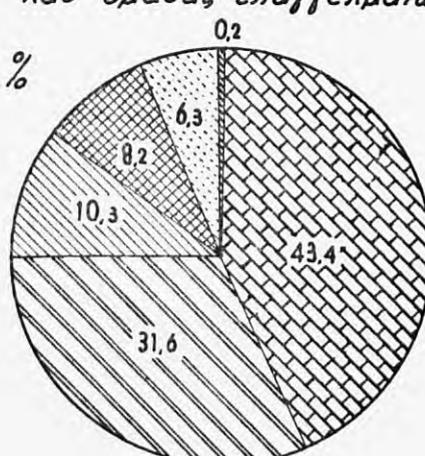
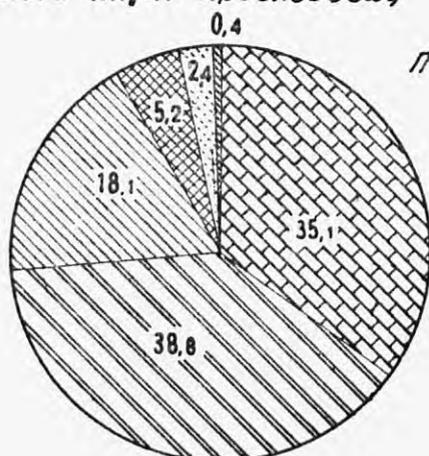
Ὁ μέσος ἐτήσιος κατὰ μισθωτὸν φόρος ἀνήλθεν εἰς 4.594 δραχμῶν καὶ ἀπετέλει τὰ 7,2% τοῦ δηλωθέντος ὑπ' αὐτῶν μέσου ἐτησίου εἰσοδήματος καὶ τὰ 14,1% τοῦ φορολογηθέντος τοιοῦτου. Τέλος, οἱ συνταξιῶχοι παρουσίασαν τὸν μικρότερον ἐτήσιον φόρον, 2.285 δραχμῶν. Οὗτος ἀντιπροσωπεύει τὰ 4,9% τοῦ δηλωθέντος ὑπ' αὐτῶν μέσου οἰκογενειακοῦ εἰσοδήματος καὶ τὰ 11,1% τοῦ φορολογηθέντος ὁμοίου.



Δηλωθέν οικογενειακόν εισόδημα.

Κατά πηγήν προελεύσεως

Καθ' ομάδας επαγγελματιών



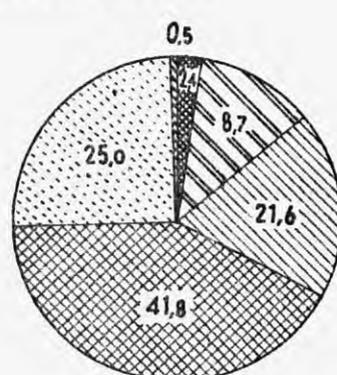
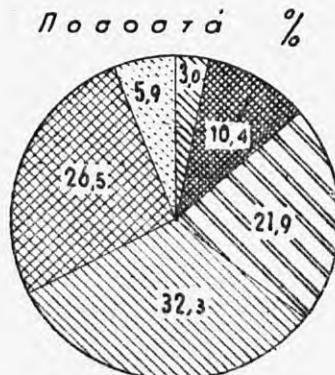
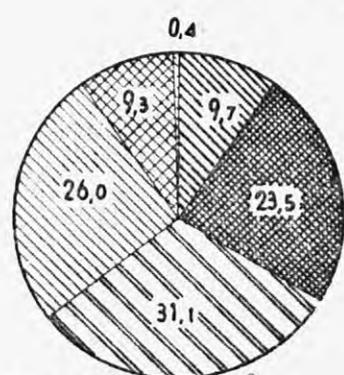
Εμπορία και διηρηκονίμαι επιχειρήσεις
 Μισθώται υπηρεσίαι
 Ολιγοδρομαί

Ελεύθερα επαγγέλματα
 Κινητά αξία
 Συμिशτώσεις, γαιών και γεωργίμαι επιχειρήσεις

Εμποροι Βιομηχανοί κ.λπ.
 Μισθώται
 Εισοδηματίαι

Ελεύθεροι επαγγελματίαι
 Συντοξισούκοι
 Γεωργοί

Κατανομή αριθμού φορολογουμένων, δηλωθέντος εισοδήματος και φόρου, κατά κλιμάκια οικογενειακού εισοδήματος.



Αριθμός φορολογουμένων

Δηλωθέν εισόδημα

Σύνολον φόρου

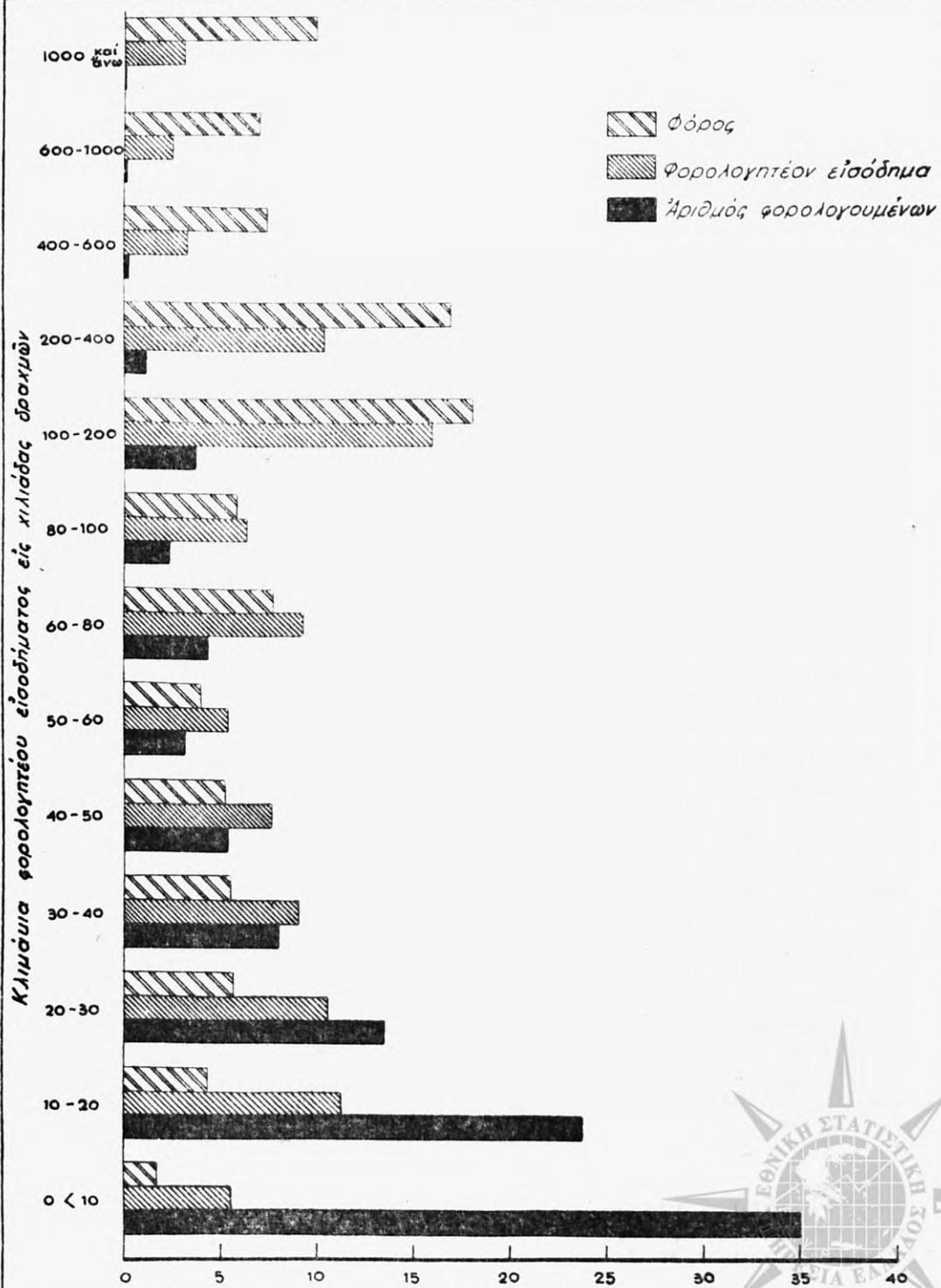
10-20
 20-30

30-50
 50-100

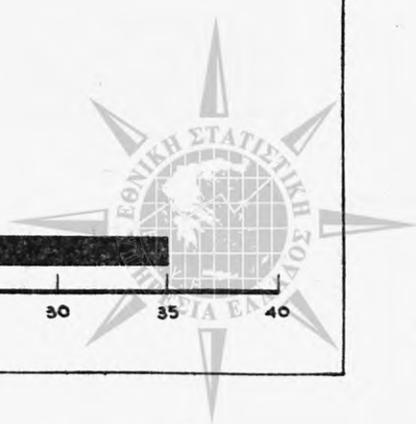
100-400
 400 και άνω

Κλιμάκια εισοδήματος, εις χιλιάδας δραχμών

Ποσοστιαία κατανομή φορολογουμένων, φορολογητέου εισοδήματος και φόρου, κατά κλιμάκια φορολογητέου εισοδήματος.



ΣΗΜΕΙΩΣΗ: Τα ποσά αναφέρονται επί του συνόλου έκαστου των τριών μεγεθών. Ποσοστά %





ΒΑΣΙΚΟΙ ΠΙΝΑΚΕΣ

Ε'. ΒΑΣΙΚΟΙ ΠΙΝΑΚΕΣ ΦΟΡΟΛΟΓΙΑΣ ΔΗΛΩΘΕΝΤΟΣ ΕΙΣΟΔΗΜΑΤΟΣ

- Πίναξ 1. Ἀριθμὸς φορολογουμένων, δηλωθέν εισόδημα κατὰ πηγὴν προελεύσεως, ἀπαλλαγαι, ἐκπτώσεις, φορολογητέον εισόδημα καὶ φόρος (ἀμφοτέρων τῶν συζύγων). Σύνολον Ἑλλάδος, περιφέρεια Πρωτεύουσας, λοιπὴ Χώρα.
- Πίναξ 2. Ἀριθμὸς φορολογουμένων, δηλωθέν οικογενειακὸν εισόδημα, ἀπαλλαγαι καὶ ἐκπτώσεις, φορολογητέον εισόδημα καὶ φόρος, κατὰ κλιμάκια οικογενειακοῦ εισοδήματος.
- Πίναξ 3. Ἀριθμὸς φορολογουμένων, δηλωθέν εισόδημα κατὰ πηγὴν προελεύσεως, ἀπαλλαγαι, ἐκπτώσεις, φορολογητέον εισόδημα καὶ φόρος (ἀμφοτέρων τῶν συζύγων), καθ' ὁμάδας ἐπαγγελματιῶν.
- Πίναξ 4. Ἀριθμὸς φορολογουμένων, δηλωθέν οικογενειακὸν εισόδημα, φορολογητέον εισόδημα καὶ φόρος, κατὰ κλιμάκια εισοδήματος. Ἐπὶ πλέον : α) ἀναλογῶν φόρος κλίμακος καὶ συμπληρωματικὸς καὶ β) μέσος φόρος καὶ μέση ἐπιβάρυνσις τοῦ εισοδήματος.
- Πίναξ 5. Ἀριθμὸς φορολογουμένων, δηλωθέν οικογενειακὸν εισόδημα, ἀπαλλαγαι καὶ ἐκπτώσεις, φορολογητέον εισόδημα καὶ φόρος, κατὰ κλιμάκια εισοδήματος.
- Πίναξ 6. Ἀριθμὸς φορολογουμένων, δηλωθέν εισόδημα τοῦ συζύγου, ἀπαλλαγαι καὶ ἐκπτώσεις, φορολογητέον εισόδημα καὶ φόρος, κατὰ κλιμάκια εισοδήματος.
- Πίναξ 7. Ἀριθμὸς φορολογουμένων, δηλωθέν εισόδημα τῆς συζύγου, ἀπαλλαγαι καὶ ἐκπτώσεις, φορολογητέον εισόδημα καὶ φόρος, κατὰ κλιμάκια εισοδήματος.
- Πίναξ 8. Ἀριθμὸς φορολογουμένων καὶ δηλωθέν οικογενειακὸν εισόδημα ἐξ ἐκάστης πηγῆς προελεύσεως, κατὰ κλιμάκια εισοδήματος.
- Πίναξ 9. Ἀριθμὸς φορολογουμένων καὶ δηλωθέν εισόδημα τοῦ συζύγου ἐξ ἐκάστης πηγῆς προελεύσεως, κατὰ κλιμάκια εισοδήματος.
- Πίναξ 10. Ἀριθμὸς φορολογουμένων καὶ δηλωθέν εισόδημα τῆς συζύγου ἐξ ἐκάστης πηγῆς προελεύσεως, κατὰ κλιμάκια εισοδήματος.
- Πίναξ 11. Ἀριθμὸς φορολογουμένων καὶ δηλωθέν εισόδημα αὐτῶν ἐξ οἰκοδομῶν, κατὰ κλιμάκια εισοδήματος α) τοῦ συζύγου καὶ β) τῆς συζύγου.
- Πίναξ 12. Ἀριθμὸς φορολογουμένων καὶ δηλωθέν εισόδημα αὐτῶν ἐξ ἐμπορικῶν καὶ βιομηχανικῶν ἐπιχειρήσεων, κατὰ κλιμάκια εισοδήματος α) τοῦ συζύγου καὶ β) τῆς συζύγου.
- Πίναξ 13. Ἀριθμὸς φορολογουμένων καὶ δηλωθέν εισόδημα αὐτῶν ἐκ μισθωτῶν ὑπηρεσιῶν, κατὰ κλιμάκια εισοδήματος α) τοῦ συζύγου καὶ β) τῆς συζύγου.
- Πίναξ 14. Ἀριθμὸς φορολογουμένων καὶ δηλωθέν εισόδημα αὐτῶν ἐξ ἐλευθερίων ἐπαγγελματιῶν, κατὰ κλιμάκια εισοδήματος α) τοῦ συζύγου καὶ β) τῆς συζύγου.
- Πίναξ 15. Ἀπαλλαγαι καὶ ἐκπτώσεις ἐκ τοῦ οικογενειακοῦ εισοδήματος, κατὰ κλιμάκια εισοδήματος.
- Πίναξ 16. Ἀπαλλαγαι καὶ ἐκπτώσεις ἐκ τοῦ εισοδήματος τοῦ συζύγου, κατὰ κλιμάκια εισοδήματος.
- Πίναξ 17. Ἀπαλλαγαι καὶ ἐκπτώσεις ἐκ τοῦ εισοδήματος τῆς συζύγου, κατὰ κλιμάκια εισοδήματος.
- Πίναξ 18. Ἀριθμὸς φορολογουμένων, φορολογητέον εισόδημα καὶ ἀναλογῶν φόρος κλίμακος, κατὰ κλιμάκια φορολογητέου εισοδήματος α) τοῦ συζύγου καὶ β) τῆς συζύγου.
- Πίναξ 19. Ἀριθμὸς φορολογουμένων, κατὰ κλιμάκια οικογενειακοῦ εισοδήματος καὶ ὁμάδας ἐπαγγελματιῶν.
- Πίναξ 20. Ἀριθμὸς φορολογουμένων, ὧν αἱ σύζυγοι ἐδήλωσαν εισόδημα ἀνώτερον τῶν 25.000 ἢ 40.000 δραχμῶν, ὡς καὶ τὰ πέραν τῶν ποσῶν τούτων εισοδήματα αὐτῶν ἐξ ἐκάστης πηγῆς προελεύσεως τῶν, καθ' ὁμάδας ἐπαγγελματιῶν.
- Πίναξ 21. Ἀριθμὸς φορολογουμένων, φορολογητέον εισόδημα αὐτῶν καὶ ἀναλογῶν φόρος κλίμακος, κατὰ κλιμάκια ἀναλογούντος φόρου α) τοῦ συζύγου καὶ β) τῆς συζύγου.

Σημείωσις : Εἰς τοὺς ἀκολουθοῦντας πίνακας οἱ ἀριθμοὶ ἔχουν στρογγυλοποιηθῆ. Κατὰ συνέπειαν, εἰς πλείους περιπτώσεις τὰ ἀθροίσματα τῶν ἐπὶ μέρους ἀριθμῶν δὲν συμφωνοῦν μὲ τὰ ἀναγεγραμμένα σύνολα, τὰ ὁποῖα ἔχουν προέλθει ἐκ τῶν ἀρχικῶν δεδομένων τῆς ἐρεῦνης, ἤτοι πρὸ τῆς στρογγυλοποιήσεως αὐτῶν.

Πίναξ 1: Αριθμός φορολογουμένων, δηλωθέν εισόδημα κατά πηγήν προελεύσεως, απαλλαγαι, έκπτώσεις, φορολογητέον εισόδημα και φόρος (άμφοτέρων τών συζύγων). Σύνολον Ελλάδος, περιφέρεια Πρωτεύουσας, λοιπή Χώρα

Είς χιλιάδας δραχμών

Κατονομασία σχετικῶν μεγεθῶν	Σύνολον Ελλάδος			Περιφέρεια Πρωτεύουσας			Λοιπή Χώρα		
	Σύνολον	Τοῦ συζύγου	Τῆς συζύγου	Σύνολον	Τοῦ συζύγου	Τῆς συζύγου	Σύνολον	Τοῦ συζύγου	Τῆς συζύγου
1. Αριθμός φορολογουμένων	285.899			170.403			115.496		
2. Εισόδημα ἐξ :	15.731.690	14.676.224	1.055.466	10.294.621	9.566.354	728.267	5.437.069	5.109.870	327.199
Α. Οικοδομῶν	2.844.743	2.388.370	456.373	1.969.923	1.644.964	324.959	874.820	743.406	131.414
α) Φορολογούμενον	2.815.107	2.363.852	451.255	1.956.377	1.633.602	322.775	858.730	730.250	128.480
β) Απαλλασσόμενον	29.636	24.518	5.118	13.546	11.362	2.184	16.090	13.156	2.994
Β. Ἐκμισθώσεως γαιῶν	18.621	14.927	3.694	10.026	8.539	1.487	8.595	6.388	2.207
Γ. Κινητῶν ἀξιών	373.447	373.447	—	324.063	324.063	—	49.384	49.384	—
Δ. Ἐμπορικῶν καὶ βιομηχ. ἐπιχειρήσεων	5.528.816	5.308.554	220.262	3.108.598	2.957.096	151.502	2.420.218	2.351.458	68.760
Ε. Γεωργικῶν ἐπιχειρήσεων	43.531	39.369	4.162	10.249	7.829	2.420	33.282	31.540	1.742
ΣΤ. Μισθῶν ὑπηρεσιῶν	6.101.953	5.744.747	357.206	4.353.485	4.114.810	238.675	1.748.468	1.629.937	118.531
Ζ. Ἐλευθερίων ἐπαγγελματιῶν	820.579	806.810	13.769	518.277	509.053	9.224	302.302	297.757	4.545
3. Ἀπαλλαγαι	1.778.830	1.664.399	114.431	1.224.105	1.148.306	75.799	554.725	516.093	38.632
Ζημίαι	69.813	68.810	1.003	51.788	50.992	796	18.025	17.818	207
30% ἐπὶ εισοδήματος ἐκ μισθῶν ὑπηρεσιῶν	1.566.680	1.459.525	107.155	1.091.151	1.019.587	71.564	475.529	439.938	35.591
25% ἐπὶ εισοδήματος ἐξ ἐλευθερίων ἐπαγγελματιῶν	127.954	124.825	3.129	74.506	72.573	1.933	53.448	52.252	1.196
Μερίσματα συνεταιρισμῶν Ν.602 ΚΗ΄ Ψήφισμα	1.832	1.832	—	830	830	—	1.002	1.002	—
	12.551	9.407	3.144	5.830	4.324	1.506	6.721	5.083	1.638
4. Ἐκπτώσεις	4.891.735	4.491.382	400.353	2.904.269	2.627.154	277.115	1.987.466	1.864.228	123.238
Ἀφορολόγητον ὄριον	3.482.172	3.436.111	46.061	2.079.157	2.046.478	32.679	1.403.015	1.389.633	13.382
Οικογενειακά βάρη	1.245.159	895.715	349.444	724.856	483.550	241.306	520.303	412.165	108.138
α) Σύνυγος	623.090	286.061	337.029	385.889	133.732	252.157	237.201	132.329	104.872
β) Τέκνα	533.724	523.818	9.906	284.331	277.323	6.996	249.393	246.483	2.910
γ) Λοιπὰ	88.345	85.836	2.509	54.636	52.483	2.153	33.709	33.333	356
Νοσήλεια	49.637	47.184	2.453	38.371	36.441	1.930	11.266	10.743	523
Ἀσφάλιστρα, εισφοραὶ	91.521	89.244	2.277	42.855	41.771	1.084	48.666	47.473	1.193
Δωρεαὶ κλπ.	13.517	13.399	118	11.718	11.602	116	1.799	1.797	2
Διατροφή συζύγου	9.729	9.729	—	7.312	7.312	—	2.417	2.417	—
5. Φορολογητέον εισόδημα	9.061.125	8.520.443	540.682	6.166.247	5.790.894	375.353	2.894.878	2.729.549	165.329
6. Σύνολον φόρου	1.442.647	1.404.922	37.725	1.075.995	1.049.637	26.358	366.652	355.285	11.367
Ἀναλογῶν φόρος κλίμακας	1.344.346	1.306.621	37.725	1.005.501	979.143	26.358	338.845	327.478	11.367
Συμπληρωματικὸς φόρος 3%	98.301	98.301	—	70.494	70.494	—	27.807	27.807	—
α) Ἐπὶ εισοδ. ἐξ οικοδομῶν	84.843	84.043	—	58.585	58.585	—	25.458	25.458	—
β) » » ἐκμισθώσεως γαιῶν	556	556	—	299	299	—	257	257	—
γ) » » κινήτων ἀξιών	11.582	11.582	—	10.101	10.101	—	1.481	1.481	—
δ) » » λοιπῶν πηγῶν	2.120	2.120	—	1.509	1.509	—	611	611	—

Πίναξ 2: 'Αριθμοί φορολογούμενων, δηλωθέν εισόδημα, απαλλαγαι και έκπτώσεις, φορολογητέον εισόδημα και φόρος, κατά κλιμάκια οικογενειακού εισοδήματος

Κλιμάκια οικογενειακού εισοδήματος (Χιλιάδες δραχμών)	Φορολογούμενοι		Δηλωθέν εισόδημα		'Απαλλαγαι και έκπτώσεις		Φορολογητέον εισόδημα		Σύνολον φόρου	
	'Αριθμός	'Επί τοις % του συνόλου	Χιλιάδες δραχμών	'Επί τοις % του συνόλου	Χιλιάδες δραχμών	'Επί τοις % του συνόλου	Χιλιάδες δραχμών	'Επί τοις % του συνόλου	Χιλιάδες δραχμών	'Επί τοις % του συνόλου

Α'. Σύνολον 'Ελλάδος

Σύνολον	285.899	100,0	15.731.690	100,0	6.670.565	100,0	9.061.125	100,0	1.442.647	100,0
Έως <14	1.570	0,5	19.905	0,1	18.840	0,3	1.065	0,0	338	0,0
14— 16	5.338	1,9	80.360	0,5	71.187	1,1	9.173	0,1	823	0,0
16— 18	8.792	3,1	147.723	0,9	121.811	1,8	25.912	0,3	2.459	0,2
18— 20	11.932	4,2	223.224	1,4	182.133	2,7	41.091	0,5	3.791	0,3
20— 22	15.338	5,4	315.601	2,0	241.734	3,6	73.867	0,8	5.363	0,4
22— 28	42.387	14,8	1.051.912	6,7	755.903	11,3	296.009	3,3	22.465	1,6
28— 34	32.802	11,5	1.015.079	6,5	647.317	9,7	367.762	4,1	28.949	2,0
34— 40	28.968	10,1	1.066.592	6,8	629.562	9,4	437.030	4,8	36.074	2,5
40— 50	36.565	12,8	1.634.037	10,4	873.022	13,1	761.015	8,4	67.538	4,7
50— 60	24.912	8,7	1.362.677	8,7	658.288	9,9	704.389	7,8	68.656	4,7
60— 80	32.940	11,5	2.262.093	14,4	990.538	14,9	1.271.555	14,0	133.887	9,3
80— 100	16.380	5,7	1.455.356	9,3	534.498	8,0	920.858	10,2	109.687	7,6
100— 200	21.810	7,6	2.878.829	18,3	723.064	10,8	2.155.765	23,8	331.759	23,0
200— 400	4.848	1,7	1.292.596	8,2	159.435	2,4	1.133.161	12,5	270.864	18,8
400— 600	777	0,3	370.118	2,3	31.652	0,5	338.466	3,7	115.062	8,0
600— 800	264	0,1	181.173	1,2	14.313	0,2	166.860	1,8	68.098	4,7
800— 1000	94	0,0	83.261	0,5	5.836	0,1	77.425	0,9	33.143	2,3
1000— 2000	152	0,1	198.313	1,3	10.170	0,2	188.143	2,1	95.035	6,6
2000— 3000	18	0,0	40.611	0,2	730	0,0	39.881	0,4	21.731	1,5
3000— <5000	10	0,0	39.624	0,2	352	0,0	39.272	0,4	19.687	1,3
5000 και άνω	2	0,0	12.606	0,1	180	0,0	12.426	0,1	7.238	0,5

'Αθροιστικάί σειραι εκ των ως άνω μεγεθών, εκ των κατωτέρων προς τα ανώτερα κλιμάκια

Κάτω των 14	1.570	0,5	19.905	0,1	18.840	0,3	1.065	0,0	338	0,0
» » 16	6.908	2,4	100.265	0,6	90.027	1,4	10.238	0,1	1.161	0,0
» » 18	15.700	5,5	247.988	1,5	211.838	3,2	36.150	0,4	3.620	0,2
» » 20	27.632	9,7	471.212	2,9	393.971	5,9	77.241	0,9	7.411	0,5
» » 22	42.970	15,1	786.813	4,9	635.705	9,5	151.108	1,7	12.774	0,9
» » 28	85.357	29,9	1.838.725	11,6	1.391.608	20,8	447.117	5,0	35.239	2,5
» » 34	118.159	41,4	2.853.804	18,1	2.038.925	30,5	814.879	9,1	64.188	4,5
» » 40	147.127	51,5	3.920.396	24,9	2.668.487	39,9	1.251.909	13,9	100.262	7,0
» » 50	183.692	64,3	5.554.433	35,3	3.541.509	53,0	2.012.924	22,3	167.800	11,7
» » 60	208.604	73,0	6.917.110	44,0	4.199.797	62,9	2.717.313	30,1	236.456	16,4
» » 80	241.544	84,5	9.179.203	58,4	5.190.335	77,8	3.988.868	44,1	370.343	25,7
» » 100	257.924	90,2	10.634.559	67,7	5.724.833	85,8	4.909.726	54,3	480.030	33,3
» » 200	279.734	97,8	13.513.388	86,0	6.447.897	96,6	7.065.491	78,1	811.789	56,3
» » 400	284.582	99,5	14.805.984	94,2	6.607.332	99,0	8.198.652	90,6	1.082.653	75,1
» » 600	285.359	99,8	15.176.102	96,5	6.638.984	99,5	8.537.118	94,3	1.197.715	83,1
» » 800	285.623	99,9	15.357.275	97,7	6.653.297	99,7	8.703.978	96,1	1.265.813	87,8
» » 1000	285.717	99,9	15.440.536	98,2	6.659.133	99,8	8.781.403	97,0	1.298.956	90,1
» » 2000	285.869	100,0	15.638.849	99,5	6.669.303	100,0	8.969.546	99,1	1.393.991	96,7
» » 3000	285.887	100,0	15.679.460	99,7	6.670.033	100,0	9.009.427	99,5	1.415.722	98,2
» » 5000	285.897	100,0	15.719.084	99,9	6.670.385	100,0	9.048.699	99,9	1.435.409	99,5
» » 6000	285.899	100,0	15.731.690	100,0	6.670.565	100,0	9.061.125	100,0	1.442.647	100,0

Πίναξ 2: 'Αριθμός φορολογουμένων, δηλωθέν οικογενειακόν εισόδημα, ἀπαλλαγαι και ἐκπτώσεις, φορολογητέον εισόδημα και φόρος, κατά κλιμάκια οικογενειακού εισοδήματος (συνέχεια)

Κλιμάκια οικογενειακού εισοδήματος (Χιλιάδες δραχμών)	Φορολογούμενοι		Δηλωθέν εισόδημα		'Απαλλαγαι και ἐκπτώσεις		Φορολογητέον εισόδημα		Σύνολον φόρου	
	Αριθμός	Επί τοις % του συνόλου	Χιλιάδες δραχμών	Επί τοις % του συνόλου	Χιλιάδες δραχμών	Επί τοις % του συνόλου	Χιλιάδες δραχμών	Επί τοις % του συνόλου	Χιλιάδες δραχμών	Επί τοις % του συνόλου
Β'. Περιφέρεια Πρωτευούσης										
Σύνολον	170.403	100,0	10.294.621	100,0	4.128.374	100,0	6.166.247	100,0	1.075.995	100,0
Έως <14	942	0,6	12.167	0,1	11.304	0,3	863	0,0	330	0,0
14— 16	4.082	2,4	61.453	0,6	54.859	1,3	6.595	0,1	568	0,1
16— 18	5.652	3,3	94.951	0,9	80.297	1,9	14.653	0,2	1.605	0,1
18— 20	7.222	4,2	135.247	1,3	111.476	2,7	23.778	0,4	2.173	0,2
20— 22	7.452	4,4	153.633	1,5	117.448	2,9	36.184	0,6	2.891	0,3
22— 28	21.300	12,5	530.925	5,2	382.342	9,3	148.581	2,4	11.880	1,1
28— 34	18.531	10,9	572.688	5,6	374.272	9,1	198.417	3,2	15.920	1,5
34— 40	16.685	9,8	614.878	6,0	372.537	9,0	242.340	3,9	20.501	1,9
40— 50	20.945	12,3	934.875	9,1	511.673	12,4	423.202	6,9	37.687	3,5
50— 60	15.120	8,9	825.530	8,0	409.896	9,9	415.635	6,7	40.700	3,8
60— 80	20.448	12,0	1.408.230	13,7	625.099	15,1	783.131	12,7	82.377	7,7
80— 100	11.196	6,6	997.330	9,7	362.254	8,8	635.086	10,3	76.764	7,1
100— 200	15.864	9,3	2.110.809	20,5	535.838	13,0	1.574.980	25,5	244.048	22,7
200— 400	3.834	2,2	1.022.988	9,9	126.237	3,1	896.752	14,6	214.740	20,0
400— 600	642	0,4	305.980	3,0	25.657	0,6	280.324	4,6	95.445	8,9
600— 800	229	0,1	157.498	1,5	11.904	0,3	145.598	2,4	59.688	5,6
800— 1000	86	0,0	76.182	0,7	4.098	0,1	72.083	1,2	30.817	2,7
1000— 2000	144	0,1	188.864	1,8	9.939	0,2	178.925	2,9	90.532	8,4
2000— 3000	17	0,0	38.163	0,4	712	0,0	37.450	0,6	20.404	1,9
3000— <5000	10	0,0	39.624	0,4	352	0,0	39.244	0,6	19.687	1,8
5000 και άνω	2	0,0	12.606	0,1	180	0,0	12.426	0,2	7.238	0,7
Γ'. Λοιπή Χώρα										
Σύνολον	115.496	100,0	5.437.069	100,0	2.542.191	100,0	2.894.878	100,0	366.652	100,0
Έως <14	628	0,6	7.738	0,1	7.536	0,3	202	0,0	8	0,0
14— 16	1.256	1,1	18.907	0,3	16.328	0,6	2.578	0,1	255	0,1
16— 18	3.140	2,7	52.772	1,0	41.514	1,6	11.259	0,4	854	0,2
18— 20	4.710	4,1	87.977	1,6	70.657	2,8	17.313	0,6	1.618	0,5
20— 22	7.886	6,8	161.968	3,0	124.286	4,9	37.683	1,3	2.472	0,7
22— 28	21.087	18,3	520.987	9,6	373.561	14,7	147.428	5,1	10.585	2,9
28— 34	14.271	12,4	442.391	8,1	273.045	10,7	169.345	5,8	13.029	3,6
34— 40	12.283	10,6	451.714	8,3	257.025	10,1	194.690	6,7	15.573	4,2
40— 50	15.620	13,5	699.162	12,9	361.349	14,2	337.813	11,7	29.851	8,1
50— 60	9.792	8,5	537.147	10,0	248.392	9,8	288.754	10,0	27.956	7,6
60— 80	12.492	10,8	853.863	5,7	365.439	14,4	488.424	16,9	51.510	14,0
80— 100	5.184	4,5	458.026	8,4	172.244	6,8	285.772	9,9	32.923	9,0
100— 200	5.946	5,1	768.020	14,1	187.226	7,4	580.785	20,1	87.711	23,9
200— 400	1.014	0,9	269.608	15,0	33.198	1,3	236.409	8,2	56.124	15,3
400— 600	135	0,1	64.138	1,2	5.995	0,2	58.142	2,0	19.617	5,4
600— 800	35	0,0	23.675	0,4	2.409	0,1	21.262	0,7	8.410	2,3
800— 1000	8	0,0	7.079	0,1	1.738	0,1	5.342	0,2	2.326	0,6
1000— 2000	8	0,0	9.449	0,2	231	0,0	9.218	0,3	4.503	1,2
2000— 3000	1	0,0	2.448	0,0	18	0,0	2.431	0,0	1.327	0,4
3000— <5000	—	—	—	—	—	—	28	0,0	—	—
5000 και άνω	—	—	—	—	—	—	—	—	—	—

Πίναξ 3 : Αριθμός φορολογουμένων, δηλωθέν εισόδημα κατά πηγήν προελεύσεως, άπαλλαγαί, έκπτώσεις, φορολογητέον εισόδημα και φόρος (άμφοτέρων τών συζύγων), καθ' ομάδας έπαγγελματιών

Είς χιλιάδας δεκαμίων

Κατονομασία μεγεθών	Σύνολον ομάδων έπαγγελματιών		Εισοδηματιαί		Έμποροι-βιομήχανοι-βιοτεχναι-έπαγγελματιαί	
	Σύνολον	Τής συζύγου	Σύνολον	Τής συζύγου	Σύνολον	Τής συζύγου
	Τού συζύγου	Τής συζύγου	Σύνολον	Τής συζύγου	Σύνολον	Τής συζύγου
1. Αριθμός φορολογουμένων	285.899		32.387		135.922	
2. Εισόδημα έξ :	15.731.690	1.055.466	1.624.259	114.497	6.823.489	342.157
Α. Οικοδομών	2.844.743	456.373	997.045	76.838	767.416	142.091
α) Φορολογουμένων	2.815.107	451.255	991.162	76.088	756.789	139.807
β) Άπαλλασσόμενων	29.636	5.118	6.883	750	10.627	2.284
Β. Έκμισθώσεως γαιών	18.621	14.927	6.871	794	3.345	278
Γ. Κινητών άξιών	373.447	—	123.321	—	86.037	—
Δ. Έμπορικόν και βιομηχ. επιχειρήσεων	5.528.816	220.262	34.245	22.791	5.325.244	125.154
Ε. Γεωργικόν επιχειρήσεων	43.531	4.162	2.270	149	21.583	2.220
ΣΤ. Μισθωτών υπηρεσιών	6.101.953	357.206	456.976	13.852	415.246	68.862
Ζ. Έλευθερίων έπαγγελματιών	820.579	13.769	3.531	73	62.527	3.552
3. Άπαλλαγαί	1.778.830	114.431	130.347	4.896	177.535	23.133
Ζημία	69.813	1.003	3.044	8	53.936	441
30% επί εισοδήματος εκ μισθωτών υπηρεσιών	1.566.680	107.155	123.845	4.156	108.370	20.515
25% επί εισοδήματος εξ έλευθερίων έπαγγελματιών	127.954	3.129	268	18	8.915	807
Μερίσματα συνεταιρισμών Ν. 602. ΚΗ' Ψήφισμα	1.832	—	—	—	1.771	—
	12.551	3.144	3.190	714	4.543	1.370
4. Έκπτώσεις	4.891.735	400.353	477.925	49.693	2.377.087	134.688
Άφορολόγητον όριον	3.482.172	46.061	395.122	21.210	1.650.362	12.278
Οικογενειακά βάρη	1.245.159	349.444	68.051	40.426	611.922	119.848
α) Σύζυγος	623.090	286.061	41.345	16.459	272.387	115.574
β) Τέκνα	533.724	9.906	22.348	20.093	290.803	3.515
γ) Λοιπά	88.345	85.836	4.158	284	48.732	759
Νοσήλεια	49.637	47.184	8.503	7.797	25.736	1.098
Άσφάλιστρα, εισφοραί	91.521	89.244	2.144	1.996	78.350	1.381
Δώραί κλπ.	13.517	13.399	3.914	3.910	7.134	83
Διατροφή συζύγου	9.729	9.729	191	191	3.583	—
5. Φορολογητέον εισόδημα	9.061.125	8.520.443	1.015.987	956.079	4.268.867	184.336
6. Σύνολον φόρου	1.442.647	1.404.922	202.599	198.336	705.756	13.022
Άναλογών φόρου κλίμακος	1.344.346	1.306.621	168.845	164.582	674.604	13.022
Συμπληρωματικός φόρος 3%	98.301	98.301	33.754	33.754	31.152	—
α) Έπί εισοδ. εξ οικοδομών	84.043	84.043	29.459	29.459	26.630	—
β) » » έκμισθώσεως γαιών	556	556	206	206	98	—
γ) » » κινητών άξιών	11.582	11.582	4.088	4.088	2.573	—
δ) » » λοιπών πηγών	2.120	2.120	1	1	1.851	—

Πίναξ 3: Αριθμός φορολογουμένων, δηλωθέν εισόδημα κατά πηγήν προελεύσεως, διαλλαγαι, έκπτώσεις, φορολογητέον εισόδημα και φόρος (άμφοτέρων τών συζύγων), καθ' ομάδας επαγγελματιών (συνέχεια)

Είς χιλιάδας δραχμών

Κατονομασία μεγεθών	Γεωργοί-κτηνοτρόφοι-άλιείς-έκμεταλλευταί άσων			Μισθοτοί			Έλευθεροί επαγγελματίαι			Συνταξιούχοι		
	Σύνολον	Τού συζύγου	Τής συζύγου	Σύνολον	Τού συζύγου	Τής συζύγου	Σύνολον	Τού συζύγου	Τής συζύγου	Σύνολον	Τού συζύγου	Τής συζύγου
	514	30.879	2.447	78.178	4.975.632	4.553.058	422.574	17.500	1.283.604	100.349	21.398	917.938
1. Αριθμός φορολογουμένων	33.326	5.339	1.295	530.944	372.922	158.022	224.618	180.309	44.309	175.995	142.177	33.818
2. Εισόδημα έξ:	6.634	5.333	1.295	524.191	367.459	156.732	221.637	177.893	43.742	174.893	141.302	33.591
Α'. Οικοδομών	6.628	5.333	1.295	6.753	5.463	1.290	2.981	2.414	567	1.102	875	227
α) Φορολογούμενον	6	6	—	2.199	1.266	933	3.639	2.088	1.551	497	359	138
β) Απαλλασσόμενον	2.070	2.070	—	137.774	137.774	—	16.661	16.661	—	9.654	9.654	—
Β'. Εκμισθώσεις γαιών	—	—	—	110.427	57.765	52.662	44.295	35.509	8.786	14.605	3.736	10.869
Γ'. Κινητών αξιών	—	—	—	15.809	15.809	—	1.009	769	240	2.071	619	1.452
Δ'. Έμπορικόν και βιομηχ. επιχειρήσεων	8.813	7.661	1.152	4.131.869	3.925.119	206.750	306.387	265.756	40.631	782.662	756.703	25.959
Ε'. Γεωργικόν επιχειρήσεων	—	—	—	61.630	57.524	4.106	6.86.595	682.163	4.832	5.896	4.690	1.206
ΣΤ'. Μισθωτών υπηρεσιών	3.196	2.850	346	1.044.842	980.627	64.215	202.917	189.360	13.557	219.993	211.709	8.284
Z'. Έλευθερίων επαγγελματιών	648	648	—	4.775	4.304	471	6.295	6.212	83	1.115	1.115	—
3. Απαλλαγαι	2.548	2.202	346	1.029.957	967.889	62.068	84.328	72.099	12.229	217.632	209.791	7.841
Ζημιαί	—	—	—	7.105	6.192	913	111.357	110.224	1.133	309	51	258
30% επί εισοδήματος εκ μισθωτών υπηρεσιών	—	—	—	3.005	2.242	763	876	764	112	937	752	185
25% επί εισοδήματος εξ έλευθερίων επαγγελματιών	—	—	—	—	—	—	—	—	—	—	—	—
Μερίσματα συνεταιρισμών Ν. 602 ΚΗ' Ψήφισμα	8.537	7.937	600	1.390.945	1.234.919	156.026	306.216	274.107	32.109	331.025	303.788	27.237
4. Έκπτώσεις	6.168	6.096	72	953.248	945.272	7.976	217.387	215.455	1.932	259.885	257.292	2.593
Αφορολόγητον όριον	2.362	1.834	528	415.758	268.590	147.168	78.263	48.343	29.920	68.803	44.448	24.355
Οικογενειακά βάρη	1.080	562	528	231.624	77.969	143.655	43.367	14.539	28.828	43.277	19.719	23.558
α) Σύζυγος	1.272	1.272	—	167.137	165.080	2.047	30.464	29.372	1.092	21.500	20.703	797
β) Τέκνα	—	—	—	26.997	25.531	1.466	4.432	4.432	—	4.026	4.026	—
γ) Λοιπα	—	—	—	11.039	10.662	377	3.153	2.919	234	1.206	1.168	38
Νοσήλεια	7	7	—	5.701	5.225	476	4.409	4.388	21	910	659	251
Ασφάλιστρα, εισφοραί	—	—	—	1.773	1.744	29	475	473	2	221	221	—
Δωρεαι κλπ.	—	—	—	3.426	3.426	—	2.529	2.529	—	—	—	—
Διατροφή συζύγου	21.593	20.092	1.501	2.539.845	2.337.512	202.333	774.471	719.788	54.683	440.362	402.441	37.921
5. Φορολογητέον εισόδημα	2.866	2.755	111	359.253	345.580	13.673	123.226	119.199	4.027	48.947	46.318	2.629
6. Σύνολον φόρου	2.605	2.494	111	338.959	325.286	13.673	115.952	111.925	4.027	43.381	40.752	2.629
Αναλογών φόρος κλίμακος	261	261	—	20.294	20.294	—	7.274	7.274	—	5.566	5.566	—
συμψηφισματικός φόρος 3%	195	199	—	15.903	15.903	—	6.635	6.635	—	5.217	5.217	—
α) Επί εισοδ. εξ οικοδομών	62	62	—	4.132	4.132	—	109	109	—	15	15	—
β) » » εκμισθώσεως γαιών	—	—	—	4.132	4.132	—	500	500	—	289	289	—
γ) » » κινήτων αξιών	—	—	—	193	193	—	30	30	—	15	15	—
δ) » » » λοιπών πηγών	—	—	—	—	—	—	—	—	—	—	—	—

Πίναξ 4: 'Αριθμός φορολογουμένων, δηλωθέν οικογενειακόν εισόδημα, φορολογητέον εισόδημα και φόρος, κατά κλιμάκια εισοδήματος.
 'Επί πλέον: α) ἀναλογών φόρος κλίμακος και συμπληρωματικός και β) μέσος φόρος και μέση επίβάρυνσις του εισοδήματος

Δηλωθέν εισόδημα, φορολογητέον εισόδημα και φόρος εις χιλιάδας δραχμών

Κλιμάκια οικογενειακού εισοδήματος	'Αριθμός φορολογουμένων	Δηλωθέν εισόδημα	Φορολογητέον εισόδημα	Σύνολον φόρου	'Εκ του οποίου				Μέσος κατά φορολογουμένον φόρος (Δραχμαί)	Μέση επίβάρυνσις επί τοις %		
					'Αναλογών φόρος κλίμακος	Συμπληρωματικός φόρος 3% επί εισοδήματος:	'Εξ έκμισθώσεων γαιών	'Εκ κινήσιων των άξιών			'Εκ λοιπών πηγών	
Σύνολον	285.899	15.731.690	9.061.125	1.442.647	1.344.346	84.043	556	11.582	2.120	5.045	9,2	15,9
Έως <14	1.570	19.905	1.065	338	43	295	—	—	—	215	1,7	31,7
14—16	5.338	80.360	9.173	823	386	437	—	—	—	154	1,0	9,0
16—18	8.792	147.723	25.912	2.459	1.180	1.279	—	—	—	279	1,6	9,5
18—20	11.932	223.224	41.091	3.791	1.941	1.847	3	—	—	317	1,7	9,2
20—22	15.338	315.601	73.867	5.363	3.704	1.600	5	—	54	349	1,7	7,3
22—28	42.387	1.051.912	296.009	22.465	16.796	5.633	26	10	—	530	2,1	7,6
28—34	32.802	1.015.079	367.762	28.949	23.786	4.989	30	107	37	882	2,8	7,9
34—40	28.968	1.066.592	437.030	36.074	30.753	5.064	19	220	18	1.245	3,4	8,2
40—50	36.565	1.634.037	761.015	67.538	58.978	8.286	30	231	13	1.847	4,1	8,9
50—60	24.912	1.362.677	704.389	68.656	60.896	7.090	40	571	59	2.756	5,0	9,7
60—80	32.940	2.262.093	1.271.555	133.887	123.300	9.334	40	975	238	4.064	5,9	10,5
80—100	16.380	1.455.356	920.858	109.687	101.891	7.005	66	593	132	6.696	7,5	11,9
100—200	21.810	2.878.829	2.155.765	331.759	312.200	16.398	149	2.459	553	15.211	11,5	15,4
200—400	4.848	1.292.596	1.133.161	270.864	259.263	8.640	134	2.388	439	55.871	20,9	23,9
400—600	777	370.118	338.466	115.062	110.686	2.866	4	1.286	220	148.084	31,1	34,0
600—800	264	181.173	166.860	68.098	65.817	1.298	2	781	200	257.947	37,6	40,8
800—1000	94	83.261	77.425	33.143	32.205	494	5	385	54	352.585	39,8	42,8
1000—2000	152	198.313	188.143	95.035	92.420	1.284	2	1.226	103	625.230	47,9	50,5
2000—3000	18	40.611	39.881	21.731	21.433	138	1	159	—	1.207.277	53,5	54,5
3000—<5000	12	52.230	51.698	26.925	26.668	66	—	191	—	2.243.750	51,5	52,1

Πίναξ 5: 'Αριθμός φορολογουμένων, δηλωθέν οικογενειακόν εισόδημα, άπαλλαγαι και έκπτώσεις, φορολογητέον εισόδημα και φόρος, κατά κλιμάκια εισοδήματος

Κλιμάκια οικογενειακού εισοδήματος (Χιλιάδες δραχμών)	'Αριθμός φορολογουμένων	Δηλωθέν εισόδημα		'Απαλλαγαι και έκπτώσεις		Φορολογητέον εισόδημα		Σύνολον φόρου	
		Χιλιάδες δραχμών	'Επι τοίς % του εισοδήματος	Χιλιάδες δραχμών	'Επι τοίς % του εισοδήματος	Χιλιάδες δραχμών	'Επι τοίς % του εισοδήματος	Χιλιάδες δραχμών	'Επι τοίς % του εισοδήματος
Σύνολον	285.899	15.731.690	100,0	6.670.565	42,4	9.061.125	57,6	1.442.647	9,2
Έως <14	1.570	19.905	100,0	18.840	94,6	1.065	5,4	338	1,7
14— 16	5.338	80.360	100,0	71.187	88,6	9.173	11,4	823	1,0
16— 18	8.792	147.723	100,0	121.811	82,5	25.912	17,5	2.459	1,6
18— 20	11.932	223.224	100,0	182.133	81,6	41.091	18,4	3.791	1,7
20— 22	15.338	315.601	100,0	241.734	76,6	73.867	23,4	5.363	1,7
22— 28	42.387	1.051.912	100,0	755.903	71,9	296.009	28,1	22.465	2,1
28— 34	32.802	1.015.079	100,0	647.317	63,8	367.762	36,2	28.949	2,8
34— 40	28.968	1.066.592	100,0	629.562	59,0	437.030	41,0	36.074	3,4
40— 50	36.565	1.634.037	100,0	873.022	53,4	761.015	46,6	67.538	4,1
50— 60	24.912	1.362.677	100,0	658.288	48,3	704.389	51,7	68.656	5,0
60— 80	32.940	2.262.093	100,0	990.538	43,8	1.271.555	56,2	133.887	5,9
80— 100	16.380	1.455.356	100,0	534.498	36,7	920.858	63,3	109.687	7,5
100— 200	21.810	2.878.829	100,0	723.064	25,1	2.155.765	74,9	331.759	11,5
200— 400	4.848	1.292.596	100,0	159.435	12,3	1.133.161	87,7	270.864	20,9
400— 600	777	370.118	100,0	31.652	8,6	338.466	91,4	115.062	31,1
600— 800	264	181.173	100,0	14.313	7,9	166.860	92,1	68.098	37,6
800— 1000	94	83.261	100,0	5.836	7,0	77.425	93,0	33.143	39,8
1000— 2000	152	198.313	100,0	10.170	5,1	188.143	94,9	95.035	47,9
2000— 3000	18	40.611	100,0	730	1,8	39.881	98,2	21.731	53,5
3000— <5000	10	39.624	100,0	352	0,9	39.272	99,1	19.687	49,7
5000 και άνω	2	12.606	100,0	180	1,4	12.426	98,6	7.238	57,4

Πίναξ 6: 'Αριθμός φορολογουμένων, δηλωθέν εισόδημα του συζύγου, άπαλλαγαι και έκπτώσεις, φορολογητέον εισόδημα και φόρος, κατά κλιμάκια εισοδήματος

Κλιμάκια εισοδήματος του συζύγου (Χιλιάδες δραχμών)	'Αριθμός φορολογουμένων	Δηλωθέν εισόδημα		'Απαλλαγαι και έκπτώσεις		Φορολογητέον εισόδημα		'Αναλογών φόρος κλίμακος	
		Χιλιάδες δραχμών	'Επι τοίς % του εισοδήματος	Χιλιάδες δραχμών	'Επι τοίς % του εισοδήματος	Χιλιάδες δραχμών	'Επι τοίς % του εισοδήματος	Χιλιάδες δραχμών	'Επι τοίς % του εισοδήματος
Σύνολον	285.899	14.676.224	100,0	6.155.781	41,9	8.520.443	58,1	1.306.621	8,9
Έως <14	7.498	63.362	100,0	61.766	97,5	1.596	2,5	64	0,1
14— 16	6.164	92.821	100,0	82.689	89,1	10.132	10,9	427	0,5
16— 18	9.052	152.135	100,0	126.310	83,0	25.825	17,0	1.182	0,8
18— 20	12.488	234.354	100,0	192.375	82,1	41.979	17,9	1.993	0,8
20— 22	16.657	343.367	100,0	264.847	77,1	78.520	22,9	3.930	1,1
22— 28	43.820	1.089.137	100,0	780.857	71,7	308.280	28,3	17.664	1,6
28— 34	35.211	1.086.730	100,0	680.550	62,6	406.180	37,4	26.632	2,4
34— 40	29.690	1.091.931	100,0	635.852	58,2	456.079	41,8	32.739	3,0
40— 50	35.526	1.585.260	100,0	831.127	52,4	754.133	47,6	60.271	3,8
50— 60	23.304	1.275.181	100,0	593.522	46,5	681.659	53,5	61.515	4,8
60— 80	29.376	2.014.807	100,0	819.303	40,7	1.195.504	59,3	122.297	6,1
80— 100	13.092	1.164.304	100,0	373.611	32,1	790.693	67,9	94.567	8,1
100— 200	18.432	2.432.047	100,0	527.044	21,7	1.905.003	78,3	294.337	12,1
200— 400	4.338	1.163.562	100,0	127.864	11,0	1.035.698	89,0	247.408	21,3
400— 600	734	350.650	100,0	28.545	8,1	322.105	91,9	108.144	30,8
600— 800	250	172.262	100,0	13.550	7,9	158.712	92,1	63.653	36,9
800— 1000	89	79.198	100,0	5.245	6,6	73.953	93,4	31.160	39,3
1000— 2000	150	196.791	100,0	9.690	4,9	187.101	95,1	92.642	47,1
2000— 3000	16	36.281	100,0	551	1,5	35.730	98,5	19.339	53,3
3000— <5000	10	39.439	100,0	303	0,8	39.136	99,2	19.464	49,4
5000 και άνω	2	12.605	100,0	180	1,4	12.425	98,6	7.193	57,1

Πίναξ 7: Αριθμός φορολογουμένων, δηλωθέν εισόδημα τής συζύγου, άπαλλαγαι και έκπτώσεις, φορολογητέον εισόδημα και φόρος, κατά κλιμάκια εισοδήματος

Κλιμάκια εισοδήματος τής συζύγου (Χιλιάδες δραχμών)	Αριθμός φορολογουμένων (1)	Δηλωθέν εισόδημα		Άπαλλαγαι και έκπτώσεις		Φορολογητέον εισόδημα		Άναλογών φόρος	
		Χιλιάδες δραχμών	Έπι τοίς % του εισοδήματος	Χιλιάδες δραχμών	Έπι τοίς % του εισοδήματος	Χιλιάδες δραχμών	Έπι τοίς % του εισοδήματος	Χιλιάδες δραχμών	Έπι τοίς % του εισοδήματος
Σύνολον	65.634	1.055.466	100,0	514.784	48,8	540.682	51,2	37.725	3,6
Έως <14	36.423	234.038	100,0	115.798	49,5	118.240	50,5	6.047	2,6
14— 16	2.321	34.768	100,0	19.219	55,3	15.549	44,7	962	2,7
16— 18	2.270	38.387	100,0	17.904	46,6	20.483	53,4	1.328	3,4
18— 20	3.103	58.025	100,0	28.780	49,6	29.245	50,4	1.937	3,3
20— 22	1.836	38.552	100,0	24.030	62,3	14.522	37,7	931	2,4
22— 28	8.207	204.284	100,0	77.727	38,0	126.557	62,0	9.403	4,6
28— 34	3.092	95.075	100,0	59.940	63,0	35.135	37,0	2.270	2,4
34— 40	2.604	95.366	100,0	54.612	57,3	40.754	42,7	2.939	3,1
40— 50	4.980	209.891	100,0	100.621	47,9	109.270	52,1	8.794	4,2
50— 60	494	26.648	100,0	9.694	36,4	16.954	63,6	1.614	6,0
60— 80	271	17.642	100,0	5.500	31,2	12.142	68,8	1.288	7,3
80— 100	32	2.686	100,0	933	34,7	1.753	65,3	202	7,5
100— <200	1	104	100,0	26	25,0	78	75,0	10	9,6

(1) Περιλαμβάνονται μόνον αί δηλώσεις, αί όποιαί είχαν, έκτός του εισοδήματος του συζύγου, και τοιοϋτον επ' όνόματι τής συζύγου.

Πίναξ 8: Αριθμός φορολογουμένων και δηλωθέν οικογενειακόν εισόδημα εξ έκάστης πηγής προελεύσεως, κατά κλιμάκια εισοδήματος

Είς χιλιάδας δραχμών

Κλιμάκια οικογενειακού εισοδήματος	Αριθμός φορολογουμένων	Σύνολον εισοδήματος	Είσοδημα εξ:						
			Οικοδομών	Έκμισθώσεως γαιτών	Κινητών άξιών	Έμπορικόν και βιομηχανικών επιχειρήσεων	Γεωργικών επιχειρήσεων	Μισθωτών υπηρεσιών	Έλευθερίων επαγγελμάτων
Σύνολον	285.899	15.731.690	2.844.743	18.621	373.447	5.528.816	43.531	6.101.953	820.579
Έως <14	1.570	19.905	9.818	—	—	10.087	—	—	—
14— 16	5.338	80.360	16.976	—	—	54.247	1.884	3.053	4.200
16— 18	8.792	147.723	45.818	—	—	84.116	—	17.789	—
18— 20	11.932	223.224	61.986	99	—	122.362	—	38.777	—
20— 22	15.338	315.601	55.169	169	—	211.383	—	48.495	385
22— 28	42.387	1.051.912	190.595	877	351	551.635	4.607	274.150	29.697
28— 34	32.802	1.015.079	169.832	1.036	3.570	464.832	5.530	332.642	37.637
34— 40	28.968	1.066.592	163.015	653	7.329	415.455	—	437.538	42.602
40— 50	36.565	1.634.037	282.281	990	7.699	539.769	3.969	719.102	80.227
50— 60	24.912	1.362.677	242.345	1.349	6.080	429.932	2.060	618.270	62.641
60— 80	32.940	2.262.093	314.687	1.360	32.515	601.012	11.851	1.182.632	118.036
80— 100	16.380	1.455.356	236.381	2.193	19.767	347.302	3.476	769.950	76.287
100— 200	21.810	2.878.829	554.228	4.960	82.020	775.571	6.431	1.236.355	219.264
200— 400	4.848	1.292.596	294.807	4.464	79.972	507.572	2.302	284.176	119.303
400— 600	777	370.118	96.477	139	42.785	162.549	919	50.850	16.399
600— 800	264	181.173	43.681	68	26.018	78.982	487	23.907	8.030
800— 1000	94	83.261	16.599	170	12.847	37.805	—	11.910	3.930
1000— 2000	152	198.313	43.058	70	40.853	81.466	3	31.625	1.238
2000— 3000	18	40.611	4.755	24	5.284	15.919	12	14.033	584
3000— <5000	10	39.624	1.981	—	5.126	30.776	—	1.622	119
5000 και άνω	2	12.606	254	—	1.231	6.044	—	5.077	—

Πίναξ 9: 'Αριθμός φορολογουμένων και δηλωθέν εισόδημα του συζύγου εξ έκαστης πηγής προελεύσεως, κατά κλιμάκια εισοδήματος

Είς χιλιάδας δραχμών

Κλιμάκια εισοδήματος του συζύγου	'Αριθμός φορολογουμένων	Σύνολον εισοδήματος	Είσοδημα εξ:						
			Οικοδομῶν	'Εκμισθώσεως γαιῶν	Κινητῶν ἀξιῶν	'Εμπορικῶν καὶ βιομηχανικῶν ἐπιχειρήσεων	Γεωργικῶν ἐπιχειρήσεων	Μισθωτῶν ὑπηρεσιῶν	'Ελευθερίων ἐπαγγελμάτων
Σύνολον	285.899	14.676.224	2.388.370	14.927	373.447	5.308.554	39.369	5.744.747	806.810
Ἔως <14	7.498	63.362	24.388	64	532	25.567	—	12.641	170
14— 16	6.164	92.821	16.411	—	—	60.839	561	9.678	5.332
16— 18	9.052	152.135	41.004	33	—	87.250	—	21.982	1.866
18— 20	12.488	234.354	50.282	99	—	128.874	—	55.099	—
20— 22	16.657	343.367	52.677	169	—	224.504	—	64.233	1.784
22— 28	43.820	1.089.137	173.601	882	375	568.050	4.607	308.167	33.455
28— 34	35.211	1.086.730	158.936	557	3.557	489.730	5.529	384.151	44.270
34— 40	29.690	1.091.931	136.038	336	7.475	393.026	—	499.446	55.610
40— 50	35.526	1.585.260	229.199	307	9.295	517.972	2.691	747.170	78.626
50— 60	23.304	1.275.181	188.131	772	6.154	390.224	3.262	623.180	63.458
60— 80	29.376	2.014.807	252.205	1.014	36.102	526.204	10.089	1.076.919	112.274
80— 100	13.092	1.164.304	180.887	2.436	15.980	287.842	3.909	594.671	78.579
100— 200	18.432	2.432.047	435.924	3.445	81.380	739.351	5.373	975.416	191.158
200— 400	4.338	1.163.562	258.683	4.383	79.955	467.911	2.038	239.337	111.255
400— 600	734	350.650	86.281	99	43.893	158.035	1.203	45.865	15.274
600— 800	250	172.262	40.526	67	24.479	75.099	92	23.307	8.692
800— 1000	89	79.198	15.075	170	13.481	34.989	3	12.368	3.112
1000— 2000	150	196.791	41.981	70	39.676	81.341	—	32.531	1.192
2000— 3000	16	36.281	4.012	24	4.756	15.006	12	11.887	584
3000— 5000	10	39.439	1.876	—	5.126	30.696	—	1.622	119
5000 καὶ ἄνω	2	12.605	253	—	1.231	6.044	—	5.077	—

Πίναξ 10: 'Αριθμός φορολογουμένων και δηλωθέν εισόδημα τῆς συζύγου εξ έκαστης πηγῆς προελεύσεως, κατά κλιμάκια εισοδήματος

Είς χιλιάδας δραχμών

Κλιμάκια εισοδήματος τῆς συζύγου	'Αριθμός φορολογουμένων (1)	Σύνολον εισοδήματος	Είσοδημα εξ:					
			Οικοδομῶν	'Εκμισθώσεως γαιῶν	'Εμπορικῶν καὶ βιομηχανικῶν ἐπιχειρήσεων	Γεωργικῶν ἐπιχειρήσεων	Μισθωτῶν ὑπηρεσιῶν	'Ελευθερίων ἐπαγγελμάτων
Σύνολον	65.634	1.055.466	456.373	3.694	220.262	4.162	357.206	13.769
Ἔως <14	36.423	234.038	189.395	1.608	24.356	1.966	13.727	2.986
14— 16	2.321	34.768	17.934	30	7.652	—	7.356	1.796
16— 18	2.270	38.387	20.434	—	11.689	—	6.167	97
18— 20	3.103	58.025	40.342	659	5.489	1.278	9.989	268
20— 22	1.836	38.552	12.586	3	9.214	—	16.604	145
22— 28	8.207	204.284	122.627	715	31.181	—	47.652	2.109
28— 34	3.092	95.075	8.216	47	27.998	5	58.409	400
34— 40	2.604	95.366	12.204	138	22.967	75	59.221	761
40— 50	4.980	209.891	19.213	71	69.015	424	117.809	3.359
50— 60	494	26.648	7.307	422	6.114	174	12.459	172
60— 80	271	17.642	5.771	1	4.228	240	6.528	874
80— 100	32	2.686	319	—	319	—	1.246	802
100— 200	1	104	25	—	40	—	39	—

(1) Περιλαμβάνονται μόνον αὶ δηλώσεις, αὶ ὁποῖαι, ἐκτὸς τοῦ εισοδήματος τοῦ συζύγου, εἶχον καὶ τοιοῦτον ἐπ' ὀνόματι τῆς συζύγου αὐτοῦ.

Πίναξ 11: Αριθμός φορολογουμένων και δηλωθέν εισόδημα αυτών εξ οικοδομών, κατά κλιμάκια εισοδήματος α) του συζύγου και β) τής συζύγου

Εις χιλιάδας δραχμών

Κλιμάκια εισοδήματος εξ οικοδομών	Αριθμός φορολογουμένων	Δηλωθέν εισόδημα
<i>α) του συζύγου</i>		
Σύνολον	140 979	2 363 852 (1)
Έως <2	12 618	15 315
2— 4	23 558	72 769
4— 6	21 178	105 429
6— 10	24 906	193 767
10— 14	14 090	168 706
14— 18	9 960	158 556
18— 22	7 502	147 943
22— 28	8 050	198 154
28— 34	4 913	151 967
34— 40	2 775	102 638
40— 50	3 436	152 300
50— 60	2 230	120 910
60— 80	1 858	127 444
80— 100	1 219	109 023
100— 150	1 392	166 872
150— 200	496	85 315
200— 400	610	166 275
400— 600	120	58 076
600— 800	38	26 019
800— 1000	9	7 969
1000— 2000	20	26 338
2000— <3000	1	2 067
<i>β) τής συζύγου</i>		
Σύνολον	48 704	451 255 (1)
Έως <2	4 264	5 294
2— 4	8 618	27 112
4— 6	8 634	42 355
6— 10	10 811	84 887
10— 14	5 775	68 842
14— 18	3 103	49 869
18— 22	2 353	45 198
22— <25	675	15 923
25	4 471	111 775

Πίναξ 12: Αριθμός φορολογουμένων και δηλωθέν εισόδημα αυτών εξ εμπορικών και βιομηχανικών επιχειρήσεων, κατά κλιμάκια εισοδήματος α) του συζύγου και β) τής συζύγου

Εις χιλιάδας δραχμών

Κλιμάκια εισοδήματος εξ εμπορικών και βιομηχανικών επιχειρήσεων	Αριθμός φορολογουμένων	Δηλωθέν εισόδημα
<i>α) του συζύγου</i>		
Σύνολον	137 649	5 308 554
Έως <2	1 565	1 735
2— 4	1 487	4 523
4— 6	1 548	7 452
6— 10	3 219	25 752
10— 14	5 850	68 758
14— 18	14 156	223 040
18— 22	22 152	436 900
22— 28	24 067	589 811
28— 34	16 987	515 511
34— 40	10 864	396 335
40— 50	11 589	512 640
50— 60	8 235	449 518
60— 80	6 378	429 484
80— 100	2 791	247 013
100— 150	3 394	410 038
150— 200	1 439	246 272
200— 400	1 457	400 037
400— 600	267	127 478
600— 800	93	63 090
800— 1000	52	47 048
1000— 2000	44	56 421
2000— 3000	7	15 934
3000— <5000	7	27 720
5000 και άνω	1	6 044
<i>β) τής συζύγου</i>		
Σύνολον	10 910	220 262
Έως <2	388	404
2— 4	441	1 301
4— 6	533	2 666
6— 10	1 156	8 498
10— 14	1 500	17 494
14— 18	1 449	22 973
18— 22	1 057	20 673
22— 28	1 214	29 729
28— 34	859	26 300
34— <40	561	20 144
40	1 752	70 080

(1) Δέν περιλαμβάνεται τὸ ἀπαλλασσόμενον εισόδημα ΚΗ΄ Ψηφίσματος.



Πίναξ 13: Άριθμός φορολογουμένων και δηλωθέν εισόδημα αυτών εκ μισθωτών υπηρεσιών, κατά κλιμάκια εισοδήματος α) του συζύγου και β) τής συζύγου

Είς χιλιάδας δραχμών

Κλιμάκια εισοδήματος εκ μισθωτών υπηρεσιών	Άριθμός φορολογουμένων	Δηλωθέν εισόδημα
α) του συζύγου		
Σύνολον	131 871	5.744.747
Έως <2	241	265
2— 4	1.216	4.373
4— 6	1.990	10.298
6— 10	5.654	44.440
10— 14	5.284	63.355
14— 18	5.858	93.992
18— 22	9.105	182.530
22— 28	16.319	406.278
28— 34	14.026	433.667
34— 40	16.212	596.531
40— 50	17.029	758.106
50— 60	11.734	640.914
60— 80	14.628	1.000.968
80— 100	6.054	539.992
100— 150	4.772	556.118
150— 200	1.024	171.341
200— 400	612	159.497
400— 600	61	28.510
600— 800	27	18.417
800— 1000	6	5.001
1000— 2000	17	22.933
2000— 3000	1	2.144
3000— <5000	—	—
5000 και άνω	1	5.077
β) τής συζύγου		
Σύνολον	13.314	357.206
Έως <2	1	2
2— 4	84	230
4— 6	84	358
6— 10	716	5.731
10— 14	964	11.435
14— 18	1.275	20.614
18— 22	1.494	29.860
22— 28	2.279	57.422
28— 34	2.177	67.383
34— <40	1.467	53.250
40	2.773	110.921

Πίναξ 14: Άριθμός φορολογουμένων και δηλωθέν εισόδημα αυτών εξ ελευθερίων επαγγελματιών, κατά κλιμάκια εισοδήματος α) του συζύγου και β) τής συζύγου

Είς χιλιάδας δραχμών

Κλιμάκια εισοδήματος εξ ελευθερίων επαγγελματιών	Άριθμός φορολογουμένων	Δηλωθέν εισόδημα
α) του συζύγου		
Σύνολον	22.374	806.810
Έως <2	1.652	1.651
2— 4	1.108	3.152
4— 6	813	4.052
6— 10	1.573	12.572
10— 14	1.769	20.831
14— 18	1.365	21.327
18— 22	1.415	27.887
22— 28	2.443	60.260
28— 34	1.800	55.285
34— 40	1.688	60.455
40— 50	1.970	86.363
50— 60	1.437	79.157
60— 80	1.281	86.751
80— 100	793	69.966
100— 150	720	86.569
150— 200	231	39.523
200— 400	286	73.572
400— 600	15	6.872
600— 800	13	8.872
800— <1000	2	1.693
β) τής συζύγου		
Σύνολον	1.108	13.769
Έως <2	48	40
2— 4	228	608
4— 6	125	710
6— 10	129	993
10— 14	168	1.834
14— 18	143	2.120
18— 22	62	1.220
22— 28	109	2.566
28— 34	12	349
34— <40	12	449
40	72	2.880



Πίναξ 15: 'Απαλλαγαι και έκπτώσεις εκ του οικογενειακού εισοδήματος, κατά κλιμάκια εισοδήματος

Εις χιλιάδας δραχμών

Κλιμάκια οικογενειακού εισοδήματος	Σύνολον απαλλαγών και εκπτώσεων	'Απαλλαγαι του εισοδήματος		'Εκπτώσεις			Λοιπαι απαλλαγαι και εκπτώσεις
		'Εκμισθωτών υπηρεσιών 30%	'Εξ ελευθερίων επαγγελμάτων 25%	'Αφορολόγητον ὄριον	Σύζυγος	Τέκνα	
Σύνολον	6.670.565	1.566.680	127.954	3.482.172	623.090	533.724	336.945
Έως <14	18.840	—	—	18.840	—	—	—
14— 16	71.187	916	1.050	64.056	3.768	628	769
16— 18	121.811	5.338	—	105.504	6.908	3.140	921
18— 20	182.133	11.636	—	143.184	11.304	10.676	5.333
20— 22	241.734	14.548	—	184.056	17.782	14.740	10.608
22— 28	755.903	82.322	6.234	508.076	63.455	73.556	22.260
28— 34	647.317	99.364	9.012	394.135	58.367	65.605	20.834
34— 40	629.562	131.304	9.780	351.498	57.315	58.788	20.877
40— 50	873.022	215.295	19.153	445.908	79.221	79.520	33.925
50— 60	658.288	184.865	15.067	306.283	65.118	58.392	28.563
60— 80	990.538	335.585	24.885	410.562	104.783	75.528	39.195
80— 100	534.498	194.274	12.755	205.365	60.114	35.510	26.480
100— 200	723.064	246.963	22.326	269.917	77.261	45.132	61.465
200— 400	159.435	35.713	6.778	58.812	14.593	9.696	33.843
400— 600	31.652	4.876	594	9.428	1.889	1.651	13.214
600— 800	14.313	1.580	202	3.210	605	574	8.142
800— 1000	5.836	610	72	1.148	170	210	3.626
1000— 2000	10.170	1.209	33	1.828	337	320	6.443
2000— 3000	730	228	—	218	62	34	188
3000— <5000	352	36	13	120	36	20	127
5000 και άνω	180	18	—	24	2	4	132

Πίναξ 16: 'Απαλλαγαι και έκπτώσεις εκ του εισοδήματος του συζύγου, κατά κλιμάκια εισοδήματος

Εις χιλιάδας δραχμών

Κλιμάκια εισοδήματος του συζύγου	Σύνολον απαλλαγών και εκπτώσεων	'Απαλλαγαι του εισοδήματος		'Εκπτώσεις			Λοιπαι απαλλαγαι και εκπτώσεις
		'Εκμισθωτών υπηρεσιών 30%	'Εξ ελευθερίων επαγγελμάτων 25%	'Αφορολόγητον ὄριον	Σύζυγος	Τέκνα	
Σύνολον	6.155.781	1.459.525	124.825	3.436.111	286.061	523.818	325.441
Έως <14	61.766	3.756	42	57.456	—	361	151
14— 16	82.689	2.903	1.333	73.456	2.512	1.592	893
16— 18	126.310	6.596	466	108.602	5.652	3.816	1.178
18— 20	192.375	16.532	—	149.856	8.792	12.375	4.820
20— 22	264.847	19.486	350	199.032	16.973	18.425	10.581
22— 28	780.857	92.303	7.174	525.840	51.478	79.673	24.389
28— 34	680.550	114.971	10.669	422.619	37.554	73.522	21.215
34— 40	635.852	150.089	12.482	357.984	31.222	61.537	22.538
40— 50	831.127	223.557	19.351	432.696	39.889	79.766	35.868
50— 60	593.522	186.367	15.078	286.785	25.387	53.004	26.901
60— 80	819.303	298.477	22.615	366.209	30.437	64.272	37.293
80— 100	373.611	137.396	11.626	161.568	14.236	26.654	22.131
100— 200	527.044	173.175	16.917	226.364	17.365	37.464	55.759
200— 400	127.864	26.348	5.878	52.560	3.512	8.689	30.877
400— 600	28.545	4.162	548	8.856	632	1.558	12.789
600— 800	13.550	1.442	202	3.024	229	540	8.113
800— 1000	5.245	600	60	1.068	65	208	3.244
1000— 2000	9.690	1.161	21	1.800	112	306	6.290
2000— 3000	551	150	—	192	10	32	167
3000— <5000	303	36	13	120	2	20	112
5000 και άνω	180	18	—	24	2	4	132

Πίναξ 17: 'Απαλλαγαι και εκπτώσεις εκ του εισοδήματος τής συζύγου, κατά κλιμάκια εισοδήματος

Εις χιλιάδας δραχμών

Κλιμάκια εισοδήματος τής συζύγου	Σύνολον απαλλαγών και εκπτώσεων	'Απαλλαγαι του εισοδήματος		'Εκπτώσεις			Λοιπαι απαλλαγαι και εκπτώσεις
		'Εκ μισθωτών υπηρεσιών 30%	'Εξ ελευθερίων επαγγελμάτων 25%	'Αφορολόγητον όριον	Σύζυγος	Τέκνα	
Σύνολον	514.784	107.155	3.129	46.061	337.029	9.906	11.504
*Εως <14	115.798	3.830	637	10.692	92.978	3.437	4.224
14— 16	19.219	2.202	449	3.318	12.867	—	383
16— 18	17.904	1.847	24	542	15.107	149	235
18— 20	28.780	2.996	67	8.288	15.916	426	1.087
20— 22	24.030	4.982	36	1.600	17.000	142	270
22— 28	77.727	14.297	523	9.483	49.448	1.709	2.267
28— 34	59.940	17.537	67	4.461	35.505	1.136	1.234
34— 40	54.612	17.840	194	4.394	30.669	1.137	378
40— 50	100.621	35.486	778	3.103	58.263	1.770	1.221
50— 60	9.694	3.738	40	84	5.724	—	108
60— 80	5.500	2.018	156	96	3.156	—	74
80— 100	933	370	158	—	384	—	21
100— <200	26	12	—	—	12	—	2

Πίναξ 18: 'Αριθμός φορολογουμένων, φορολογητέον εισόδημα και αναλογών φόρος κλίμακος, κατά κλιμάκια φορολογητέου εισοδήματος α) του συζύγου και β) τής συζύγου

Εις χιλιάδας δραχμών

Κλιμάκια φορολογητέου εισοδήματος	'Αριθμός φορολογουμένων	Φορολογητέον εισόδημα	'Αναλογών φόρος κλίμακος
α) του συζύγου			
Σύνολον	277.815 (1)	8.520.443	1.306.621
*Εως <2	18.317	19.118	765
2— 4	20.148	56.951	2.448
4— 6	22.043	107.781	5.161
6— 10	36.626	284.179	15.629
10— 14	30.668	361.731	22.850
14— 18	26.390	420.478	29.473
18— 22	18.592	370.037	27.905
22— 28	22.164	545.225	44.884
28— 34	15.904	491.220	44.250
34— 40	12.037	441.626	42.106
40— 50	14.454	643.392	66.666
50— 60	8.508	461.830	52.277
60— 80	11.637	799.717	100.192
80— 100	6.090	544.335	76.102
100— 150	7.221	871.557	142.073
150— 200	2.786	481.158	93.903
200— 400	3.195	866.689	220.952
400— 600	584	279.544	97.706
600— 800	209	142.112	58.191
800— 1000	84	75.376	32.697
1000— 2000	131	171.088	85.460
2000— 3000	15	33.737	18.274
3000— <5000	10	39.136	19.464
5000 και άνω	2	12.426	7.193
β) τής συζύγου			
Σύνολον	57.058	540.682	37.725
*Εως <2	10.175	10.904	440
2— 4	9.403	27.298	1.173
4— 6	6.982	34.112	1.625
6— 10	9.359	73.681	4.059
10— 14	5.909	69.172	4.366
14— 18	5.900	93.943	6.588
18— 22	2.293	45.376	3.443
22— 28	4.850	113.616	9.232
28— 34	1.526	44.776	3.977
34— 40	314	11.581	1.077
40— 50	234	10.160	1.054
50— 60	111	5.912	671
60— <80	2	151	20

(1) Εις 8.084 δέν υπήρχε φορολογητέον εισόδημα του συζύγου· έδηλώθη δέ τοιοϋτον μόνον επ' όνόματι τής συζύγου.

Πίναξ 19: Αριθμός φορολογουμένων, κατά κλιμάκια οικογενειακού εισοδήματος και ομάδας επαγγελματιών

Κλιμάκια οικογενειακού εισοδήματος (Χιλιάδες δραχμών)	Σύνολον	Εισοδηματίαι	Εμποροι, βιομήχανοι, βιοτέχναι, επαγγελματίαι	Γεωργοί, κτηνοτρόφοι, αλιείς, εκμεταλλευταί δασών	Μισθωτοί εν γένει	Ελεύθεροι επαγγελματίαι	Συνταξιούχοι
Σύνολον	285.899	32.387	135.922	514	78.178	17.500	21.398
Έως < 14	1.570	628	942	—	—	—	—
14— 16	5.338	942	3.768	—	—	314	314
16— 18	8.792	2.512	5.338	—	314	—	628
18— 20	11.932	2.826	7.222	—	942	—	942
20— 22	15.338	1.917	11.362	—	852	—	1.207
22— 28	42.387	5.041	25.489	—	7.526	1.775	2.556
28— 34	32.802	3.834	16.827	71	8.236	1.562	2.272
34— 40	28.968	2.485	13.632	71	7.881	1.491	3.408
40— 50	36.565	3.053	14.981	—	12.567	2.414	3.550
50— 60	24.912	2.160	9.360	108	9.468	1.872	1.944
60— 80	32.940	2.952	10.692	180	13.464	3.276	2.376
80— 100	16.380	1.296	5.292	36	7.128	1.476	1.152
100— 200	21.810	1.986	7.800	36	8.430	2.592	966
200— 400	4.848	546	2.448	12	1.122	642	78
400— 600	777	122	461	—	132	58	4
600— 800	264	42	156	—	48	18	—
800— 1000	94	14	52	—	21	6	1
1000— 2000	152	27	83	—	40	2	—
2000— 3000	18	2	9	—	6	1	—
3000— < 5000	10	2	7	—	—	1	—
5000 και άνω	2	—	1	—	1	—	—

Πίναξ 20: Αριθμός φορολογουμένων, ών αι σύζυγοι έδήλωσαν εισόδημα άνώτερον τών 25.000 ή 40.000 δραχμών, ώς και τά πέραν τών ποσών τούτων εισοδήματα αυτών έξ έκάστης πηγής πρσαλεύσεώς των, καθ' ομάδας επαγγελματιών

Είς χιλιάδας δραχμών

Όμάδες επαγγελματιών	Αριθμός φορολογουμένων	Σύνολον εισοδήματος	Εισόδημα έξ:						
			Οικοδομών	Έκμισθ-σεως γαιών	Κινητών αξιών	Εμπορικών και βιομηχανικών επιχειρήσεων	Γεωργικών επιχειρήσεων	Μισθωτών υπηρεσιών	Ελευθέρων επαγγελματιών
Σύνολον	9.403	218.807	114.863	696	16.380	57.822	433	27.261	1.352
Εισοδηματίαι	1.671	46.415	34.959	315	5.663	5.066	—	412	—
Εμποροι-βιομήχανοι-βιοτέχναι-επαγγελματίαι	2.873	79.230	31.162	16	3.706	33.133	408	4.629	176
Γεωργοί κλπ.	—	—	—	—	—	—	—	—	—
Μισθωτοί εν γένει	2.954	55.823	23.188	36	5.181	10.098	—	17.026	294
Ελεύθεροι επαγγελματίαι ..	1.252	33.481	19.864	238	1.575	8.086	25	2.904	789
Συνταξιούχοι	653	9.858	5.690	91	255	1.439	—	2.290	93

Πίναξ 21: 'Αριθμός φορολογουμένων, φορολογητέον εισόδημα αὐτῶν καὶ ἀναλογῶν φόρος κλίμακος, κατὰ κλιμάκια ἀναλογοῦντος φόρου α) τοῦ συζύγου καὶ β) τῆς συζύγου

Κλιμάκια φόρου (Χιλιάδες δραχμῶν)	Φορολογούμενοι		Φορολογητέον εισόδημα		'Αναλογῶν φόρος	
	'Αριθμὸς	'Επὶ τοῖς % τοῦ συνόλου	Χιλιάδες δραχμῶν	'Επὶ τοῖς % τοῦ συνόλου	Χιλιάδες δραχμῶν	'Επὶ τοῖς % τοῦ συνόλου

α) τοῦ συζύγου

Σύνολον	277.815	100,0	8.520.443	100,0	1.306.621	100,0
'Εως <2	184.550	66,4	1.910.221	22,4	125.535	9,6
2— 4	38.895	14,0	1.229.204	14,4	110.787	8,5
4— 6	17.508	6,3	804.570	9,4	85.086	6,5
6— 10	14.936	5,4	948.984	11,1	115.308	8,8
10— 20	11.853	4,3	1.124.620	13,2	164.264	12,6
20— 50	6.627	2,4	1.056.176	12,4	200.498	15,3
50— 100	1.994	0,7	545.743	6,4	139.146	10,6
100— 500	1.314	0,5	668.711	7,9	244.780	18,7
500— 1000	106	0,0	140.015	1,7	70.106	5,4
1000— 3000	30	0,0	79.773	0,9	43.918	3,4
3000— <4000	2	0,0	12.426	0,2	7.193	0,6

'Αθροιστικὴ σειρὰ ἐκ τῶν κατωτέρων κλιμακίων

Κάτω τῶν 2	184.550	66,4	1.910.221	22,4	125.535	9,6
» » 4	223.445	80,4	3.139.425	36,8	236.322	18,1
» » 6	240.953	86,7	3.943.995	46,2	321.408	24,6
» » 10	255.889	92,1	4.892.979	57,3	436.716	33,4
» » 20	267.742	96,4	6.017.599	70,5	600.980	46,0
» » 50	274.369	98,8	7.073.775	82,9	801.478	61,3
» » 100	276.363	99,5	7.619.518	89,3	940.624	71,9
» » 500	277.677	100,0	8.288.229	97,2	1.185.404	90,6
» » 1000	277.783	100,0	8.428.244	98,9	1.255.510	96,0
» » 3000	277.813	100,0	8.508.017	99,8	1.299.428	99,4
» » 4000	277.815	100,0	8.520.443	100,0	1.306.621	100,0

β) τῆς συζύγου

Σύνολον	57.058	100,0	540.682	100,0	37.725	100,0
'Εως <2	54.174	94,9	450.075	83,3	29.370	77,9
2— 4	2.532	4,4	74.190	13,7	6.588	17,5
4— 6	264	0,5	11.621	2,1	1.217	3,2
6— 10	87	0,2	4.718	0,9	540	1,4
10— <20	1	0,0	78	0,0	10	0,0

'Αθροιστικὴ σειρὰ ἐκ τῶν κατωτέρων κλιμακίων

Κάτω τῶν 2	54.174	94,9	450.075	83,3	29.370	77,9
» » 4	56.706	99,3	524.265	97,0	35.598	95,4
» » 6	56.970	99,8	535.886	99,1	37.175	98,6
» » 10	57.057	100,0	540.604	100,0	37.715	100,0
» » 20	57.058	100,0	540.682	100,0	37.725	100,0

ΑΝΑΛΥΣΙΣ

Ἡ παροῦσα ἀνάλυσις βασίζεται ἐπὶ τῶν ἀποτελεσμάτων τῶν καθ' ἕκαστον ἔτος διενεργουμένων ὑπὸ τῆς Ε.Σ.Υ.Ε. καὶ τῆς Γενικῆς Διοικήσεως Φορολογίας δειγματοληπτικῶν ἐρευνῶν ἐπὶ τῶν ὑποβαλλομένων ὑπὸ τῶν φυσικῶν προσώπων δηλώσεων φόρου εισοδήματος. Τὰ ἀποτελέσματα ταῦτα δημοσιεύονται καθ' ἔτος, ἀρχῆς γενομένης ἀπὸ τοῦ 1958, εἰς ἴδιον τεύχος ὑπὸ τὸν τίτλον «Στατιστικὴ τοῦ δηλωθέντος εισοδήματος φυσικῶν προσώπων καὶ τῆς φορολογίας αὐτοῦ».

Ὁ ἀριθμὸς τῶν φυσικῶν προσώπων τῶν ὑποβαλλόντων, κατὰ τὸ οἰκονομικὸν ἔτος 1961, ἐμπροθέσμως δήλωσιν φόρου εισοδήματος ἀνήλθεν εἰς 285.899 ἄτομα. Παρατηρήθη ὅθεν καὶ κατὰ τὸ ἔτος αὐτὸ αὐξήσεις εἰς τὸν ἀριθμὸν τῶν ὑποβληθεισῶν δηλώσεων, ἀνερχομένη εἰς 7,0%, ἔναντι τοῦ προηγουμένου ἔτους. Οὕτω, ἀπὸ τοῦ ἔτους 1958, ὅτε ἐγένετο ἡ ἐναρξίς διενεργείας τῶν ὡς ἄνω ἐτησίων ἐρευνῶν, ὁ ἀριθμὸς τῶν δηλώσεων παρουσίασεν αἰσθητὴν αὐξήσιν, ἀνεληθοῦσαν εἰς 37,3%. Τὸ ὑπὸ τῶν ἀνωτέρω φυσικῶν προσώπων δηλωθὲν κατὰ τὸ ἔτος 1961 συνολικὸν οἰκονομικὸν εισόδημα ἠδὲξήθη ἐν σχέσει πρὸς τὸ προηγουμένον ἔτος κατὰ 17,9%, ἔναντι δὲ τοῦ ἔτους 1958 ἡ αὐξήσις αὐτοῦ ἀνήλθεν εἰς 50,2%. Τὸ γεγονός τῆς ταχύτερας ἀξίσεως τοῦ δηλωθέντος εισοδήματος, ἔναντι τῆς τοιαύτης τοῦ ἀριθμοῦ τῶν ὑποβληθεισῶν δηλώσεων, ὀφείλεται ἀσφαλῶς εἰς τὴν μεταξύ τῶν ἐτῶν τούτων αὐξήσιν τοῦ ἐθνικοῦ εισοδήματος.

Τὸ φορολογητέον εισόδημα, ἀνερχόμενον κατὰ τὸ ἔτος 1961 εἰς 9.061,1 ἑκατ. δραχμῶν, ἠκολούθησε ταχύτεραν πρὸς τὴν τοῦ δηλωθέντος εισοδήματος ἀνοδικὴν πορείαν. Οὕτω, ἡ αὐξήσις αὐτοῦ, ἔναντι τοῦ ἔτους 1960, ἀνήρχετο εἰς 25,7%, ἔναντι δὲ τοῦ ἔτους 1958 αὕτη ἦτο 54,8%.

Τέλος, τὸ συνολικὸν ποσόν, τοῦ βάσει δηλώσεων βεβαιωθέντος φόρου, παρουσίασε κατὰ τὸ τρέχον ἔτος λίαν αἰσθητὴν αὐξήσιν, ἀνεληθοῦσαν εἰς 29,8%, ἔναντι τοῦ προηγουμένου οἰκονομικοῦ ἔτους. Τοῦτο προφανῶς ὀφείλεται εἰς τὸ γεγονὸς τῆς δηλώσεως, κατὰ τὸ ὑπ' ὄψιν οἰκονομικὸν ἔτος, ὑψηλῶν εισοδημάτων καὶ συνεπῶς, λόγῳ τῆς προοδευτικότητος τῆς φορολογίας, ἢ φοροδοτικῆς ἱκανότητος αὐτῶν ἢ το μεγαλυτέρα. Συνοπτικὴν εἰκόνα τῶν ἀνωτέρω μεταβολῶν παρέχει ὁ ὑπ' ἀριθ. 1 πίναξ.

Αἱ ἐπελθοῦσαι κατὰ τὴν τελευταίαν τετραετίαν μεταβολαὶ τῶν ἀνωτέρω βασικῶν μεγεθῶν ἐντὸς τῶν κυριωτέρων εισοδηματικῶν ἐπιπέδων ἐμφανίζονται εἰς τὸν πίνακα 2. Ἐκ τῶν στοιχείων τοῦ πίνακος τούτου διαπιστοῦται αὐξήσις ὄλων τῶν ἐν λόγῳ μεγεθῶν εἰς τὰ μεσαῖα καὶ ἀνώτερα εισοδηματικὰ ἐπίπεδα, ἐνῶ ἀντιθέτως εἰς τὸ κατώτερον κλιμάκιον ἐμφανίζεται μείωσις.

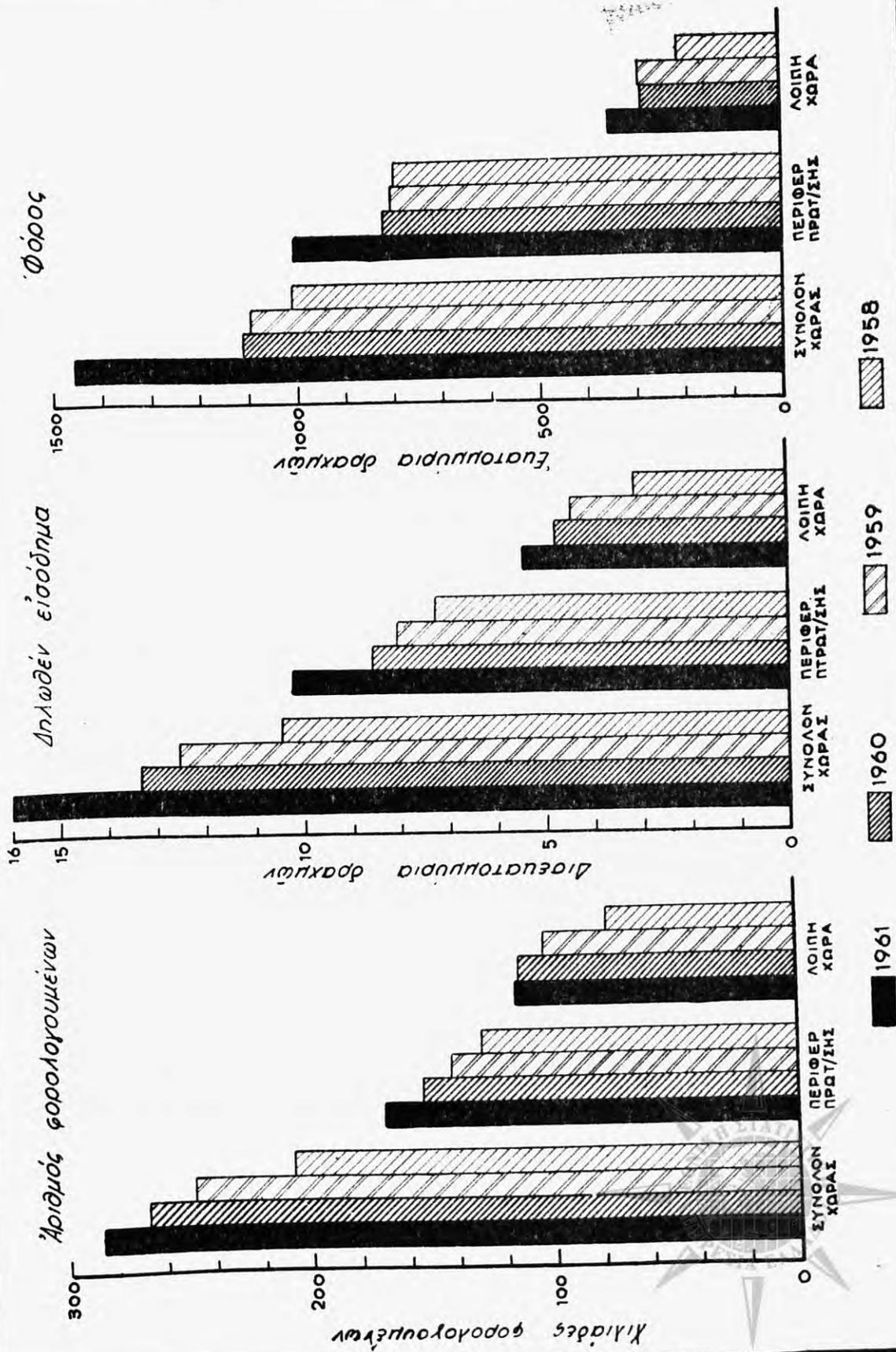
Εἰς τὸν πίνακα 3 παρέχεται ἡ κατανομή τῶν δηλωθέντων, κατὰ τὴν τελευταίαν τετραετίαν, οἰκονομικῶν εισοδημάτων, ἀναλόγως τῶν πηγῶν προελεύσεως αὐτῶν καὶ τῶν εισοδηματικῶν ἐπιπέδων. Ἐκ τοῦ ἐν λόγῳ πίνακος καθίσταται λίαν ἐμφανὴς ἡ ἐξέλιξις, κατὰ τὴν τελευταίαν τετραετίαν, τῆς συμμετοχῆς τῶν ἐξ ἐκάστης πηγῆς προερχομένων εισοδημάτων εἰς τὴν ἐν γένει σύνθεσιν τοῦ συνολικοῦ οἰκονομικοῦ εισοδήματος. Οὕτω, τὸ ἐκ μισθωτῶν ὑπηρεσιῶν εισόδημα, τὸ ὁποῖον κατεῖχε κατὰ τὸ ἔτος 1958 τὴν δευτέραν θέσιν καὶ ἀντεπροσώπευε τὰ 34,6% τοῦ συνολικοῦ οἰκονομικοῦ εισοδήματος, αὐξάνει σταθερῶς ἀπὸ ἔτους εἰς ἔτος διὰ τὴν ἀκατάβλητην κατὰ τὸ ἔτος 1961 τὴν πρώτην θέσιν μὲ ποσοστὸν συμμετοχῆς 38,7%. Ἀντιθέτως, τὸ εισόδημα ἐξ ἐμπορικῶν καὶ βιομηχανικῶν ἐπιχειρήσεων ἐλαττοῦται συνεχῶς ἀπὸ τοῦ ἔτους 1958 καὶ ἐφεξῆς, κατὰ τρόπον ὥστε ἐκ τῆς πρώτης θέσεως, τὴν ὁποίαν κατεῖχε τοῦτο μὲ ποσοστὸν συμμετοχῆς 40,3%, νὰ κατέλθῃ κατὰ τὸ ἔτος 1961 εἰς τὴν δευτέραν θέσιν, μὲ ποσοστὸν 35,1%. Τὸ ἐξ οἰκοδομῶν προερχόμενον εισόδημα ἐκινήθη ἀνοδικῶς ἀπὸ τοῦ ἔτους 1958 καὶ ἐφεξῆς, μὲ ποσοστὰ συμμετοχῆς αὐτοῦ κατὰ τὰ ἔτη 1958 καὶ 1961 ἀντιστοίχως 15,7% καὶ 18,0%.


Ὁ πίναξ 4 ἐμφανίζει τὰς σημειωθείσας μεταβολὰς τῶν κυριωτέρων ὡς ἄνω μεγεθῶν, τόσον εἰς τὴν περιφέρειαν Πρωτευούσης, ὅσον καὶ εἰς τὴν λοιπὴν Χώραν. Ἐκ τῆς συγκρίσεως τῶν στοιχείων τῶν τεσσάρων τούτων ἐτῶν παρατηρεῖται ὅτι ἡ, κατὰ τὴν προηγηθεῖσαν τοῦ ἔτους 1961 τριετίαν, σημειωθείσα ἀπὸ ἔτους εἰς ἔτος μεταβολὴ εἰς τὴν ποσοστιαίαν κατανομήν τῶν ὡς ἄνω μεγεθῶν μεταξύ τῆς περιφέρειας Πρωτευούσης καὶ λοιπῆς Χώρας, πρὸς ὄφελος τῆς τελευταίας, ἀνεκόπη κατὰ τὸ ἔτος 1961. Οὕτω, τὰ ποσοστὰ τοῦ ἀριθμοῦ τῶν φορολογουμένων, τοῦ δηλωθέντος εισοδήματος καὶ τῶν λοιπῶν χαρακτηριστικῶν, εἶναι εἰς τὴν περιφέρειαν Πρωτευούσης κατὰ τὸ 1961 ἀνώτερα ἐκείνων τοῦ προηγουμένου ἔτους.

Τέλος, ὁ πίναξ 5 δίδει τὴν κατανομήν εἰς ἀπολύτους καὶ σχετικὸς ἀριθμοὺς τῶν ὡς ἄνω μεγεθῶν, ἀναλόγως τῆς ἐπαγγελματικῆς καταστάσεως τῶν φορολογουμένων.

Ἐκ τοῦ πίνακος τούτου ἐμφαίνεται, ὅτι τὸ ποσοστὸν τοῦ ἀριθμοῦ τῶν φορολογουμένων, ἐν σχέσει πρὸς τὸ σύνολον, τῆς ομάδος ἐμπόρων, βιομηχάνων κλπ., ἀπὸ τοῦ ἔτους 1958 κατέρχεται, ἀκολουθούμενον καὶ ἀπὸ ἀνάλογον μείωσιν τοῦ ποσοστοῦ τοῦ δηλωθέντος εισοδήματος. Ἀντιθέτως, τὸ ποσοστὸν τῶν μισθωτῶν, τὸ ὁποῖον κατὰ τὰ δύο προηγούμενα ἔτη ἔμειοτο, ἦδη κατὰ τὸ ἔτος 1961 ἀνήλθε κατὰ 3%.

Σύγκριση άριθμού φορολογουμένων, δηλωθέντος οικογενειακού εισοδήματος και φόρου. Σύνολον χώρας, περιφέρεια πρωτεύουσας και λοιπή χώρα. Οικονομικά έτη 1961, 1960, 1959, 1958.





ΕΛΛΗΝΙΚΗ ΣΤΑΤΙΣΤΙΚΗ ΓΡΑΜΜΑΤΕΙΑ
 2010-11. Έργο μελέτης της αγοράς εργασίας και της οικονομίας της χώρας
 σύμφωνα με τις οδηγίες του άρθρου 1 του Ν. 3863/2010 (Φ.Ε.Κ. 4376/2010)

**Πίναξ 1: Φορολογούμενοι, δηλωθέν εισόδημα και φορολογία αυτών, κατά
τά οικονομικά έτη 1958, 1959, 1960 και 1961**

Είς εκατομμύρια δραχμών τρεχούσης αγοραστικής δυνάμεως

	1958	1959	1960	1961	Αύξησης ή ελάττωσης έναντι 1958		Αύξησης ή ελάττωσης έναντι 1960	
					Αριθμός ή ποσόν	Επί τοις %	Αριθμός ή ποσόν	Επί τοις %
1. Αριθμός φορολογουμένων	208.290	247.646	267.074	285.899	77.609	37,3	18.825	7,0
2. Συνολικόν οικογενειακόν εισόδημα τό όποιον προήρχετο εξ :	10.470,6	12.566,3	13.345,2	15.731,6	5.261,0	50,2	2.386,4	17,9
Οικοδομών	1.649,1	2.070,0	2.436,8	2.844,7	1.195,6	72,5	407,9	16,7
Κινητών αξιών	352,9	310,5	311,4	373,4	20,5	5,8	62,0	19,9
Έμπορικόν και βιομηχαν. επιχειρήσεων	4.221,6	4.950,4	4.897,1	5.528,8	1.307,2	30,9	631,7	12,9
Μισθωτών υπηρεσιών	3.625,5	4.514,3	4.975,5	6.101,9	2.476,4	68,3	1.126,4	22,6
Έλευθερίων επαγγελμάτων	565,4	680,8	682,8	820,6	255,2	45,1	137,8	20,2
Λοιπών πηγών (α)	56,1	40,3	41,6	62,2	6,1	10,9	20,6	49,5
3. Σύνολον άπαλλαγών και έκπτώσεων	4.617,9	5.576,1	6.134,8	6.670,6	2.052,7	44,4	535,8	8,7
4. Φορολογητέον εισόδημα	5.852,7	6.990,2	7.210,4	9.061,1	3.208,4	54,8	1.850,7	25,7
5. Σύνολον φόρου	1.010,0	1.094,6	1.111,2	1.442,6	432,6	42,8	331,4	29,8
α) Αναλογών φόρος κλίμακος	949,7	1.024,1	1.029,7	1.344,3	394,6	41,5	314,6	30,5
β) Συμπληρωματικός φόρος	60,3	70,5	81,5	98,3	38,0	63,0	16,8	20,6

α) Έκμισθώσεως γαιών και γεωργικών επιχειρήσεων.



Πίναξ 2: Φορολογούμενοι, δηλωθέν εισόδημα, απαλλαγαι και έκπτώσεις, φορολογητέον εισόδημα, σύνολον φόρου και μέσος φόρος, κατά κλιμάκια οικογενειακού εισοδήματος. Οικονομικά έτη 1958, 1959, 1960, και 1961

Κλιμάκια οικογενειακού εισοδήματος (Χιλιάδες δραχμών)	Αριθμός φορολογουμένων				Δηλωθέν εισόδημα (Έκατομύρια δραχμών)				Σύνολον απαλλαγών και εκπτώσεων (Έκατομύρια δραχμών)			
	1958	1959	1960	1961	1958	1959	1960	1961	1958	1959	1960	1961
Σύνολον	208.290	247.646	267.074	285.899	10.470,6	12.566,3	13.345,2	15.731,6	4.617,9	5.576,1	6.134,8	6.670,6
10— <20	32.300	28.340	31.339	27.632	556,9	476,1	528,2	471,2	462,6	387,2	441,2	394,0
20— 40	93.450	112.860	119.644	119.495	2.735,3	3.286,6	3.466,6	3.449,2	1.851,7	2.183,5	2.302,2	2.274,5
40— 60	39.185	51.390	57.382	61.477	1.935,5	2.499,3	2.797,1	2.996,7	1.000,1	1.304,3	1.473,8	1.531,3
60— 100	27.070	35.490	40.032	49.320	2.047,6	2.682,4	3.018,8	3.717,5	805,3	1.073,4	1.228,1	1.525,0
100— 200	12.345	15.052	14.412	21.810	1.651,8	1.983,2	1.912,0	2.878,8	365,7	470,5	491,6	723,1
200— 400	2.875	3.496	3.098	4.848	771,9	930,1	815,6	1.292,6	95,1	109,9	119,2	159,4
400— 600	655	585	681	777	316,3	281,6	326,3	370,1	22,3	24,5	38,2	31,7
600— 1000	265	302	337	358	226,2	228,5	251,9	264,4	10,1	15,6	23,0	20,1
1000— <2000	120	110	131	152	151,8	140,5	171,1	198,3	3,8	6,2	11,3	10,2
2000 και άνω	25	21	18	30	77,3	58,0	57,6	92,8	1,2	1,0	6,2	1,3
Σύνολον	5.852,7	6.990,2	7.210,4	9.061,1	1.010,0	1.094,6	1.111,2	1.442,6	4.849	4.420	4.160	5.045
10— <20	94,3	88,8	87,1	77,2	7,9	7,4	8,8	7,4	243	261	280	267
20— 40	883,6	1.103,1	1.164,3	1.174,7	67,5	83,5	89,9	92,8	722	739	751	776
40— 60	935,4	1.194,9	1.323,3	1.465,4	87,3	108,9	122,9	136,2	2.227	2.120	2.141	2.215
60— 100	1.242,3	1.609,0	1.790,8	2.192,4	146,6	182,0	203,5	243,6	5.415	5.128	5.083	4.939
100— 200	1.286,1	1.512,8	1.420,4	2.155,8	210,9	236,3	218,8	331,8	17.083	15.698	15.181	15.213
200— 400	676,8	820,3	696,4	1.133,2	174,8	199,1	165,0	270,9	60.800	56.950	53.260	55.878
400— 600	294,0	257,1	288,2	338,4	100,5	88,2	97,2	115,1	153.435	150.769	142.731	148.133
600— 1000	216,1	213,0	228,9	244,3	99,9	91,0	95,9	101,2	376.981	301.324	284.569	282.681
1000— <2000	148,0	134,4	159,8	188,1	74,5	67,6	80,2	95,0	620.833	614.545	612.213	625.000
2000 και άνω	76,1	56,8	51,2	91,6	40,1	30,6	29,0	48,6	1.604.000	1.457.142	1.611.111	1.620.000
									Μέσος κατά φορολογούμενον φόρος (Δραχμαί)			

Πίναξ 3: Δηλωθέν οικογενειακόν εισόδημα κατά πηγήν προελεύσεως αὐτοῦ καὶ κλιμάκια εισοδήματος. Οικονομικά ἔτη 1958, 1959, 1960 καὶ 1961

Κλιμάκια οικογενειακοῦ εἰσοδήματος (Χιλιάδες δραχμῶν)	Οικοδομαὶ				Ἐμπορικαὶ καὶ βιομηχ. ἐπιχειρήσεις				Μισθοῦνται ὑπηρεσίαι				Λοιπαὶ πηγαὶ (1)			
	1958	1959	1960	1961	1958	1959	1960	1961	1958	1959	1960	1961	1958	1959	1960	1961
	Σύνολον	1 649,1	2 070,0	2 436,7	2 844,7	4 221,6	4 950,3	4 897,1	5 528,8	3 625,5	4 514,3	4 975,5	6 101,9	974,3	1 031,6	1 035,9
10— <20	118,4	96,4	162,0	134,6	369,7	318,7	320,0	270,8	52,0	42,8	33,6	59,6	16,7	18,1	12,7	6,1
20— 40	374,2	442,2	525,7	578,6	1 228,0	1 609,5	1 715,2	1 643,3	1 031,5	1 095,7	1 094,3	1 092,8	101,7	139,2	131,3	134,5
40— 60	259,9	341,8	476,2	524,6	640,1	880,0	875,3	969,7	874,5	1 149,0	1 297,4	1 337,4	124,7	128,6	148,2	165,0
60— 100	319,0	433,5	513,9	551,1	624,7	784,6	777,9	948,3	910,4	1 227,2	1 487,3	1 952,6	198,1	237,2	239,8	265,5
100— 200	314,3	395,6	376,5	554,2	569,7	617,9	537,7	775,6	540,5	736,8	773,9	1 236,4	205,8	232,8	223,9	312,7
200— 400	153,4	215,0	197,9	294,8	364,7	395,1	304,0	507,6	126,7	178,6	189,0	284,2	126,3	141,4	124,6	206,0
400— 600	51,5	66,7	83,1	96,5	180,5	133,9	149,7	162,6	38,4	33,3	39,2	50,8	46,6	47,7	54,3	60,2
600— 1000	28,2	42,2	56,0	60,3	101,9	114,8	116,1	116,8	15,5	25,5	30,8	35,8	50,6	46,0	49,1	51,6
1000— <2000	28,0	32,1	39,3	43,0	74,0	61,3	74,4	81,4	17,7	17,5	20,3	31,6	32,2	29,5	37,2	42,2
2000 καὶ ἄνω	2,2	4,5	6,1	7,0	68,3	34,5	26,8	52,7	18,3	7,9	9,7	20,7	71,6	11,1	14,8	12,4
Σύνολον	15,7	16,5	18,3	18,0	40,3	39,4	36,7	35,1	34,6	35,9	37,3	38,7	9,3	8,2	7,8	7,9
10— <20	21,3	20,3	30,6	28,5	66,4	66,9	60,5	57,4	9,3	9,0	6,3	12,6	3,0	3,8	2,4	1,2
20— 40	13,7	13,5	15,1	16,8	44,9	48,9	49,4	47,6	37,7	33,3	31,5	31,6	3,7	4,2	3,7	3,8
40— 60	13,7	13,7	17,0	17,5	33,7	35,2	31,2	32,3	46,0	46,0	46,3	44,6	6,5	5,1	5,2	5,5
60— 100	15,5	16,2	17,0	14,8	30,4	29,2	25,7	25,5	44,3	45,6	49,2	52,5	9,6	8,8	7,9	7,1
100— 200	19,3	19,9	19,6	19,2	34,9	31,2	28,1	26,9	33,1	37,1	40,4	42,9	12,6	11,7	11,7	10,8
200— 400	19,9	23,1	24,2	22,8	47,3	42,5	37,2	39,3	16,4	19,2	23,1	21,9	16,4	15,2	15,3	15,9
400— 600	16,3	23,7	25,4	26,0	56,9	47,6	45,8	43,9	12,1	11,8	12,0	13,7	14,7	16,9	16,6	16,2
600— 1000	14,3	18,4	22,1	22,8	51,9	50,2	46,0	44,1	7,9	11,2	12,2	13,5	25,8	20,2	19,4	19,5
1000— <2000	18,4	22,9	23,0	21,6	48,7	43,7	43,5	41,0	11,7	12,5	11,9	15,9	21,2	20,9	21,7	21,2
2000 καὶ ἄνω	1,4	7,7	10,6	7,5	42,6	59,6	46,7	56,7	11,4	13,6	16,9	22,3	44,6	19,1	25,8	13,3

* Ἐπὶ τοῖς % τοῦ συνολικοῦ οικογενειακοῦ εἰσοδήματος

(1) Ἐκμισθώσεις γαιῶν, κινητὰ ἀξία, γεωργικαὶ ἐπιχειρήσεις καὶ ἐλευθέρια ἐπαγγέλματα.

**Πίναξ 4: Φορολογούμενοι, δηλωθέν εισόδημα, άπαλλαγαι και έκπτώσεις, φορολογητέον εισόδημα και φόρος
είς την περιφέρεια Πρωτεύουσας και λοιπή Χώρα. Οικονομικά έτη 1958, 1959, 1960 και 1961**

Είς εκατομμύρια δραχμών τρεχούσης άγροαστικής δηνάμεως

	Σύνολον Ελλάδος			Περιφέρεια Πρωτεύουσας				Λοιπή Χώρα				
	1958	1959	1960	1961	1958	1959	1960	1961	1958	1959	1960	1961
Αριθμός φορολογουμένων	208.290	247.646	267.074	285.899	130.280	143.089	153.057	170.403	78.010	104.557	114.017	115.496
Δηλωθέν οικογενειακόν εισόδημα	10.470,6	12.566,3	13.345,2	15.731,6	7.273,3	8.068,5	8.546,5	10.294,6	3.197,3	4.497,8	4.798,7	5.437,0
Σύνολον άπαλλαγών και έκπτώσεων	4.617,9	5.576,1	6.134,8	6.670,6	2.997,1	3.354,1	3.688,5	4.128,4	1.620,8	2.222,0	2.446,3	2.542,2
Φορολογητέον εισόδημα	5.852,7	6.990,2	7.210,4	9.061,1	4.276,3	4.714,4	4.857,9	6.166,2	1.576,4	2.275,8	2.352,5	2.894,9
Σύνολον φόρου	1.010,0	1.094,6	1.111,2	1.442,6	798,4	804,3	826,1	1.075,9	211,6	290,3	285,1	366,7
<i>Έπί τοίς % τοῦ συνόλου τής Χώρας</i>												
Αριθμός φορολογουμένων	100,0	100,0	100,0	100,0	62,5	57,8	57,3	59,6	37,5	42,2	42,7	40,4
Δηλωθέν οικογενειακόν εισόδημα	100,0	100,0	100,0	100,0	69,5	64,2	64,0	65,4	30,5	35,8	36,0	34,6
Σύνολον άπαλλαγών και έκπτώσεων	100,0	100,0	100,0	100,0	64,9	60,1	60,1	61,9	35,1	39,8	39,8	38,1
Φορολογητέον εισόδημα	100,0	100,0	100,0	100,0	73,1	67,4	67,3	68,0	26,9	32,5	32,7	32,0
Σύνολον φόρου	100,0	100,0	100,0	100,0	79,0	73,5	74,3	74,6	21,0	26,5	25,7	25,4



Πίναξ 5: Φορολογούμενοι, δηλωθέν εισόδημα, απαλλαγαι και εκπτώσεις, φορολογητέον εισόδημα και σύνολον φόρου, κατά επαγγελματικές ομάδας. Οικονομικά έτη 1958, 1959, 1960 και 1961

Είς εκατομύρια δραχμών τρεχούσης αγοραστικής δυνάμεως

Όμιλος επαγγελματιών και οικονομικά έτη	Αριθμός φορολογουμένων	Επί τοίς % του συνόλου	Δηλωθέν εισόδημα	Επί τοίς % του συνόλου	Απαλλαγαι και εκπτώσεις	Επί τοίς % του συνόλου	Φορολογητέον εισόδημα	Επί τοίς % του συνόλου	Σύνολον φόρου	Επί τοίς % του συνόλου
Όλοι αι ομάδες										
1958	208.290	100,0	10.470,6	100,0	4.617,9	100,0	5.852,7	100,0	1.010,0	100,0
1959	247.646	100,0	12.566,3	100,0	5.576,1	100,0	6.990,2	100,0	1.094,6	100,0
1960	267.074	100,0	13.345,2	100,0	6.134,8	100,0	7.210,4	100,0	1.111,2	100,0
1961	285.899	100,0	15.731,6	100,0	6.670,6	100,0	9.061,1	100,0	1.442,6	100,0
Εισοδηματία										
1958	22.575	10,8	1.129,8	10,8	415,8	9,0	713,9	12,2	164,8	16,3
1959	22.471	9,1	1.124,8	8,9	421,4	7,5	703,4	10,1	147,5	13,5
1960	20.233	7,6	927,6	7,0	322,6	5,2	605,0	8,3	124,9	11,2
1961	32.387	11,4	1.624,2	10,3	608,3	9,1	1.015,9	11,2	202,6	14,0
Έμποροι, βιομήχανοι κλπ.										
1958	104.625	50,2	5.002,2	47,8	1.882,3	40,8	3.120,0	53,3	564,6	55,9
1959	127.074	51,3	5.943,4	47,3	2.304,5	41,3	3.638,9	52,1	588,7	53,8
1960	131.913	49,4	5.904,8	44,2	2.446,3	39,9	3.458,5	47,9	565,4	50,8
1961	135.922	47,5	6.823,5	43,4	2.554,6	38,3	4.268,9	47,1	705,8	48,9
Γεωργοί κλπ.										
1958	290	0,1	12,0	0,1	5,5	0,1	6,5	0,1	0,9	0,1
1959	238	0,1	14,1	0,1	5,1	0,1	9,0	0,1	1,3	0,1
1960	827	0,3	30,8	0,2	15,2	0,2	15,6	0,2	1,8	0,1
1961	514	0,2	33,3	0,2	11,8	0,2	21,6	0,2	2,9	0,2
Μισθοιοί έν γένει										
1958	54.250	26,1	2.963,1	28,3	1.603,4	34,7	1.359,7	23,2	192,0	19,0
1959	62.035	25,0	3.539,7	28,2	1.869,0	33,5	1.670,7	23,9	229,5	21,0
1960	64.949	24,3	3.769,9	28,2	2.002,3	32,6	1.767,6	24,5	233,6	21,0
1961	78.178	27,3	4.975,6	31,6	2.435,8	36,5	2.539,9	28,0	359,2	24,9
Έλεύτεροι επαγγελματία										
1958	13.190	6,3	826,4	7,9	365,3	7,9	461,1	7,9	66,1	6,5
1959	15.177	6,1	1.029,2	8,2	437,9	7,9	591,3	8,4	87,7	8,0
1960	17.221	6,4	1.222,8	9,2	520,1	8,5	702,7	9,7	107,8	9,7
1961	17.500	6,1	1.283,6	8,2	509,1	7,6	774,5	8,6	123,2	8,5
Συνταξιούχοι										
1958	13.360	6,4	537,1	5,1	345,6	7,5	191,5	3,3	21,6	2,1
1959	20.651	8,3	915,1	7,3	538,2	9,7	376,9	5,4	39,9	3,6
1960	31.931	12,0	1.489,3	11,2	828,3	13,6	661,0	9,1	77,7	7,0
1961	21.398	7,5	991,4	6,3	551,0	8,3	440,3	4,9	48,9	3,4

ΦΟΡΟΛΟΓΙΚΗ ΚΛΙΜΑΞ

Κλιμάκιον εισοδήματος	Φορολογικός συντελεστής %	Φόρος κλιμακίου	Σύνολον	
			Είσοδηματος	Φόρου
2.000	4	80	2.000	80
2.000	5	100	4.000	180
2.000	6	120	6.000	300
2.000	7	140	8.000	440
4.000	8	320	12.000	760
4.000	9	360	16.000	1.120
4.000	10	400	20.000	1.520
4.000	11	440	24.000	1.960
6.000	12	720	30.000	2.680
6.000	13	780	36.000	3.460
6.000	14	840	42.000	4.300
6.000	15	900	48.000	5.200
8.000	16	1.280	56.000	6.480
8.000	17	1.360	64.000	7.840
8.000	18	1.440	72.000	9.280
8.000	19	1.520	80.000	10.800
10.000	20	2.000	90.000	12.800
10.000	21	2.100	100.000	14.900
20.000	23	4.600	120.000	19.500
20.000	25	5.000	140.000	24.500
30.000	28	8.400	170.000	32.900
30.000	31	9.300	200.000	42.200
40.000	35	14.000	240.000	56.200
40.000	39	15.600	280.000	71.800
60.000	43	25.800	340.000	97.600
60.000	47	28.200	400.000	125.800
100.000	52	52.000	500.000	177.800
100.000	57	57.000	600.000	234.800
200.000	58	116.000	800.000	350.800
200.000	59	118.000	1.000.000	468.800
υπερβάλλον	60			

ΧΡΗΣΙΜΟΠΟΙΗΘΕΝΤΑ ΕΝΤΥΠΑ

Ζ'. ΔΗΛΩΣΙΣ ΦΟΡΟΥ ΕΙΣΟΔΗΜΑΤΟΣ

ΣΗΜΕΙΩΜΑ ΥΠΟΛΟΓΙΣΜΟΥ ΚΑΙ ΕΚΚΑΘΑΡΙΣΕΩΣ ΤΟΥ ΦΟΡΟΥ ΕΙΣΟΔΗΜΑΤΟΣ

ΟΙΚΟΝΟΜΙΚΟΥ ΕΤΟΥΣ 1961 ΒΑΣΕΙ ΤΗΣ ΔΗΛΩΣΕΩΣ





Πρός τόν Οίκον. Έφορον _____

Δήλωσης Φόρου Εισοδήματος

ΦΟΡΟΛΟΓΟΥΜΕΝΟΥ

Όνομα _____ όνομα πατρός _____ επώνυμον _____
 συζύγου _____

Έπάγγελμα _____ Διεύθυνσις Έπαγγέλματος _____ Άριθ. Τηλ. _____

Διεύθυνσις κατοικίας _____ Άριθ. Τηλ. _____ ΕΝΟΡΙΑ _____

ΑΝΤΙΚΑΛΗΤΟΥ

Όνοματεπώνυμον _____

Έπάγγελμα _____ Διεύθυνσις _____ Άριθ. Τηλ. _____

Η δήλωση του προηγούμενου οίκον. έτους επεδόθη εις τόν Οίκον. Έφορον: _____

Άνακεφαλαίωσις Εισοδημάτων

Προέλευσις εισοδήματος	Άτομικόν	Της συζύγου	Άνηλικών τέκνων	Σύνολον
Α' Έξ οικοδομών { Φορολογούμενον Δρχ. Άπαλλασσόμενον »				
Β' έξ εκμισθώσεως γαιών »				
Γ' εκ κινητών άξιών (τόκοι, μερίσματα κλπ.) »				
Δ' έξ έμπορικών και βιομηχαν. επιχειρήσεων »				
Ε' εκ γεωργικών επιχειρήσεων »				
ΣΤ' εκ μισθωτών ύπηρεσιών »				
Ζ' έξ έλευθερίων επαγγελμάτων »				
Σύνολον Δρχ.				
Άρνητικά στοιχεία (ζημια) εισοδημάτων προς συμψηφισμόν				
1) εκ _____				
2) εκ _____				
3) ζημια Δ' ή Ε' πηγών προηγούμενων οικονομικών έτων ..				
Σύνολον άρνητικών στοιχείων εισοδημάτων...				

Βεβαιώ ύπευθύνως και έν γνώσει των συνεπειών του Νόμου ότι εις την παρούσαν δήλωσιν περιέλαβον με άκρίβειαν πάντα τά στοιχεία τά άφορώντα εις τόν προσδιορισμόν του συνολικού εισοδήματος, ώς έπίσης και τά στοιχεία οικογενειακής καταστάσεως και έκπεστέων δαπανών.

Έν _____ τή _____ 1961

Ό Δ η λ ω ν



Η παράλειψις ύποβολής δηλώσεως ή ή ύποβολή άνακριβούς τοιαύτης έχει βαρυτάτας συνεπειάς διά τόν ύπόχρεων. Έκτός του προσθέτου φόρου, δύναται να έπιβληθ ή εις αυτόν πρόστιμον μέχρις 20.000 δραχμών, ύπό του άρμοδίου δε Δικαστηρίου και ποινή φυλακίσεως μέχρις έξ (6) μηνών. Έπί πλέον τό όνομα του ύποχρέου δύναται να άναγραφ ή εις τόν κατάλογον των άνειλικρινών φορολογουμένων, όστις δημοσιεύεται διά του ήμερησίου τύπου.

Παρελήφθη τή _____

Α'. Εισόδημα εξ οικοδομῶν

Αὑξ. ἀριθ.	Τοποθεσία ἀκινήτου	Ποσοστὸν συνιδιοκτησίας	Ἄκαθάριστον εἰσόδημα (α)							
			ἐξ ἐκμισθώσεως	ἐξ ἰδιοκατοικῆς ἢ ἰδιοχρήσ.	Σύνολον	Φορολογούμενον			Ἀπαλλασσόμενον	
						Ἀτομικόν	Τῆς συζύγου	Τέκνων	ΚΗ' Ψήφ. καὶ ἀρθ. 4 Ν. 2841/54	Ἐξ ἰδιοκατοικίσεως (β)
1										
2										
3										
4										
5										
6										
Σύνολον Δρχ.										
Ἐκπτώσεις : 25% δι' ἀποσβέσεις, ἀσφάλιστρα κλπ. Δρχ.										
Τόκοι ἐνυποθήκων δανείων κλπ. »										
Σύνολον καθαρῶ εἰσοδήματος										

(α) Ἐπισυνάπτεται ἀναλυτικὴ κατάστασις δι' ἐκάστην οἰκοδομῆν.
 (β) Τὸ εἰσόδημα τῆς στήλης ταύτης δὲν θὰ μεταφερθῆ εἰς τὴν ἀνακεφαλαιώσιν τῶν εἰσοδημάτων τῆς πρώτης σελίδος.

Β'. Εἰσόδημα ἐξ ἐκμισθώσεως γαιῶν

Αὑξ. ἀριθ.	Τοποθεσία ἀκινήτου	Ὄνοματεπώνυμον εἰσοδηματίου	Ποσοστὸν συνιδιοκτησίας	Ἄκαθάριστον εἰσόδημα			Περίοδος μισθώσεως
				Ἀτομικόν	Τῆς συζύγου	Τέκνων	
1							
2							
3							
4							
Σύνολον ἀκαθάριστου εἰσοδήματος							
Ἐκπτώσεις : 5% δι' ἀποσβέσεις, ἐξοδα συντηρήσεως κλπ. ... »							
Τόκοι ἐνυποθήκων δανείων κλπ. »							
Σύνολον καθαρῶ εἰσοδήματος							

Γ'. Εἰσόδημα ἐκ κινητῶν ἀξιῶν

Αὑξ. ἀριθ.	Προέλευσις εἰσοδήματος		Εἶδος (μέρισμα, ποσοστὰ Δ.Σ. τόκοι κλπ.)	Περίοδος ἰσολογισμοῦ	Χρονολογία κτήσεως	Καθαρὸν εἰσόδημα (α)			Παρακρατηθεὶς φόρος (β)
	Ἄνωνμος Ἑταιρία κλπ. χρεώστης	Διεύθυνσις				Ἀτομικόν	Τῆς συζύγου	Τέκνων	
1									
2									
3									
4									
5									
6									
7									
8									
Σύνολον καθαρῶ εἰσοδήματος									

(α) Θὰ ἀναγραφῆ τὸ διανεμηθὲν ποσὸν μερίσματος κλπ. πρὸ τῆς ἐκπτώσεως τοῦ ὑπὸ τῆς ἐταιρίας κλπ. παρακρατηθέντος εἰσοδήματος.
 (β) Ἐπισυνάπτονται βεβαιώσεις τῶν καταβαλλόντων μερίσματα, τόκους κλπ. περὶ τοῦ ποσοῦ τῶν μερισμάτων, τόκων κλπ. καὶ τοῦ ἐξ αὐτῶν παρακρατηθέντος φόρου.

Δ'. Εισόδημα εξ εμπορικών και βιομηχανικών επιχειρήσεων

Προέλευσις εισοδήματος	Καθαρόν κέρδος (α)			Διαχειριστική περίοδος
	Άτομικόν	Τῆς συζύγου	Τέκνων	
1. Ἐξ ἀτομικῆς ἐπιχειρήσεως ἀντικείμενον ἐργασιῶν αὐτῆς Διεύθυνσις _____				
2. Ἐκ συμμετοχῆς κατὰ _____ % ὡς τῆς _____ (β) ὑπὸ τὴν ἐπωνυμίαν ἀντικείμενον ἐργασιῶν αὐτῆς Διεύθυνσις _____				
3. Μέρισμα ἐκ συνεταιρισμῶν Ν. 602 (γ) _____				
Σύνολον καθαροῦ εισοδήματος Δρχ....				

- α) Οἱ τηρούντες βιβλία Α, Β καὶ Γ κατηγορίας τοῦ Κ.Φ.Σ. ὀφείλουσιν νὰ ὑποβάλουσι δεόντως συμπληρωμένον τὸ συνημμένον ἔντυπον ἀναλυτικοῦ σημειώματος περὶ τῆς ὅλης κινήσεως τῆς ἐπιχειρήσεως τῶν. Οἱ τηρούντες βιβλία Δ κατηγορίας δεόν νὰ ὑποβάλουσι ἀντίγραφον ἰσολογισμοῦ ἐκάστης ἐπιχειρήσεως μετ' ἀναλύσεως λογαριασμοῦ κερδῶν καὶ ζημιῶν.
- β) Θὰ ἀναγραφῆ ἡ ιδιότης τοῦ ἐταίρου καὶ τὸ εἶδος τῆς ἐταιρίας (ὁμορρυθμοῦ, ἑτερορρυθμοῦ ἢ περιωρισμένης εὐθύνης).
- γ) Τὸ μέχρι τοῦ ποσοῦ τῶν 90.000 δραχμῶν μέρισμα θὰ μειωθῆ ὑπὸ τοῦ Οἰκονομικοῦ Ἐφόρου, διὰ τὸν ὑπολογισμὸν τοῦ φόρου, κατὰ 20% ἢν πρόβλεπται ἐκ συνεταιρισμοῦ, σκοπὸς τοῦ ὁποίου εἶναι ἡ ἀσκήσις βιοτεχνικοῦ ἐπαγγέλματος ἢ φυσικὴ παραγωγή διὰ τῆς ὑποχρεωτικῆς ἐργασίας τῶν μελῶν του.

Ε'. Εισόδημα ἐκ γεωργικῶν ἐπιχειρήσεων (ἀγροτικῶν, κτηνοτροφικῶν, δασικῶν κλπ.)

Αὐτ. ἀριθ.	Ἄκαθάριστον εισόδημα	Καθαρόν εισόδημα			Διαχειριστική περίοδος
		Άτομικόν	Τῆς συζύγου	Τέκνων	
1	Ποσὸν Δρχ. _____ Ἄπαλλασσόμενον » 50.000 ὑπόλοιπον _____ × _____ %				
2	Ποσὸν Δρχ. _____ Ἄπαλλασσόμενον » 50.000 ὑπόλοιπον _____ × _____ %				
3	Ποσὸν Δρχ. _____ Ἄπαλλασσόμενον » 50.000 ὑπόλοιπον _____ × _____ %				
Σύνολον καθαροῦ εισοδήματος Δρχ....					

- α) Ἐπισυνάπτεται ἀναλυτικὴ κατάσταση εἰς τὴν ἀναγράφεται α) προκειμένου περὶ γεωργικῶν ἐκμεταλλεύσεων τὸ εἶδος, ἡ θέση, ἡ ἔκτασις τῶν καλλιεργουμένων γαιῶν κλπ. καὶ β) προκειμένου περὶ κτηνοτροφικῶν ἐπιχειρήσεων ὁ τόπος ἀσκήσεως αὐτῶν, ὁ ἀριθμὸς τῶν διατρεφόμενων ζῴων κλπ. Οἱ ἐκ τῶν ἀνωτέρω τηρούντες λογιστικὰ βιβλία δεόν νὰ ἐπισυνάψωσιν ἀντίγραφον τοῦ ἰσολογισμοῦ καὶ ἀνάλυσιν τοῦ λογαριασμοῦ κερδῶν καὶ ζημιῶν.

ΣΤ'. Εισόδημα ἐκ μισθωτῶν ὑπηρεσιῶν

ἀρ.	Ὄνοματεπώνυμον ἐργοδότη ἢ τίτλος ὑπηρεσίας καὶ διευθυνσις αὐτῶν	Εἶδος ἀποδοχῶν (μισθὸς ἢ σύνταξις κλπ.)	Ἄκαθάριστοι ἀποδοχαὶ	Κρατήσεις	Καθαροὶ ἀποδοχαὶ (α)		Παρακρατηθεὶς φόρος (β)
					Άτομικαὶ	Τῆς συζύγου	
1							
2							
3							
4							
5							
6							
7							
8							
9							
10							
Σύνολον καθαροῦ εισοδήματος Δρχ....							

- α) Τὸ μέχρι τοῦ ποσοῦ τῶν δραχμῶν 60.000 καθαρόν εισόδημα τῆς πηγῆς ταύτης θὰ ληφθῆ ὑπὸ τοῦ Οἰκ. Ἐφόρου, διὰ τὸν ὑπολογισμὸν τοῦ φόρου, μειωμένον κατὰ 30%.
- β) Ἐπισυνάπτονται βεβαιώσεις τῶν ἐργοδοτῶν περὶ τοῦ ποσοῦ τῶν καταβληθεισῶν ἀποδοχῶν καὶ τοῦ ἐξ αὐτῶν παρακρατηθέντος φόρου.

Ζ'. Εισόδημα ἐξ ὑπηρεσιῶν ἐλευθερίων ἐπαγγελμάτων

1. Ἀκαθάριστον εισόδημα ἐκ τῆς ἀσκήσεως τοῦ ἐπαγγέλματος (α) Δρχ.	Ἄτομικόν	Τῆς συζύγου	Παρακρατηθεῖς ἢ προκαταβληθεῖς φόρος (γ)
2. Ἀκαθάριστον εισόδημα μὴ δυνάμενον νὰ ὑπαχθῆ εἰς τινὰ τῶν πηγῶν Α-Ζ. »			
Σύνολον »			
Μείον δαπάναι (β) »			
Ὑπόλοιπον καθαρὸν »			
3) Ἀμοιβαὶ ὡς πραγματοποιήμονος, διαιτητοῦ, ἐκκαθαριστοῦ κλπ.(α) »			
Σύνολον καθαρῶ εἰσοδήματος »			

(α) Τὸ μέχρι τοῦ ποσοῦ τῶν δραχμῶν 50.000 καθαρὸν εἰσόδημα θὰ ληφθῆ ὑπὸ τοῦ Οἴκου Ἐφόρου, διὰ τὴν ἐπιβολὴν τοῦ φόρου, μειωμένον κατὰ 25%.
 (β) Ἐπισυνάπτεται ἀναλυτικὴ κατάσταση δαπανῶν.
 (γ) Ἐπισυνάπτεται βεβαίωσις τοῦ καταβαλόντος περὶ τοῦ ποσοῦ τῶν καταβληθεισῶν ἀμοιβῶν καὶ τοῦ ἐξ αὐτοῦ παρακρατηθέντος φόρου.

Στοιχεῖα οἰκογενειακῆς καταστάσεως

1. Δηλοῦντος: Ἄγαμος _____ ἔγγαμος _____ ἐν χρεΐᾳ _____ ἐν διαζεύξει _____
 2. Συνοικοῦντων μετὰ τοῦ δηλοῦντος καὶ βαρυνόντων αὐτῶν προσώπων.
 Ὄνομα τῆς συζύγου _____ τὸ γένος _____ ἐπάγγελμα _____

Τέκνα μὴ ἔχοντα ἴδιον εἰσόδημα ἐξ ἰδίας αὐτῶν ἐργασίας ἢ ἐκ περιουσιακῶν στοιχείων περιελθόντων αὐτοῖς ἐκ κληρονομίας ἀνώτερον τῶν 2.000 δρχ. ἐτησίως					Ἔτερα πρόσωπα (γονεῖς ἀμφοτέρων τῶν συζύγων, ἀνίκανα πρὸς ἐργασίαν τέκνα, ἄγαμοι θυγατέρες καὶ ἀδελφαί, ἐπὶ ἀγροτικῶν δὲ οἰκογενειῶν τὰ συνεργαζόμενα καὶ μετὰ τὴν συμπλήρωσιν τοῦ 18ου ἔτους τῆς ἡλικίας τῶν τέκνων) μὴ ἔχοντα ἴδιον εἰσόδημα ἀνώτερον τῶν 2.000 δρχ. ἐτησίως.	
Μὴ συμπληρώσαντα τὸ 18ον ἔτος τῆς ἡλικίας		Συμπληρώσαντα τὸ 18ον ἔτος καὶ μὴ ὑπερβάντα τὸ 25ον, σπουδάζοντα εἰς ἀνεγνωρισμένας σχολὰς			Ὄνοματεπώνυμον	Συγγένεια
Ὄνομα	Ἔτος γεννήσεως	Ὄνομα	Ἔτος γεννήσεως	Σχολὴ εἰς ἣν φοιτᾷ		
1. _____	_____	1. _____	_____	_____	1. _____	_____
2. _____	_____	2. _____	_____	_____	2. _____	_____
3. _____	_____	3. _____	_____	_____	3. _____	_____
4. _____	_____	4. _____	_____	_____	4. _____	_____
5. _____	_____	5. _____	_____	_____	5. _____	_____
6. _____	_____	6. _____	_____	_____	6. _____	_____

Εἰδικαὶ δαπάναι πρὸς ἔκπτωσιν^(α)

1. Καταβληθέντα ἀσφάλιστρα ζωῆς ὑποχρέου τῆς συζύγου ἢ ἀνηλικίων τέκνων Δρχ. _____
 2. Ἐπιδικασθέν καὶ καταβληθέν εἰς τὴν σύζυγον λόγῳ διατροφῆς ποσὸν » _____
 3. Ἐξοδα ἰατρικῆς καὶ νοσοκομειακῆς περιθάλψεως » _____
 4. Δωρεαὶ εἰς τὸ Δημόσιον, Δήμους ἢ Καινότητα κλπ. » _____
 5. _____ » _____
 6. _____ » _____

Σύνολον » _____

(α) Ἐπισυνάπτονται στοιχεῖα (βεβαίωσις κλπ.) τῶν ἐπικαλουμένων πρὸς ἔκπτωσιν δαπανῶν.

Σημειώσεις Δηλοῦντος:

Στήλαι διατρήσεως	1-7	α/ά Μητρόφου			Όνοματεπώνυμον			
	12	α/ά Έπαγγέλμ.			Έπάγγελμα			
		α/ά Δηλώσεως			Όδός _____ αριθ.			
		α/ά Χρημ. Κατ.						
(Α)	13-15	16-23	24-31	32-39	(Β)	20-30	31-41	
Προέλευσις εισοδήματος	Κωδ. εισοδήματος	Οικογενειακόν εισόδημα άνευ εισοδήματος επομένης στήλης	Εισόδημα τής συζύγου λαμβανόμενον κεχωρισμένως	Προσθετ. εισοδ. τής συζύγου εις τά αντίστοιχα τμήματα του συζύγου	Φορολογητέον εισόδημα και αναλογών φόρος	Κωδ. εισοδήματος	Φόρος	
A. Οικοδ.	φορολ. 10 άπολ. 11				α) του συζύγου β) τής συζύγου	40 41		
B. Έκμισθ. γαιών	12				Συμπληρωματικός φόρος 3% επί εισοδήματος	50		
Γ. Κινητών αξιών	13				1. Οικοδομών	51		
Δ. Έμπ. επιχειρ.	14				2. Έκμισθώσεως γαιών	52		
Ε. Γεωργ. επιχειρ.	15				3. Κινητών αξιών	53		
ΣΤ. Μισθωτών υπηρεσιών	16				4. _____	59	Σύνολον	
Z. Έλευθερίων επαγγελματιών	17				Άφαιρούνται			
Άθροισμα	18				Άναλ. φόρος επί εισ. του συζύγου ΚΗ΄ Ψηφ. και άρθ. 4 Ν. 2841/54			
Σύνολον οικογεν. εισοδήματος	19	→			(Γ)		Υπόλοιπον	
Μειώσεις	εισοδήματος ΣΤ. πηγής	20			1. Παρακρατηθείς φόρος επί εισοδήματος α) εκ κινητών αξιών β) εκ μισθωτών υπηρεσιών γ) εξ ελευθερίων επαγγελματιών			
	εισοδήματος Z. πηγής	21				2. Προκαταβληθείς φόρος α) 50% του φόρου οίκων. έτους 1960 β) _____		
	Μερίσματος συνετ. Ν. 602	22					3. Συμφηφ. υπόλοιπον φόρου επιτηδεύματος 4. - 1/8 Προκαταβολής φόρου οικοδομών	
Υπόλοιπον	23							
Ζημιαί	24							
Υπόλοιπον	25							
Άπαλλ. ΚΗ΄ Ψηφ.	26							
Υπόλοιπον	29							
Έκ π τ ώ σ ε ι ς :								
Άφορολόγητον όριον	30						Υπόλοιπον	
Οικογενειακά βάρη	σύζυγος	31			1. Τέλος χαρτ. 3% επί άκαθ. εισ. οικ. γαιών Μειον τὸ προεισπραχθέν			
	τέκνα	32				2. Τέλος ύδρεΰσ. 3% επί άκ. εισ. οικ. τ. Δ.Π. Σύνολον		
	λοιπά	33						
Νοσήλεια	34							
Άσφάλιστρα, εισφοραί	35				Πρόσθετος φόρος εκπροθέσμου			
Δωρεαί κλ.π.	36				Φόρος έναντι εισοδήματος 1961			
Διατροφή συζύγου	37				Τέλος χαρτ. επί μισθ. 1961 οικόδ. γαιών			
Άθροισμα	39							

Σύνολον άφειλῆς
ΕΘΝΙΚΗ ΣΤΑΤΙΣΤΙΚΗ ΥΠΗΡΕΣΙΑ Τ. 104
ΒΙΒΛΙΟ ΟΙΚΟΝΟΜΙΚΟΣ ΕΦΟΡΟΣ
ΑΔΞ. Άρισ.
Κατηγ. Βιβλίου



ΠΛΗΡΟΦΟΡΙΑΙ

— Τò εις τήν πρώτην σελίδα αναγραφόμενον ποσόν τοῦ συνόλου τῆς ὀφειλῆς σας ἐβεβαιώθη καὶ θὰ καταβληθῆ εἰς δέκα (10) Ἴσας μηνιαίας δόσεις ἐντὸς τῶν μηνῶν Μαρτίου ἕως καὶ Δεκεμβρίου 1961.

— Τοῦ παρόντος σημειώματος παρακαλοῦμεν ὅπως γίνῃ ἔλεγχος πρὸς διαπίστωσιν τῆς ἀκριβείας τῶν ποσῶν τοῦ καταβληθέντος καὶ ὀφειλομένου φόρου. Διὰ πᾶσαν ἀμφισβήτησιν ἐπ' αὐτῶν ἢ ἀμφιβολίαν σας ἐπὶ τοῦ τρόπου ὑπολογισμοῦ καὶ ἐκκαθαρίσεως τοῦ φόρου, δύνασθε νὰ ζητήσητε ἐξηγήσεις ἀπὸ τὴν Οἶκον. Ἐφορίαν, ἢ ὁποία προθύμως θὰ παράσχη ταύτας.

— Τò παρὸν σημείωμα πρέπει νὰ φυλάσσηται ἐπιμελῶς, εἰς πᾶσαν δὲ ἐπαφήν σας μετὰ τὴν Οἶκον. Ἐφορίαν ἢ τὸ Ταμεῖον, νὰ προσκομίζεται καὶ ἐπιδεικνύηται πρὸς ἄμεσον ἐξυπηρέτησίν σας.

— Ὁ φόρος ὑπελογίσθη εἰς τὸ παρὸν σημείωμα βάσει τοῦ ποσοῦ τοῦ εἰσοδήματος καὶ τῶν λοιπῶν στοιχείων τῆς δηλώσεώς σας. Ταύτης θὰ ἐπακολουθήσῃ ἔλεγχος ὑπὸ τῆς Οἰκονομικῆς Ἐφορίας, ἢ ὁποία θὰ σᾶς ἀνακοινώσῃ ἐν καιρῷ τὸ ἀποτέλεσμα.

